

# PROFILS DE COOPÉRATION AU DÉVELOPPEMENT EN UN COUP D'OEIL

10

## ABSTRAITE

À travers des infographies, ce chapitre présente les faits saillants de la publication numérique *Profils de la coopération pour le développement 2020*. La première partie expose les dernières tendances et observations en matière de financement du développement ; elle est suivie de quatre parties consacrées aux profils des fournisseurs publics et des fournisseurs à vocation philanthropique qui dispensent de l'aide, notamment de l'aide publique au développement, et apportent des financements à l'appui du développement. Il s'agit des membres de l'OCDE et de son Comité d'aide au développement, mais aussi d'autres pays et de fondations philanthropiques. Les profils offrent une vue d'ensemble des principales données de la coopération pour le développement et des grandes priorités stratégiques poursuivies dans ce domaine.

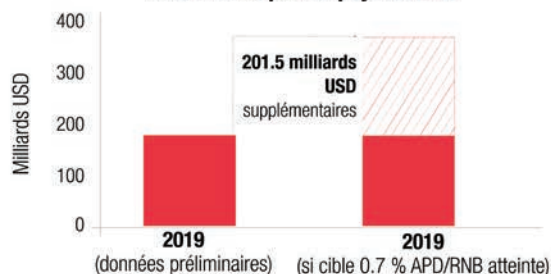
## L'APD, UN EFFORT COLLECTIF : SIX TENDANCES PRINCIPALES EN 2018 ET 2019

1



L'APD totale continue de s'accroître, mais bien trop lentement pour permettre d'honorer les engagements internationaux

APD fournie par les pays du CAD

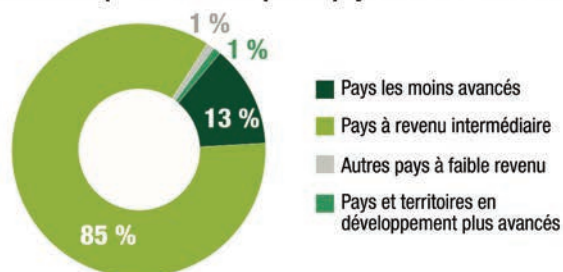


2



L'APD destinée aux PMA a augmenté de 2.6 % en termes réels, mais les PMA ne reçoivent toujours qu'une faible part des financements privés mobilisés à travers le financement public du développement

Financements privés mobilisés par les pays du CAD en 2017-18

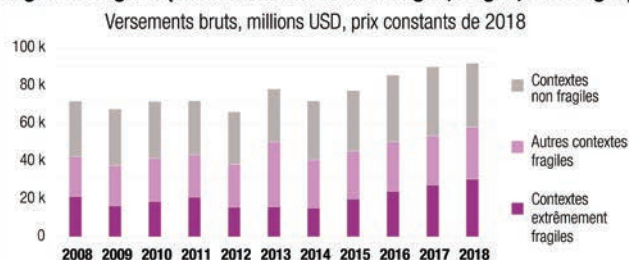


3



On observe une hausse continue des apports destinés aux contextes fragiles depuis 2014 atteignant 58 milliards USD en 2018

Pays du CAD et autres fournisseurs publics – APD bilatérale par degré de fragilité (contexte extrêmement fragile, fragile, non fragile)



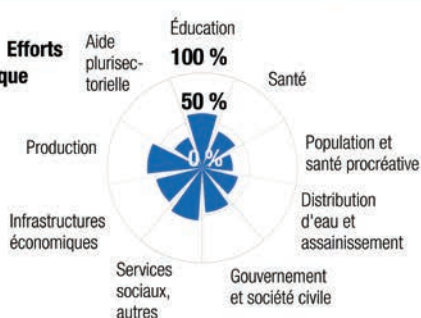
4



Le financement à l'appui de l'égalité entre les sexes a augmenté de 36.2 % entre 2017 et 2018 pour atteindre des niveaux inégalés, mais la part de l'APD axée principalement sur cet objectif reste faible

Pays du CAD et autres fournisseurs publics – Efforts axés sur la problématique femmes-hommes par secteur, 2018

APD bilatérale ventilée, engagements, %



## L'APD, UN EFFORT COLLECTIF : SIX TENDANCES PRINCIPALES EN 2018 ET 2019

5

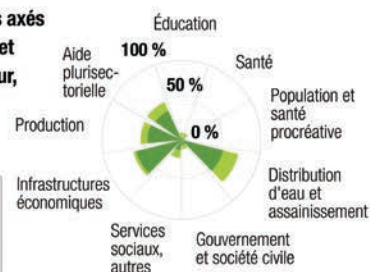


**Le financement à l'appui de l'environnement et du changement climatique a légèrement augmenté atteignant 34.2 milliards pour les pays du CAD, mais a diminué pour les autres fournisseurs publics en 2018**

**Pays du CAD et autres fournisseurs publics - Efforts axés sur les objectifs climatiques et environnementaux par secteur, 2018**

APD bilatérale ventilée, engagements, %

■ Objectifs climatiques par secteur  
■ Autres objectifs environnementaux par secteur

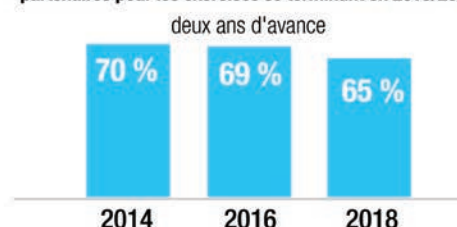


6



**On observe une tendance à une moindre prévisibilité des apports d'APD dans les pays partenaires et à un moindre recours aux budgets nationaux**

**Proportion des apports de coopération pour le développement pour lesquels des plans de dépenses prévisionnels ont été communiqués aux pays partenaires pour les exercices se terminant en 2019/2021**



## FINANCEMENTS PRIVÉS MOBILISÉS PAR LES PAYS DU CAD, 2017-18

	OBJECTIF	2017	2018	2019, DONNÉES PRÉLIMINAIRES
<b>MEMBRES DU CAD</b>				
APD en pourcentage du revenu national brut (RNB)	0.7 %	0.31 % (méthodologie fondée sur les flux financiers)	0.30 % (méthodologie de l'équivalent-don)	0.30 % (méthodologie de l'équivalent-don)
APD totale aux pays les moins avancés (PMA), en pourcentage du RNB	0.15-20 %	0.09 %	0.09 %	
Part de l'APD non liée visée par la Recommandation du CAD Grant element of total ODA	100 %	91.1 %	86.8 %	
Élément de libéralité de l'APD totale	> 86 %	93.8 %	91.8 %	
<b>AUTRES FOURNISSEURS PUBLICS NON MEMBRES DU CAD</b>				
APD en pourcentage du RNB		0.35 % (méthodologie fondée sur les flux financiers)	0.43 % (méthodologie de l'équivalent-don)	
APD totale aux PMA, en pourcentage du RNB		0.05 %	0.13 %	
Élément de libéralité de l'APD totale		70.2 %	92.8 %	



# APD : 60 ANS DE RÉSILIENCE FACE AUX CRISES ÉCONOMIQUES



Sur la durée, l'APD est, pour les pays en développement, la ressource externe la plus stable, essentiellement mue par la volonté politique et la solidarité internationale

## 1960-72 : la prospérité dans la période d'après-guerre permet de maintenir les apports d'aide

De 1960 à 1972, une période de forte croissance économique après la guerre pour les pays développés comme en développement, **l'aide publique au développement (APD) nette totale des membres du Comité d'aide au développement (CAD) est restée stable**, mais a chuté en proportion du revenu national brut (RNB) en expansion des donateurs. En 1969, le CAD a défini ce qu'était l'APD et en 1970, l'Assemblée générale des Nations Unies a adopté l'objectif d'un ratio APD/RNB fixé à 0.7 %.

## 1973-79 : malgré les crises pétrolières, les volumes d'APD augmentent

Malgré deux chocs pétroliers au cours de cette période, et une croissance de la production chutant de 4.9 % pour les pays développés à 0.9 % pour les pays en développement, le volume de **l'APD a progressé de 38 %** en termes réels entre 1973 et 1979. De plus, le ratio APD/RNB est resté stable pendant toutes ces années.

## 1980-89 : les crises de la dette ne freinent pas la croissance de l'APD

Les années 80 ont apporté une succession de défauts souverains et une chute des prêts privés. La croissance n'a pas retrouvé les niveaux préexistants dans les pays développés comme en développement. En dépit de l'instabilité économique, **l'APD a augmenté de 22 %** en termes réels entre 1982 et 1990. Au cours de cette décennie, la croissance annuelle moyenne de l'APD et du produit intérieur brut (PIB) ont été comparables, de l'ordre de 3 %.

## 1990-99 : le refroidissement politique voit les volumes d'APD diminuer

Au début des années 90, la croissance du PIB mondial a régressé alors que la fin de la Guerre froide se traduisait par une moindre concurrence sur le plan géopolitique, et l'impact sur l'APD a été élevé. Les volumes **d'APD ont diminué de 19 %** en termes réels entre 1990 et 1997 et le RNB est passé de 0.33 % en 1990 à 0.22 % en 1997. Le taux de croissance annuel moyen de l'APD a été de -0.20 %, contre un taux de croissance annuel moyen du PIB de 2.7 %. L'agenda de la qualité, de l'efficacité et des résultats de l'aide a commencé à prendre de l'ampleur.

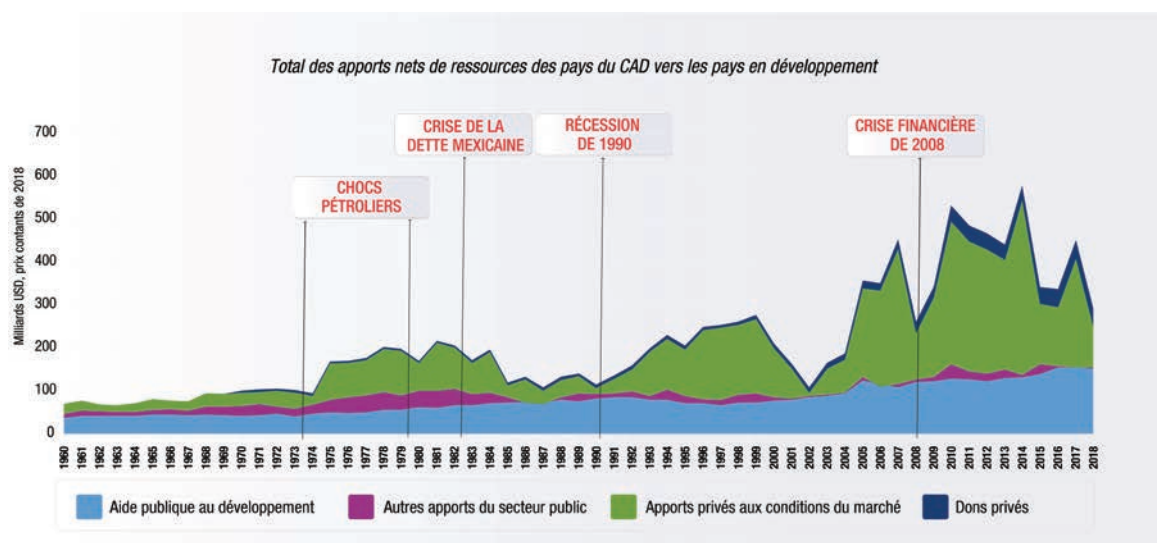
## 2000-10 : une forte volonté politique fait de cette période la décennie la plus généreuse en termes d'APD

Après l'adoption des Objectifs du millénaire pour le développement en 2000, l'APD a augmenté à nouveau. Les engagements souscrits par les chefs d'État à la Conférence de Monterrey pour le financement du développement (2002) et le sommet du G7 à Gleneagles (2005) ont abouti à **une augmentation de 60 % de l'APD** en termes réels. La croissance annuelle moyenne de l'APD s'est établie à 5.7 % contre une croissance du PIB de 1.8 %. L'impact de la crise financière mondiale de 2008 n'a pas affecté les niveaux mondiaux jusqu'à la décennie suivante.

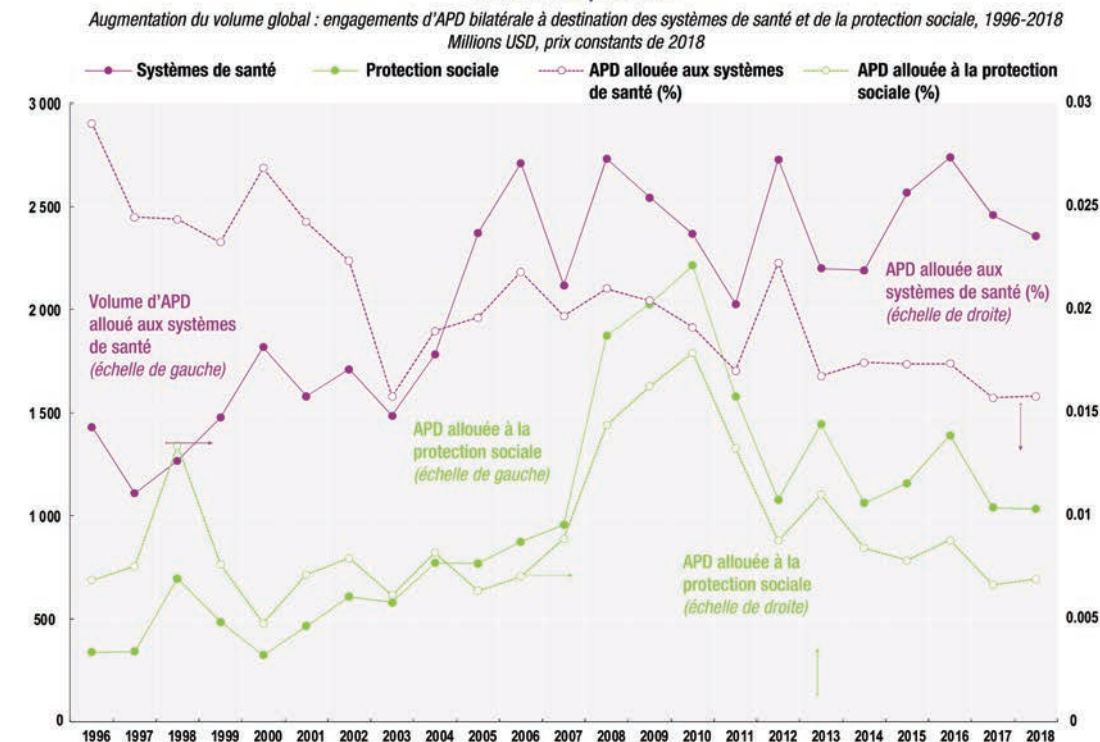
## 2011-19 : les budgets d'APD se resserrent avant de rebondir

**L'APD a augmenté à un rythme légèrement supérieur (2.5 %) que celui du PIB (2.2 %).** Les volumes d'APD et la part du RNB qui y est consacrée a reculé de 1 % en termes réels en 2011 et de 4 % en 2012, sous l'effet décalé de la crise financière. L'APD a rebondi en 2013, pour atteindre un sommet en 2016, dû en partie à l'augmentation du coût des réfugiés dans le pays donneur. Si les volumes d'APD ont légèrement reculé en 2017 et 2018, on a observé en 2019 des signes positifs dénotant un regain d'attention vis-à-vis des pays pauvres, dont atteste l'augmentation des engagements à l'appui de cet objectif.





Les priorités de développement de l'APD sont tout aussi importantes que son niveau global : le soutien aux systèmes de santé et à la protection sociale dans les pays en développement suit une **tendance positive**



Note : Les engagements d'APD comprennent ceux des membres du CAD, auxquels s'ajoutent ceux des institutions européennes. Les codes-objet utilisés pour les systèmes de santé sont 12 220, 12 261, 13 030 et 13 081 ; pour la protection sociale, 16 010.  
Source : Statistiques de l'OCDE, 2020.

## FOURNISSEURS PUBLICS COMMUNIQUANT DES DONNÉES À L'OCDE AU NIVEAU DES ACTIVITÉS

Cette partie présente des informations sur le volume et les principales caractéristiques de la coopération pour le développement dispensée par 43 fournisseurs qui communiquent régulièrement à l'OCDE des statistiques sur leurs apports de ressources à l'appui de la coopération pour le développement au niveau des activités.

# COOPÉRATION POUR LE DÉVELOPPEMENT : APERÇU SYNTHÉTIQUE ALLEMAGNE

## Politique actuelle

L'Allemagne vise à donner à tous les moyens d'une vie digne, dans le respect des limites des ressources de la planète. Depuis 2018, ses efforts en matière de coopération pour le développement portent sur la croissance démographique, la raréfaction des ressources, le changement climatique, la transformation numérique et l'interdépendance, et les déplacements et les migrations.

## Répartition des ressources

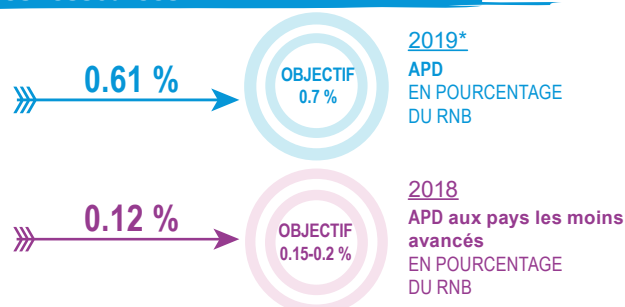
2019\*

Équivalent-don  
d'APD  
**24.2**  
MILLIARDS USD

**77 %**  
AIDE  
BILATÉRALE

**23 %**  
AIDE MULTILATÉRALE  
ESSENTIELLE

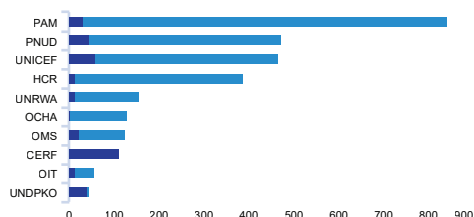
**+ 0.2 %**  
Variation  
des apports  
nets d'APD par  
rapport à 2018  
en termes réels



### Allemagne - Dix principales entités destinataires au sein du système des Nations Unies, 2018

Versements bruts, en millions USD, en prix courants

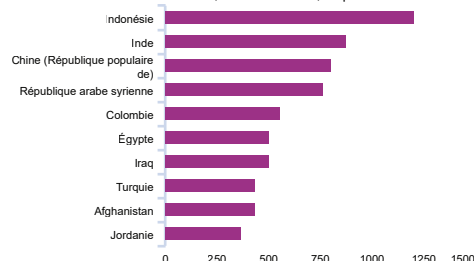
● Contributions régulières ● Contributions pré-affectées



Le système des Nations Unies a reçu 32 % du total des contributions multilatérales (contributions au budget central et pré-affectées), soit 3.2 milliards USD.

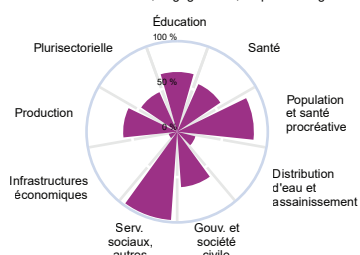
### Allemagne - Dix principaux bénéficiaires, 2018

Versements bruts, en millions USD, en prix courants



### Allemagne - Efforts axés sur la problématique femmes-hommes par secteur, 2018

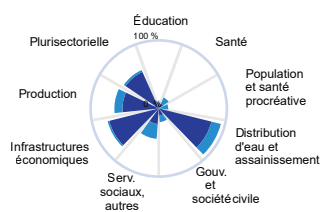
APD bilatérale ventilée, engagements, en pourcentage



### Allemagne - Efforts axés sur les objectifs climatiques et environnementaux par secteur, 2018

APD bilatérale ventilée, engagements, en pourcentage

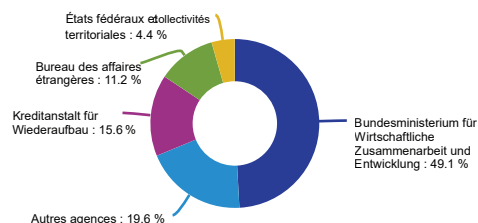
● Objectifs climatiques par secteur ● Autres objectifs environnementaux par secteur



## Principaux acteurs publics

### Allemagne - APD totale versée par l'intermédiaire d'organismes publics, 2018

Versements bruts, en pourcentage



\* Données préliminaires pour 2019.

## Mobilisation du secteur privé

**448**  
MILLIONS  
USD

Montants mobilisés auprès du secteur privé  
via l'APD en 2018

Profil intégral : <https://oe.cd/il/coop-dev-allemanne>  
Dernier examen par les pairs : <https://oe.cd/cad-examens-pairs>



# COOPÉRATION POUR LE DÉVELOPPEMENT : APERÇU SYNTHÉTIQUE

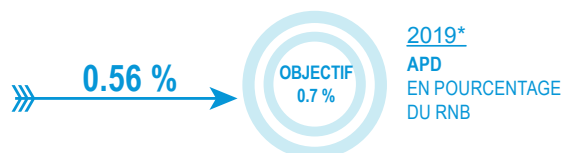
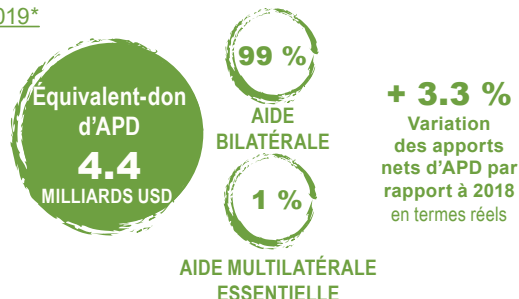
## ARABIE SAOUDITE

### Politique actuelle

La coopération pour le développement déployée par l'Arabie saoudite est guidée par sa politique étrangère et ses principes, consistant à prêter assistance aux pays en développement. Le Fonds saoudien pour le développement octroie des prêts concessionnels. Il traite directement avec les gouvernements quand il finance des projets de développement prioritaires. Le Centre d'aide humanitaire et de secours du roi Salmane gère la politique et les activités humanitaires de l'Arabie saoudite dispensées sous la forme de dons.

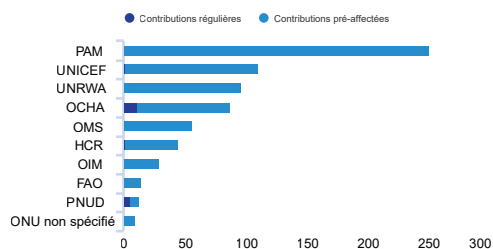
### Répartition des ressources

2019\*



#### Arabie saoudite - Dix principales entités destinataires au sein du système des Nations Unies, 2018

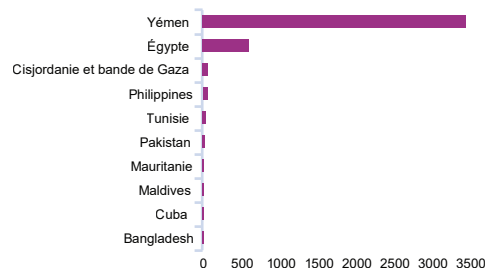
Versements bruts, en millions USD, en prix courants



Le système des Nations Unies a reçu 98 % du total des contributions multilatérales (contributions au budget central et pré-affectées), soit 732 millions USD.

#### Arabie saoudite - Dix principaux bénéficiaires, 2018

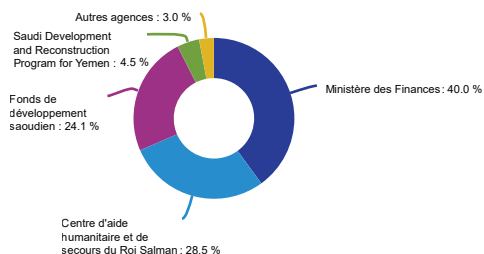
Versements bruts, en millions USD, en prix courants



### Principaux acteurs publics

#### Arabie saoudite - APD totale versée par l'intermédiaire d'organismes publics, 2018

Versements bruts, en pourcentage



Profil intégral : <https://oe.cd/il/coop-dev-arabie-saoudite>

\* Données préliminaires pour 2019.

Note : L'Arabie saoudite a commencé à faire rapport à l'OCDE au niveau des activités en 2018 et a jusqu'à présent fourni des données partielles pour 2015-18. Les données figurant dans ce profil ne doivent donc pas être prises en compte en tant qu'aide totale au développement fournie par l'Arabie saoudite. Il manque notamment des données sur les prêts accordés et les subventions de certaines entités saoudiennes, et le pays s'efforce de compléter ces données.

# COOPÉRATION POUR LE DÉVELOPPEMENT : APERÇU SYNTHÉTIQUE AUSTRALIE

## Politique actuelle

La politique récemment mise en œuvre par l'Australie, intitulée Partnerships for Recovery: Australia's COVID-19 Development Response (2020), ainsi que le Livre blanc de politique étrangère de 2017 (2017 Foreign Policy White Paper) guident la coopération pour le développement du pays. L'Australie continuera d'axer son action en priorité sur la région Indo-Pacifique et privilégiera tout particulièrement la sécurité sanitaire, la stabilité et la reprise économique.

## Répartition des ressources

2019\*

Équivalent-don  
d'APD  
**2.9**  
MILLIARDS USD

**77 %**  
AIDE  
BILATÉRALE

**23 %**  
AIDE MULTILATÉRALE  
ESSENTIELLE

**- 2.5 %**  
Variation  
des apports  
nets d'APD par  
rapport à 2018  
en termes réels

0.22 %

OBJECTIF  
0.7 %

2019\*

APD  
EN POURCENTAGE  
DU RNB

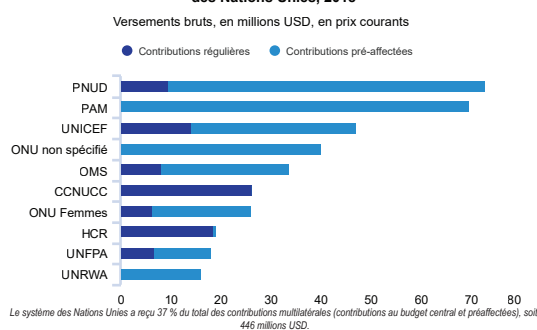
0.06 %

OBJECTIF  
0.15-0.2 %

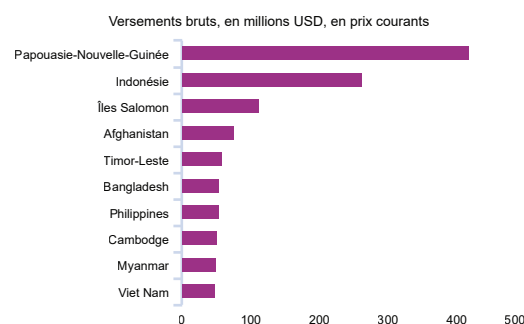
2018

APD aux pays les moins  
avancés  
EN POURCENTAGE  
DU RNB

### Australie - Dix principales entités destinataires au sein du système des Nations Unies, 2018

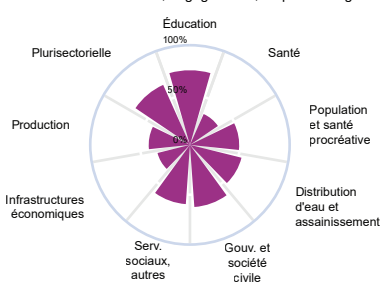


### Australie - Dix principaux bénéficiaires, 2018



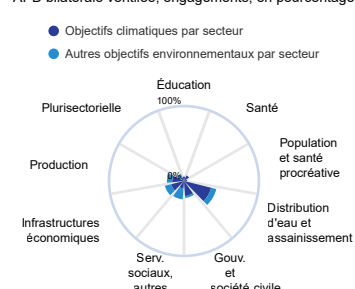
### Australie - Efforts axés sur la problématique femmes-hommes par secteur, 2018

APD bilatérale ventilée, engagements, en pourcentage



### Australie - Efforts axés sur les objectifs climatiques et environnementaux par secteur, 2018

APD bilatérale ventilée, engagements, en pourcentage



## Principaux acteurs publics

### Australie - APD totale versée par l'intermédiaire d'organismes publics, 2018

Versements bruts, en pourcentage



\* Données préliminaires pour 2019.

## Mobilisation du secteur privé

**6**  
MILLIONS  
USD

Montants mobilisés auprès du secteur privé  
via l'APD en 2017

Profil intégral : <https://oe.cd/il/coop-dev-australie>  
Dernier examen par les pairs : <https://oe.cd/cad-examens-pairs>

# COOPÉRATION POUR LE DÉVELOPPEMENT : APERÇU SYNTHÉTIQUE AUTRICHE

## Politique actuelle

La Loi fédérale sur la coopération pour le développement (2003) et le Programme triennal de coopération pour le développement de l'Autriche pour la période 2019-21 placent au rang des priorités la lutte contre la pauvreté, la paix et la sécurité humaine, ainsi que la protection de l'environnement. Ils mettent l'accent, au plan géographique, sur l'Europe du Sud-Est.

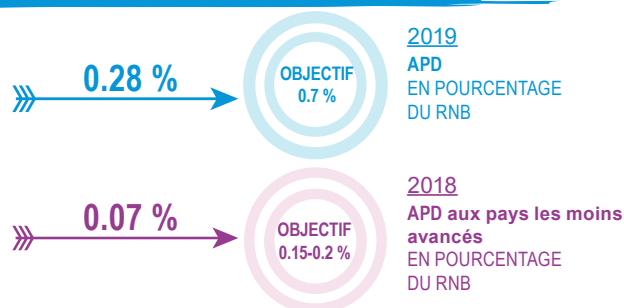
## Répartition des ressources

2019



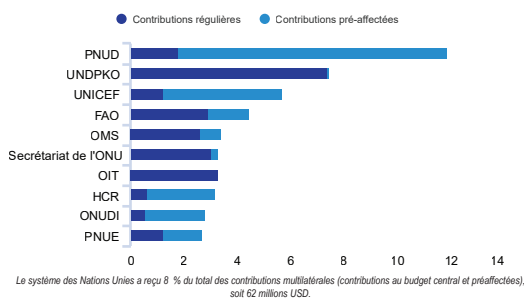
**+9 %**  
Variation des apports nets d'APD par rapport à 2018 en termes réels

AIDE MULTILATÉRALE ESSENTIELLE



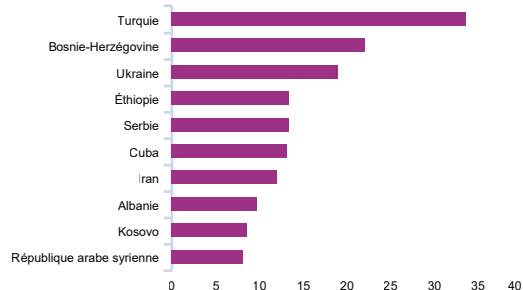
### Autriche - Dix principales entités destinataires au sein du système des Nations Unies, 2018

Versements bruts, en millions USD, en prix courants



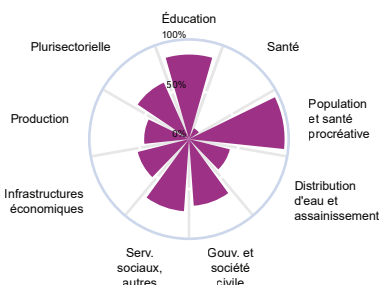
### Autriche - Dix principaux bénéficiaires, 2018

Versements bruts, en millions USD, en prix courants



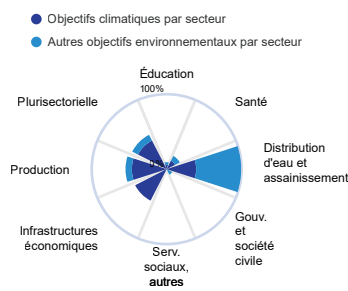
### Autriche - Efforts axés sur la problématique femmes-hommes par secteur, 2018

APD bilatérale ventilée, engagements, en pourcentage



### Autriche - Efforts axés sur les objectifs climatiques et environnementaux par secteur, 2018

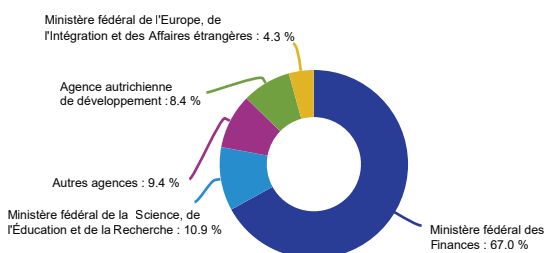
APD bilatérale ventilée, engagements, en pourcentage



## Principaux acteurs publics

### Autriche - APD totale versée par l'intermédiaire d'organismes publics, 2018

Versements bruts, en pourcentage



## Mobilisation du secteur privé



Montants mobilisés auprès du secteur privé via l'APD en 2018

Profil intégral : <https://oe.cd/il/coop-dev-autriche>  
Dernier examen par les pairs : <https://oe.cd/cad-examens-pairs>



# COOPÉRATION POUR LE DÉVELOPPEMENT : APERÇU SYNTHÉTIQUE AZERBAÏDJAN

## Politique actuelle

L'Azerbaïdjan est un fournisseur émergent de coopération pour le développement. Ses activités de coopération bilatérale concernent en priorité des domaines où le pays a acquis un avantage comparatif, par exemple la fourniture de services publics efficaces, l'éducation, les soins de santé, la protection du travail et la protection sociale, l'emploi des jeunes ou l'action contre les mines, pour n'en citer que quelques-uns.

## Répartition des ressources

2019

Équivalent-don  
d'APD  
**26**  
MILLIONS USD

**25 %**  
AIDE  
BILATÉRALE  
**75 %**  
AIDE MULTILATÉRALE  
ESSENTIELLE

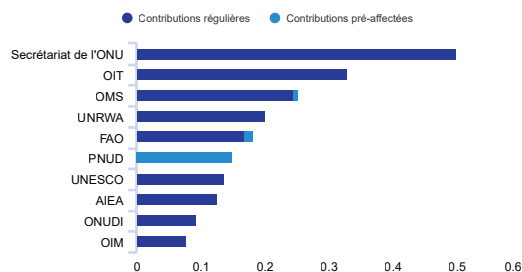
**- 6.7 %**  
Variation  
des apports  
nets d'APD par  
rapport à 2018  
en termes réels

**0.06 %**

2019  
APD  
EN POURCENTAGE  
DU RNB

### Azerbaïdjan - Dix principales entités destinataires au sein du système des Nations Unies, 2018

Versements bruts, en millions USD, en prix courants



Le système des Nations Unies a reçu 8 % du total des contributions multilatérales (contributions au budget central et préaffectées), soit 2.2 millions USD.

Profil intégral : <https://oe.cd/il/coop-dev-azerbaidjan>

# COOPÉRATION POUR LE DÉVELOPPEMENT : APERÇU SYNTHÉTIQUE BELGIQUE

## Politique actuelle

La politique de la Belgique accorde une place privilégiée aux pays les moins avancés et aux États fragiles d'Afrique. Ses autres priorités vont dans le sens d'un recentrage plus prononcé sur le développement du secteur privé, la lutte contre le changement climatique, l'utilisation des technologies numériques au service du développement et les approches reposant sur les droits de la personne.

## Répartition des ressources

2019\*



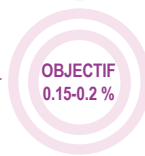
AIDE MULTILATÉRALE  
ESSENTIELLE

**- 2.3 %**  
Variation  
des apports  
nets d'APD par  
rapport à 2018  
en termes réels



2019\*

APD  
EN POURCENTAGE  
DU RNB

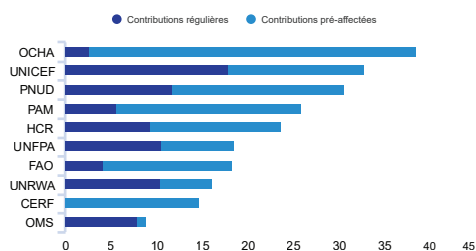


2018

APD aux pays les moins  
avancés  
EN POURCENTAGE  
DU RNB

### Belgique - Dix principales entités destinataires au sein du système des Nations Unies, 2018

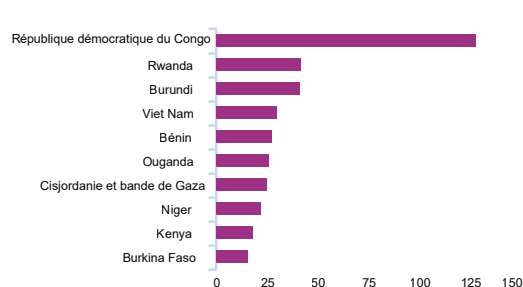
Versements bruts, en millions USD, en prix courants



Le système des Nations Unies a reçu 24 % du total des contributions multilatérales (contributions au budget central et préaffectées), soit 290 millions USD.

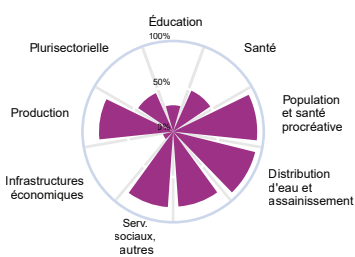
### Belgique - Dix principaux bénéficiaires, 2018

Versements bruts, en millions USD, en prix courants



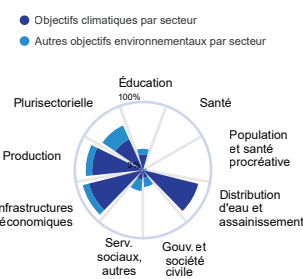
### Belgique - Efforts axés sur la problématique femmes-hommes par secteur, 2018

APD bilatérale ventilée, engagements, en pourcentage



### Belgique - Efforts axés sur les objectifs climatiques et environnementaux par secteur, 2018

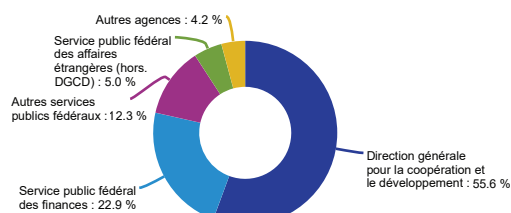
APD bilatérale ventilée, engagements, en pourcentage



## Principaux acteurs publics

### Belgique - APD totale versée par l'intermédiaire d'organismes publics, 2018

Versements bruts, en pourcentage



\* Données préliminaires pour 2019.

## Mobilisation du secteur privé



Montants mobilisés auprès du secteur privé  
via l'APD en 2018

Profil intégral : <https://oe.cd/il/coop-dev-belgique>  
Dernier examen par les pairs : <https://oe.cd/cad-examens-pairs>

# COOPÉRATION POUR LE DÉVELOPPEMENT : APERÇU SYNTHÉTIQUE CANADA

## Politique actuelle

La Politique d'aide internationale féministe vise à réduire la pauvreté et à bâtir un monde plus pacifique, inclusif et prospère. Ses six priorités sont l'égalité entre les sexes, la dignité humaine, la croissance au service de tous, l'environnement et l'action climatique, la gouvernance inclusive, et la paix et la sécurité.

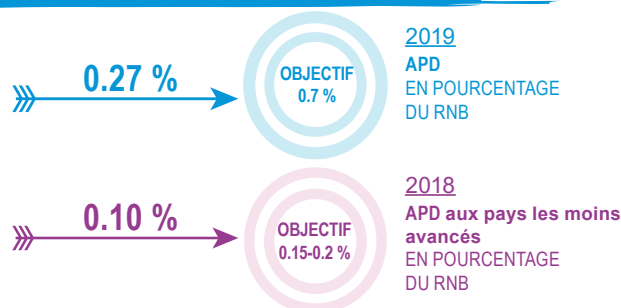
## Répartition des ressources

2019



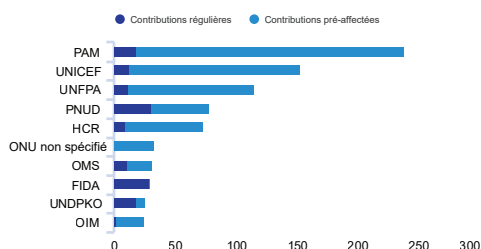
**+1.2 %**  
Variation des apports nets d'APD par rapport à 2018 en termes réels

AIDE MULTILATÉRALE ESSENTIELLE



### Canada - Dix principales entités destinataires au sein du système des Nations Unies, 2018

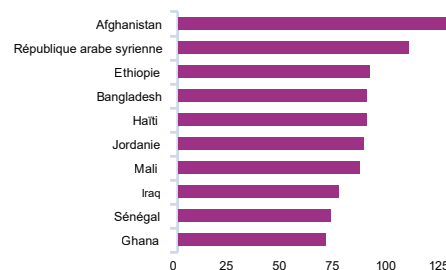
Versements bruts, en millions USD, en prix courants



Le système des Nations Unies a reçu 40 % du total des contributions multilatérales (contributions au budget central et pré-affectées), soit 968 millions USD.

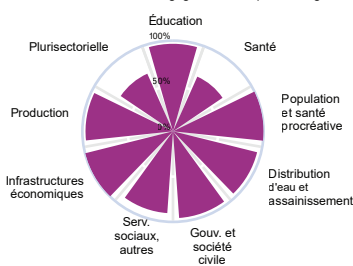
### Canada - Dix principaux bénéficiaires, 2018

Versements bruts, en millions USD, en prix courants



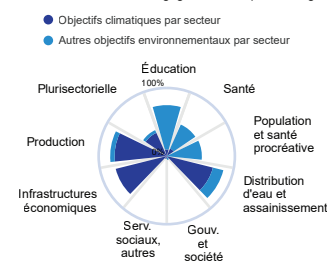
### Canada - Efforts axés sur la problématique femmes-hommes par secteur, 2018

APD bilatérale ventilée, engagements, en pourcentage



### Canada - Efforts axés sur les objectifs climatiques et environnementaux par secteur, 2018

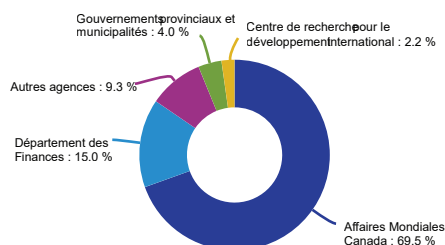
APD bilatérale ventilée, engagements, en pourcentage



## Principaux acteurs publics

### Canada - APD totale versée par l'intermédiaire d'organismes publics, 2018

Versements bruts, en pourcentage



## Mobilisation du secteur privé



Montants mobilisés auprès du secteur privé via l'APD en 2018

Profil intégral : <https://oe.cd/il/coop-dev-canada>  
Dernier examen par les pairs : <https://oe.cd/cad-examens-pairs>



# COOPÉRATION POUR LE DÉVELOPPEMENT : APERÇU SYNTHÉTIQUE CHYPRE

## Politique actuelle

Le programme de Chypre en matière de coopération pour le développement est pleinement en adéquation avec les objectifs et les priorités de l'Union européenne. Il vise à partager le savoir-faire et les compétences techniques du pays et à apporter une aide humanitaire en nature (par exemple, des fournitures médicales), en fonction de la demande.

## Répartition des ressources

2019\*



AIDE  
BILATÉRALE



AIDE MULTILATÉRALE  
ESSENTIELLE

**+ 83.9 %**

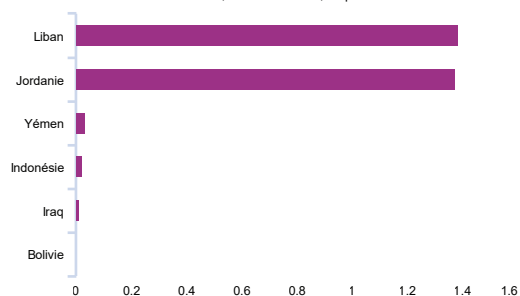
Variation  
des apports  
nets d'APD par  
rapport à 2018  
en termes réels



Le système des Nations Unies a reçu 4 % du total des contributions multilatérales (contributions au budget central et préaffectées), ou des décaissements bruts de 1 million USD en 2018.

### Chypre - Dix principaux bénéficiaires, 2018


Versements bruts, en millions USD, en prix courants



## Principaux acteurs publics

### Chypre - APD totale versée par l'intermédiaire d'organismes publics, 2018

Versements bruts, en pourcentage



Profil intégral : <https://oe.cd/il/dev-coop-chypre>

\* Données préliminaires pour 2019.

\*\*Le gouvernement s'est engagé, au niveau européen, à atteindre un ratio APD/RNB de 0.33 % à l'horizon 2030.

1. Note de la Turquie :

Les informations figurant dans ce document qui font référence à « Chypre » concernent la partie méridionale de l'île. Il n'y a pas d'autorité unique représentant à la fois les Chypriotes turcs et grecs sur l'île. La Turquie reconnaît la République Turque de Chypre Nord (RTCN). Jusqu'à ce qu'une solution durable et équitable soit trouvée dans le cadre des Nations Unies, la Turquie maintiendra sa position sur la « question chypriote ».

2. Note de tous les États de l'Union européenne membres de l'OCDE et de l'Union européenne :

La République de Chypre est reconnue par tous les membres des Nations Unies sauf la Turquie. Les informations figurant dans ce document concernent la zone sous le contrôle effectif du gouvernement de la République de Chypre.

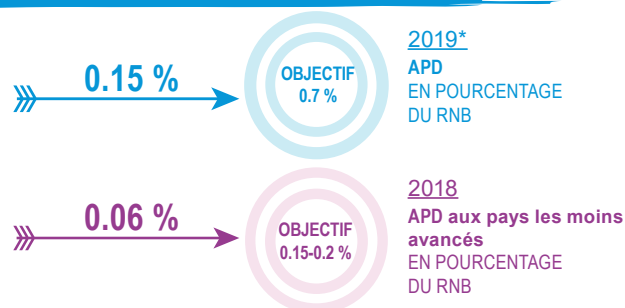
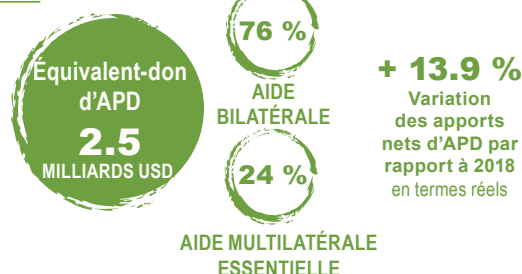
# COOPÉRATION POUR LE DÉVELOPPEMENT : APERÇU SYNTHÉTIQUE CORÉE

## Politique actuelle

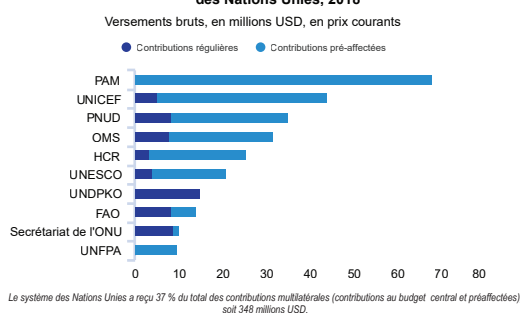
La Stratégie à moyen terme de coopération pour le développement adoptée par la Corée pour 2016-20 est alignée sur le Programme de développement durable à l'horizon 2030. Elle présente une liste de pays partenaires et met en évidence les priorités d'action du pays que sont notamment le partage de son expérience en matière de développement et la mise en place d'infrastructures économiques et sociales.

## Répartition des ressources

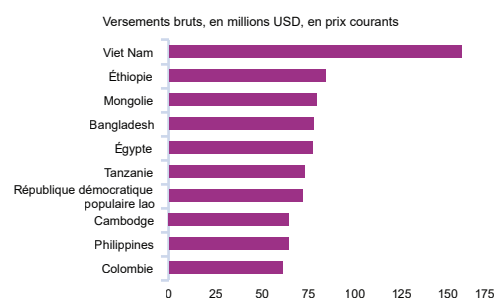
2019\*



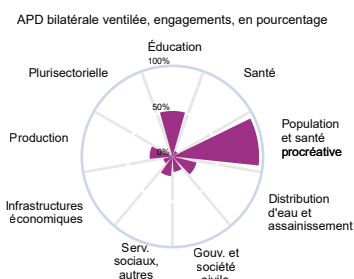
### Corée - Dix principales entités destinataires au sein du système des Nations Unies, 2018



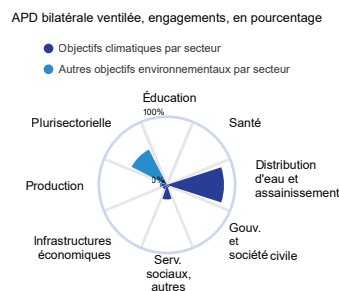
### Corée - Dix principaux bénéficiaires, 2018



### Corée - Efforts axés sur la problématique femmes-hommes par secteur, 2018

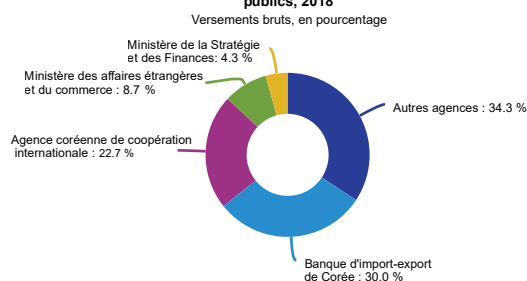


### Corée - Efforts axés sur les objectifs climatiques et environnementaux par secteur, 2018



## Principaux acteurs publics

### Corée - APD totale versée par l'intermédiaire d'organismes publics, 2018



\* Données préliminaires pour 2019.

## Mobilisation du secteur privé



Montants mobilisés auprès du secteur privé via l'APD en 2018

Profil intégral : <https://oe.cd/il/coop-dev-corea>  
Dernier examen par les pairs : <https://oe.cd/cad-examens-pairs>

# COOPÉRATION POUR LE DÉVELOPPEMENT : APERÇU SYNTHÉTIQUE CROATIE

## Politique actuelle

La politique de la Croatie en matière de développement est déterminée par sa taille, ses capacités et les défis auxquels elle est confrontée, ainsi que par son expérience de la transition dans la période de l'après-guerre – qui constitue son principal avantage comparatif. Sa stratégie nationale de coopération pour le développement pour la période 2017-21 (« National strategy for development cooperation of the Republic of Croatia for the period 2017-2021 ») poursuit l'objectif essentiel de faire reculer la pauvreté et de réduire la dépendance à l'égard de l'aide.

## Répartition des ressources

2019\*



29 %

AIDE  
BILATÉRALE

71 %

AIDE MULTILATÉRALE  
ESSENTIELLE

**+0.9 %**

Variation  
des apports  
nets d'APD par  
rapport à 2018  
en termes réels

0.13 %

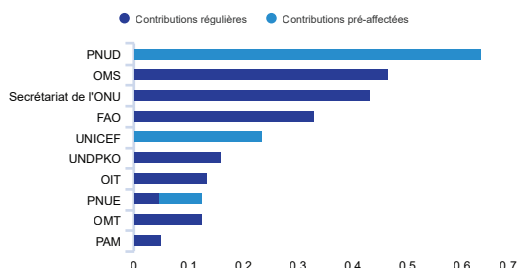


2019\*

APD  
EN POURCENTAGE  
DU RNB

### Croatie - Dix principales entités destinataires au sein du système des Nations Unies, 2018

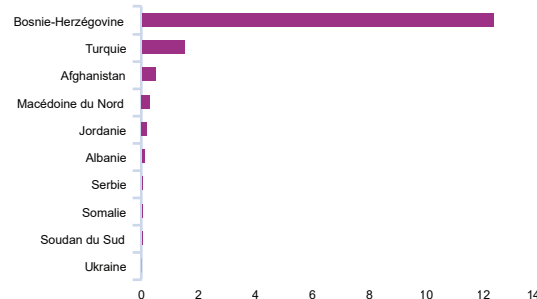
Versements bruts, en millions USD, en prix courants



Le système des Nations Unies a reçu 4 % du total des contributions multilatérales (contributions au budget central et préaffectées), soit 3 millions USD.

### Croatie - Dix principaux bénéficiaires, 2018

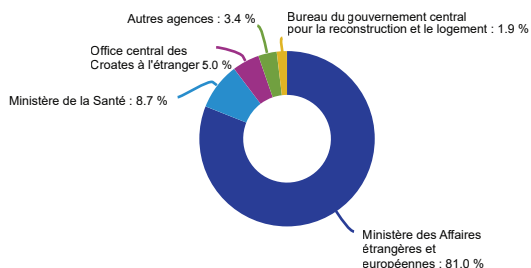
Versements bruts, en millions USD, en prix courants



## Principaux acteurs publics

### Croatie - APD totale versée par l'intermédiaire d'organismes publics, 2018

Versements bruts, en pourcentage



Profil intégral : <https://oe.cd/il/dev-coop-croatie>

\* Données préliminaires pour 2019.

\*\*Le gouvernement s'est engagé, au niveau européen, à atteindre un ratio APD/RNB de 0.33 % à l'horizon 2030.




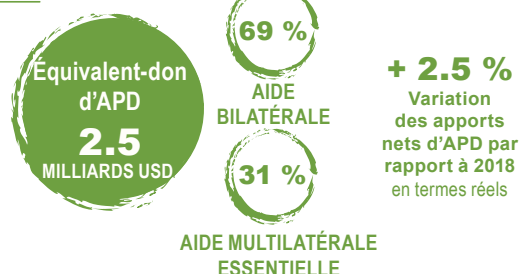
# COOPÉRATION POUR LE DÉVELOPPEMENT : APERÇU SYNTHÉTIQUE DANEMARK

## Politique actuelle

La stratégie du Danemark, intitulée Le monde à l'horizon 2030, énonce quatre objectifs stratégiques : 1) la sécurité, la paix et la protection ; 2) la prévention des migrations irrégulières ; 3) une croissance inclusive et durable ; et 4) la liberté, la démocratie, les droits de la personne et l'égalité entre les sexes. L'attention se porte aujourd'hui davantage vers les enjeux de la fragilité et de la vulnérabilité.

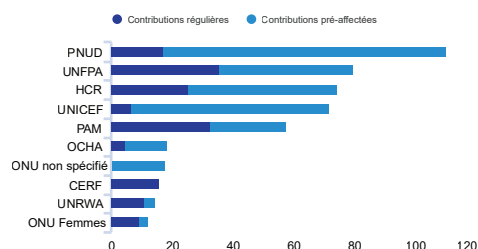
## Répartition des ressources

2019\*



### Danemark - Dix principales entités destinataires au sein du système des Nations Unies, 2018

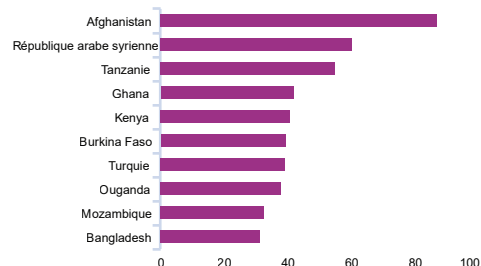
Versements bruts, en millions USD, en prix courants



Le système des Nations Unies a reçu 40 % du total des contributions multilatérales (contributions au budget central et pré-affectées), soit 574 millions USD.

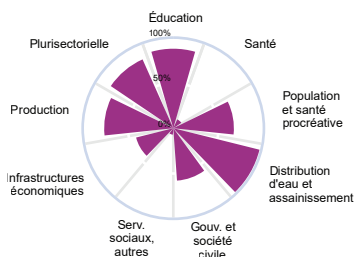
### Danemark - Dix principaux bénéficiaires, 2018

Versements bruts, en millions USD, en prix courants



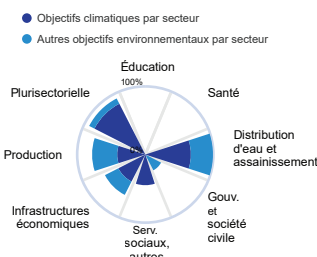
### Danemark - Efforts axés sur la problématique femmes-hommes par secteur, 2018

APD bilatérale ventilée, engagements, en pourcentage



### Danemark - Efforts axés sur les objectifs climatiques et environnementaux par secteur, 2018

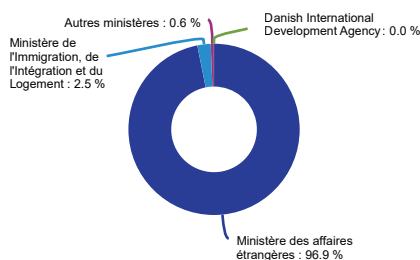
APD bilatérale ventilée, engagements, en pourcentage



## Principaux acteurs publics


### Danemark - APD totale versée par l'intermédiaire d'organismes publics, 2018

Versements bruts, en pourcentage



\* Données préliminaires pour 2019.

## Mobilisation du secteur privé



Montants mobilisés auprès du secteur privé via l'APD en 2018

Profil intégral : <https://oe.cd/il/coop-dev-danemark>  
Dernier examen par les pairs : <https://oe.cd/cad-examens-pairs>

# COOPÉRATION POUR LE DÉVELOPPEMENT : APERÇU SYNTHÉTIQUE

## ÉMIRATS ARABES UNIS

### Politique actuelle


La politique sur dix ans (2016-26) des Émirats arabes unis identifie des pays partenaires et des thématiques prioritaires (transport et infrastructures urbaines, efficacité de l'administration, autonomisation et protection des femmes). Les travaux d'élaboration d'une nouvelle politique pour 2021-26 ont été lancés. Le pays prévoit d'augmenter ses apports multilatéraux au fil du temps et de mobiliser davantage de fonds auprès des acteurs du secteur privé.

### Répartition des ressources

2019\*



**- 41 %**  
Variation  
des apports  
nets d'APD par  
rapport à 2018  
en termes réels



2019\*

APD  
EN POURCENTAGE  
DU RNB



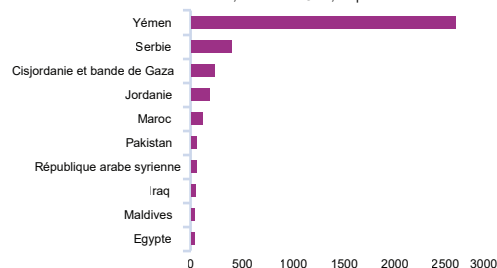
2018

APD aux pays les moins  
avancés  
EN POURCENTAGE  
DU RNB

Le système des Nations Unies a reçu 85 % du total des contributions multilatérales (contributions au budget central et préaffectées), soit un décaissement brut de 691 millions de dollars en 2018.

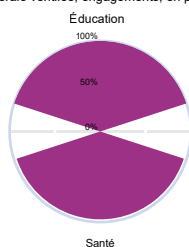
### Émirats arabes unis - Dix principaux bénéficiaires, 2018

Versements bruts, en millions USD, en prix courants



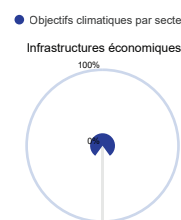
### Émirats arabes unis - Efforts axés sur la problématique femmes-hommes par secteur, 2018

APD bilatérale ventilée, engagements, en pourcentage



### Émirats arabes unis - Efforts axés sur les objectifs climatiques et environnementaux par secteur, 2018

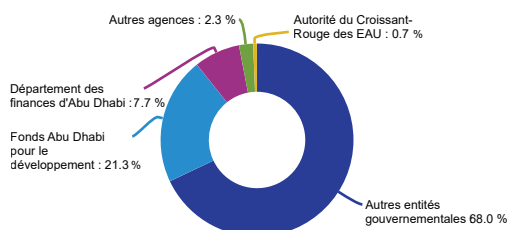
APD bilatérale ventilée, engagements, en pourcentage



### Principaux acteurs publics

#### Émirats arabes unis - APD totale versée par l'intermédiaire d'organismes publics, 2018

Versements bruts, en pourcentage



Profil intégral : <https://oe.cd/il/coop-dev-emirats-arabes-unis>

\* Données préliminaires pour 2019.

# COOPÉRATION POUR LE DÉVELOPPEMENT : APERÇU SYNTHÉTIQUE ESPAGNE

## Politique actuelle

Le Plan directeur de la coopération espagnole 2018-21 définit les priorités de l'Espagne liées aux Objectifs de développement durable et met en relief quatre principes transversaux : 1) droits de la personne ; 2) égalité femmes-hommes ; 3) diversité culturelle ; et 4) durabilité environnementale. L'Espagne donne la priorité à son engagement vis-à-vis de pays à revenu intermédiaire.

## Répartition des ressources

2019\*



AIDE MULTILATÉRALE  
ESSENTIELLE

**+4.0 %**  
Variation des apports nets d'APD par rapport à 2018 en termes réels

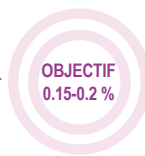
0.21 %



2019\*

APD  
EN POURCENTAGE  
DU RNB

0.05 %

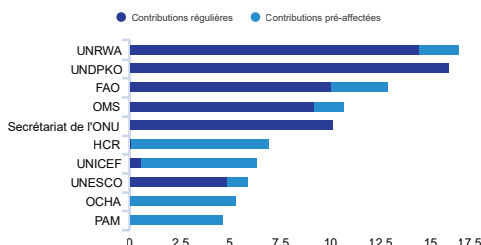


2018

APD aux pays les moins  
avancés  
EN POURCENTAGE  
DU RNB

### Espagne - Dix principales entités destinataires au sein du système des Nations Unies, 2018

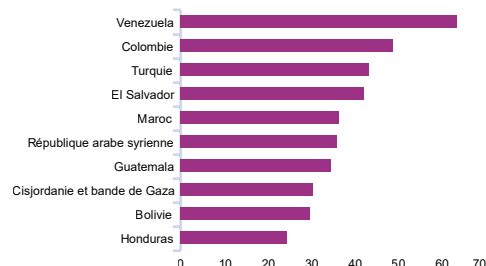
Versements bruts, en millions USD, en prix courants



Le système des Nations Unies a reçu 7 % du total des contributions multilatérales (contributions au budget central et pré-affectées), soit 134 millions USD.

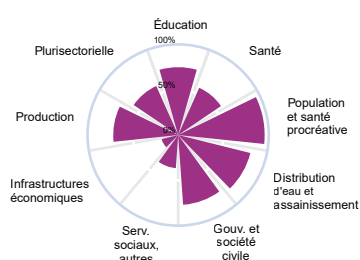
### Espagne - Dix principaux bénéficiaires, 2018

Versements bruts, en millions USD, en prix courants



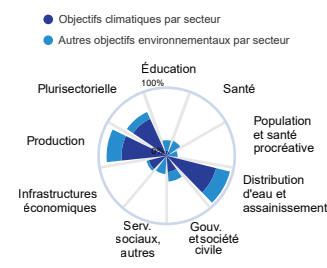
### Espagne - Efforts axés sur la problématique femmes-hommes par secteur, 2018

APD bilatérale ventilée, engagements, en pourcentage



### Espagne - Efforts axés sur les objectifs climatiques et environnementaux par secteur, 2018

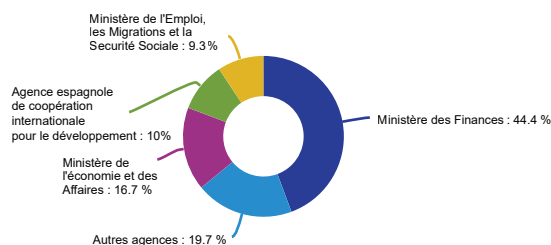
APD bilatérale ventilée, engagements, en pourcentage



## Principaux acteurs publics


### Espagne - APD totale versée par l'intermédiaire d'organismes publics, 2018

Versements bruts, en pourcentage



\* Données préliminaires pour 2019.

## Mobilisation du secteur privé



Montants mobilisés auprès du secteur privé  
via l'APD en 2018

Profil intégral : <https://oe.cd/il/coop-dev-espagne>  
Dernier examen par les pairs : <https://oe.cd/cad-examens-pairs>

# COOPÉRATION POUR LE DÉVELOPPEMENT : APERÇU SYNTHÉTIQUE ESTONIE

## Politique actuelle

Le programme de l'Estonie en matière de coopération pour le développement vise à contribuer à l'élimination de la pauvreté et à la réalisation des Objectifs de développement durable par le partage de ses connaissances et de son expérience avec les économies en transition.

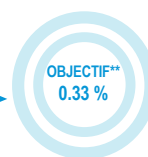
## Répartition des ressources

2019\*



**- 11.5 %**  
Variation  
des apports  
nets d'APD par  
rapport à 2018  
en termes réels

0.13 %

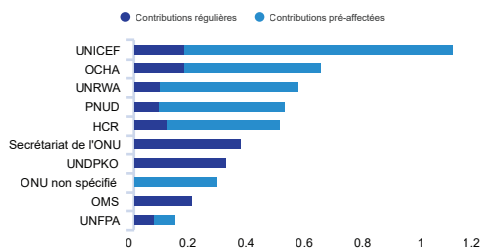


2019\*

APD  
EN POURCENTAGE  
DU RNB

### Estonie - Dix principales entités destinataires au sein du système des Nations Unies, 2018

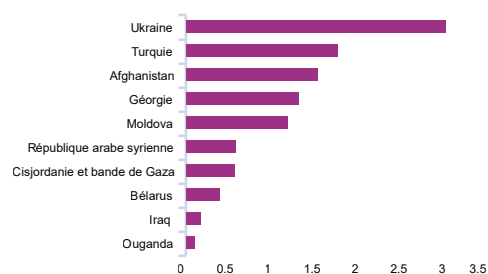
Versements bruts, en millions USD, en prix courants



Le système des Nations Unies a reçu 17 % du total des contributions multilatérales (contributions au budget central et préaffectées), soit 6 millions USD.

### Estonie - Dix principaux bénéficiaires, 2018

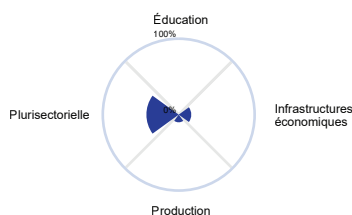
Versements bruts, en millions USD, en prix courants



### Estonie - Efforts axés sur les objectifs climatiques et environnementaux par secteur, 2018

APD bilatérale ventilée, engagements, en pourcentage

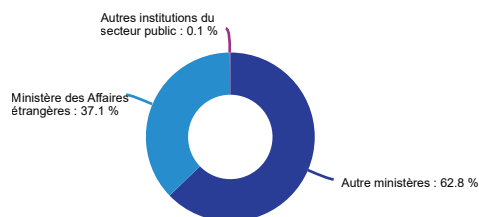
Autres objectifs environnementaux par secteur



## Principaux acteurs publics

### Estonie - APD totale versée par l'intermédiaire d'organismes publics, 2018

Versements bruts, en pourcentage



Profil intégral : <https://oe.cd/il/coop-dev-republique-estonie>

\* Données préliminaires pour 2019.

\*\*Le gouvernement s'est engagé, au niveau européen, à atteindre un ratio APD/RNB de 0.33 % à l'horizon 2030.

# COOPÉRATION POUR LE DÉVELOPPEMENT : APERÇU SYNTHÉTIQUE ÉTATS-UNIS

## Politique actuelle

L'aide extérieure des États-Unis est régie par la Stratégie de sécurité nationale des États-Unis et par le Plan stratégique conjoint pour les exercices 2018 à 2022 du Département d'État et de USAID. Les États-Unis favorisent les investissements qui concourent à la dignité humaine, qui s'appuient sur la volonté naturelle de chaque communauté de façonner son avenir, qui protègent la sécurité des États-Unis et qui prônent leurs valeurs et promeuvent leur leadership.

## Répartition des ressources

2019\*

Équivalent-don  
d'APD  
**34.6**  
MILLIARDS USD

**88 %**  
AIDE  
BILATÉRALE

**12 %**  
AIDE MULTILATÉRALE  
ESSENTIELLE

**- 0.4 %**  
Variation  
des apports  
nets d'APD par  
rapport à 2018  
en termes réels

0.16 %

OBJECTIF  
0.7 %

2019\*

APD  
EN POURCENTAGE  
DU RNB

0.05 %

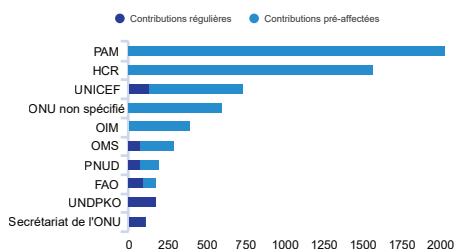
OBJECTIF  
0.15-0.2 %

2018

APD aux pays les moins  
avancés  
EN POURCENTAGE  
DU RNB

### États-Unis - Dix principales entités destinataires au sein du système des Nations Unies, 2018

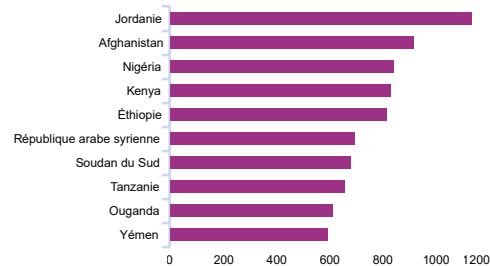
Versements bruts, en millions USD, en prix courants



Le système des Nations Unies a reçu 67 % du total des contributions multilatérales (contributions au budget central et pré-affectées), soit 6.8 milliards USD.

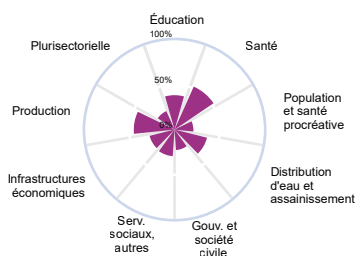
### États-Unis - Dix principaux bénéficiaires, 2018

Versements bruts, en millions USD, en prix courants



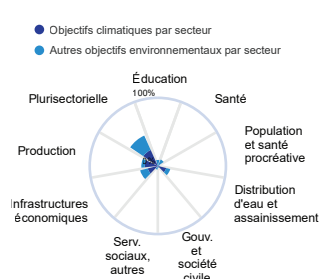
### États-Unis - Efforts axés sur la problématique femmes-hommes par secteur, 2018

APD bilatérale ventilée, engagements, en pourcentage



### États-Unis - Efforts axés sur les objectifs climatiques et environnementaux par secteur, 2018

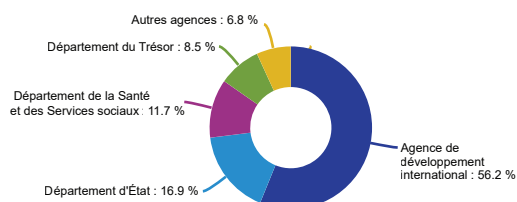
APD bilatérale ventilée, engagements, en pourcentage



## Principaux acteurs publics

### États-Unis - APD totale versée par l'intermédiaire d'organismes publics, 2018

Versements bruts, en pourcentage



\* Données préliminaires pour 2019.

## Mobilisation du secteur privé

**3.6**  
MILLIARDS  
USD

Montants mobilisés auprès du secteur privé  
via l'APD en 2018

Profil intégral : <https://oe.cd/il/coop-dev-etats-unis>  
Dernier examen par les pairs : <https://oe.cd/cad-examens-pairs>



# COOPÉRATION POUR LE DÉVELOPPEMENT : APERÇU SYNTHÉTIQUE FINLANDE

## Politique actuelle

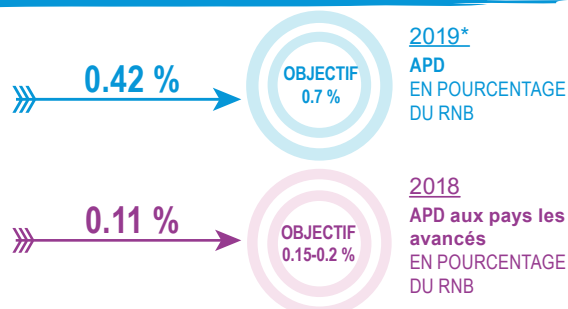
La politique de la Finlande met l'accent sur : 1) le renforcement des droits et du statut des femmes et des filles ; 2) la croissance des économies, de façon à créer davantage d'emplois ; 3) l'éducation, des sociétés qui fonctionnent efficacement, et la démocratie ; et 4) le changement climatique et les ressources naturelles.

## Répartition des ressources

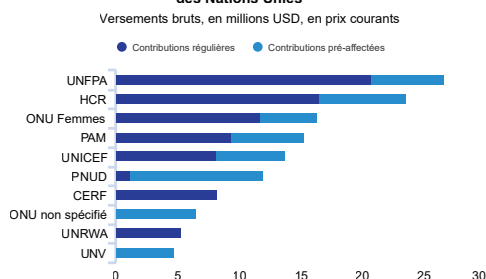
2019\*



**+ 18.2 %**  
Variation des apports nets d'APD par rapport à 2018 en termes réels

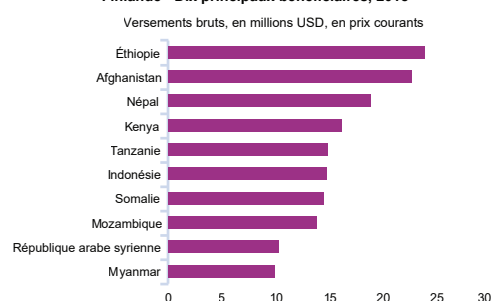


### Finlande - Dix principales entités destinataires au sein du système des Nations Unies



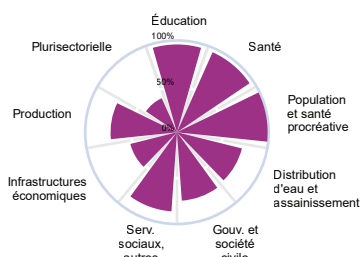
Le système des Nations Unies a reçu 29 % du total des contributions multilatérales (contributions au budget central et préaffectées), soit 183 millions USD.

### Finlande - Dix principaux bénéficiaires, 2018



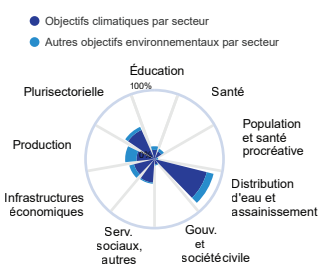
### Finlande - Efforts axés sur la problématique femmes-hommes par secteur, 2018

APD bilatérale ventilée, engagements, en pourcentage



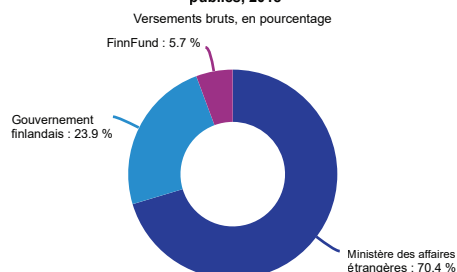
### Finlande - Efforts axés sur les objectifs climatiques et environnementaux par secteur, 2018

APD bilatérale ventilée, engagements, en pourcentage



## Principaux acteurs publics

### Finlande - APD totale versée par l'intermédiaire d'organismes publics, 2018



\* Données préliminaires pour 2019.

## Mobilisation du secteur privé



Montants mobilisés auprès du secteur privé via l'APD en 2018

Profil intégral : <https://oe.cd/il/coop-dev-finlande>  
Dernier examen par les pairs : <https://oe.cd/cad-examens-pairs>

# COOPÉRATION POUR LE DÉVELOPPEMENT : APERÇU SYNTHÉTIQUE FRANCE

## Politique actuelle

Le programme de la France en matière de coopération pour le développement a pour vocation de lutter contre la pauvreté et les inégalités. Le futur projet de loi sur la programmation relatif à la coopération pour le développement devrait poursuivre cinq priorités : 1) l'éducation ; 2) le climat ; 3) l'égalité femmes-hommes ; 4) la santé ; et 5) les crises et les situations de fragilité.

## Répartition des ressources

2019\*

Équivalent-don  
d'APD  
**12.2**  
MILLIARDS USD

**61 %**

AIDE  
BILATÉRALE

**39 %**

AIDE MULTILATÉRALE  
ESSENTIELLE

**+ 4.2 %**  
Variation  
des apports  
nets d'APD par  
rapport à 2018  
en termes réels

0.44 %

OBJECTIF  
0.7 %

2019\*

APD  
EN POURCENTAGE  
DU RNB

0.12 %

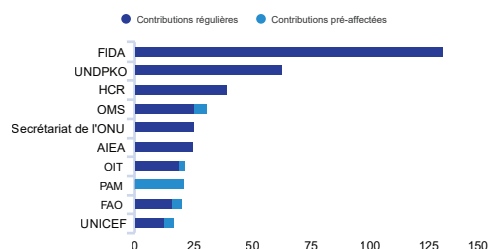
OBJECTIF  
0.15-0.2 %

2018

APD aux pays les moins  
avancés  
EN POURCENTAGE  
DU RNB

### France - Dix principales entités destinataires au sein du système des Nations Unies, 2018

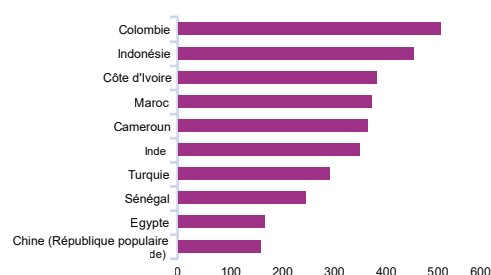
Versements bruts, en millions USD, en prix courants



Le système des Nations Unies a reçu 8 % du total des contributions multilatérales (contributions au budget central et préaffectées), soit 477 millions USD.

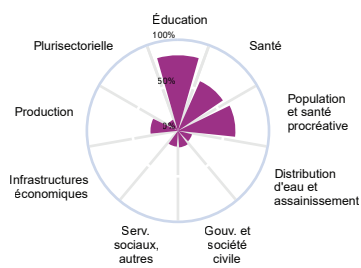
### France - Dix principaux bénéficiaires, 2018

Versements bruts, en millions USD, en prix courants



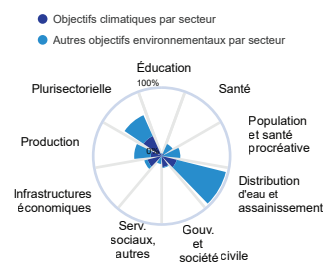
### France - Efforts axés sur la problématique femmes-hommes par secteur, 2018

APD bilatérale ventilée, engagements, en pourcentage



### France - Efforts axés sur les objectifs climatiques et environnementaux par secteur, 2018

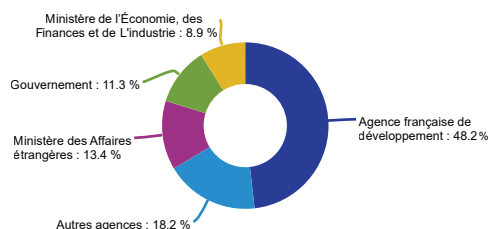
APD bilatérale ventilée, engagements, en pourcentage



## Principaux acteurs publics

### France - APD totale versée par l'intermédiaire d'organismes publics, 2018

Versements bruts, en pourcentage



\* Données préliminaires pour 2019.

## Mobilisation du secteur privé

**2.1**  
MILLIARDS  
USD

Montants mobilisés auprès du secteur privé  
via l'APD en 2018

Profil intégral : <https://oe.cd/il/coop-dev-france>

Dernier examen par les pairs : <https://oe.cd/cad-examens-pairs>

# COOPÉRATION POUR LE DÉVELOPPEMENT : APERÇU SYNTHÉTIQUE

## GRÈCE

### Politique actuelle

La Grèce s'efforce de résoudre les difficultés auxquelles sont confrontés l'Europe méditerranéenne, l'Europe du Sud-Est et le Moyen-Orient, et plaide en faveur d'un environnement maritime sûr dans la Méditerranée orientale.

### Répartition des ressources

2019

Équivalent-don  
d'APD  
**290**  
MILLIONS USD

**13 %**  
AIDE  
BILATÉRALE

**87 %**  
AIDE MULTILATÉRALE  
ESSENTIELLE

**+ 4.6 %**  
Variation  
des apports  
nets d'APD par  
rapport à 2018  
en termes réels

0.13 %

OBJECTIF  
0.7 %

2019

APD  
EN POURCENTAGE  
DU RNB

0.03 %

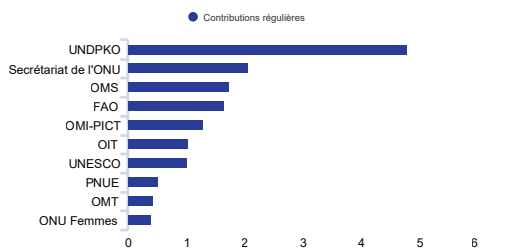
OBJECTIF  
0.15-0.2 %

2018

APD aux pays les moins  
avancés  
EN POURCENTAGE  
DU RNB

#### Grèce - Dix principales entités destinataires au sein du système des Nations Unies, 2018

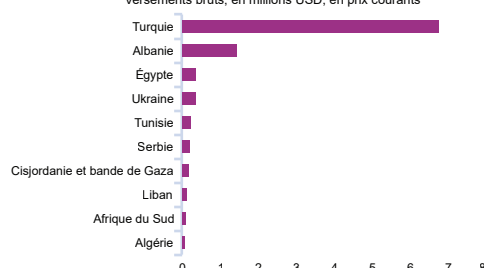
Versements bruts, en millions USD, en prix courants



Le système des Nations Unies a reçu 6 % du total des contributions multilatérales (contributions au budget central et préaffectées), soit 16 millions USD.

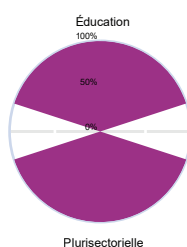
#### Grèce - Dix principaux bénéficiaires, 2018

Versements bruts, en millions USD, en prix courants



#### Grèce - Efforts axés sur la problématique femmes-hommes par secteur, 2018

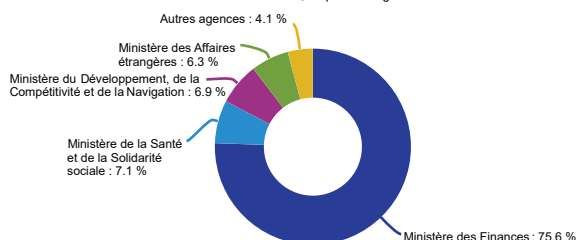
APD bilatérale ventilée, engagements, en pourcentage



### Principaux acteurs publics

#### Grèce - APD totale versée par l'intermédiaire d'organismes publics, 2018

Versements bruts, en pourcentage



Profil intégral : <https://oe.cd/il/coop-dev-grece>

Dernier examen par les pairs : <https://oe.cd/cad-examens-pairs>

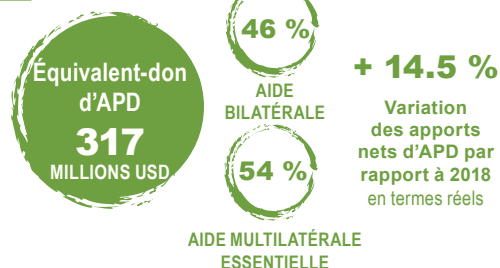
# COOPÉRATION POUR LE DÉVELOPPEMENT : APERÇU SYNTHÉTIQUE HONGRIE

## Politique actuelle

La stratégie de développement adoptée par la Hongrie en 2019 repose sur deux piliers : établir des partenariats économiques durables porteurs de bénéfices mutuels, d'une part, et s'attaquer aux causes profondes des migrations, d'autre part. Ses domaines d'action prioritaires sont l'accès à l'eau et l'assainissement, la santé, l'éducation, les technologies de l'information et l'agriculture durable.

## Répartition des ressources

2019\*



0.22 %

OBJECTIF\*\*  
0.33 %

2019\*

APD EN POURCENTAGE DU RNB

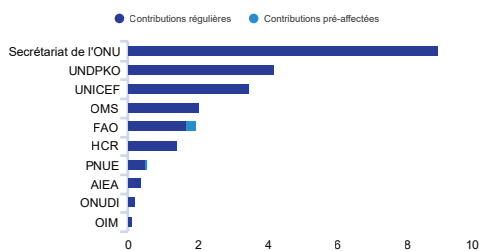
0.05 %

OBJECTIF  
0.15-0.2 %

2018 APD aux pays les moins avancés EN POURCENTAGE DU RNB

### Hongrie - Dix principales entités destinataires au sein du système des Nations Unies, 2018

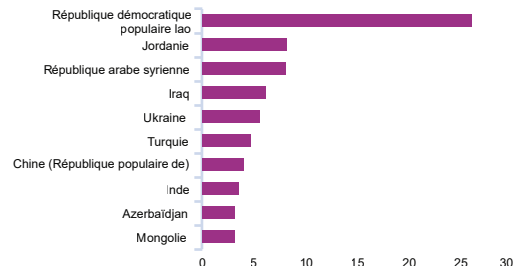
Versements bruts, en millions USD, en prix courants



Le système des Nations Unies a reçu 13 % du total des contributions multilatérales (contributions au budget central et préaffectées), soit 23 millions USD.

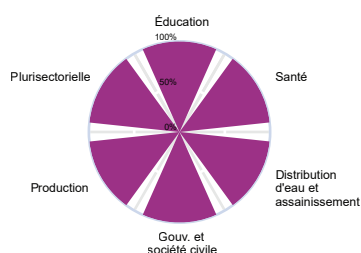
### Hongrie - Dix principaux bénéficiaires, 2018

Versements bruts, en millions USD, en prix courants



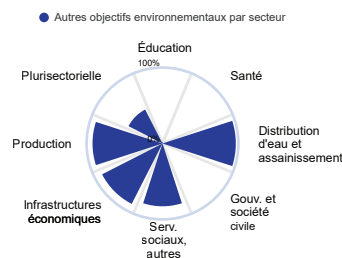
### Hongrie - Efforts axés sur la problématique femmes-hommes par secteur, 2018

APD bilatérale ventilée, engagements, en pourcentage



### Hongrie - Efforts axés sur les objectifs climatiques et environnementaux par secteur, 2018

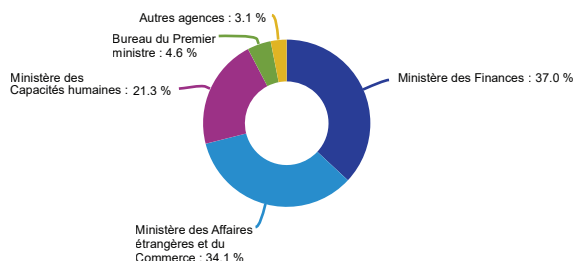
APD bilatérale ventilée, engagements, en pourcentage



## Principaux acteurs publics

### Hongrie - APD totale versée par l'intermédiaire d'organismes publics, 2018

Versements bruts, en pourcentage



\* Données préliminaires pour 2019.

\*\* Le gouvernement s'est engagé, au niveau européen, à atteindre un ratio APD/RNB de 0.33 % à l'horizon 2030.

Profil intégral : <https://oe.cd/il/coop-dev-hongrie>

Dernier examen par les pairs : <https://oe.cd/cad-examens-pairs>

# COOPÉRATION POUR LE DÉVELOPPEMENT : APERÇU SYNTHÉTIQUE

## INSTITUTIONS DE L'UNION EUROPÉENNE

### Politique actuelle

En 2017, l'Union européenne (UE) et ses États membres ont adopté le Nouveau consensus européen pour le développement. Ce dernier présente une vision stratégique commune axée notamment sur la réduction de la pauvreté et la contribution à la réalisation du Programme de développement durable à l'horizon 2030.

### Répartition des ressources

2019\*

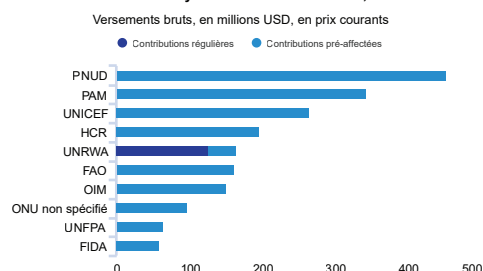
Équivalent-don  
d'APD  
**14.8**  
MILLIARDS USD

**98 %**  
AIDE  
BILATÉRALE

**2 %**  
AIDE MULTILATÉRALE  
ESSENTIELLE

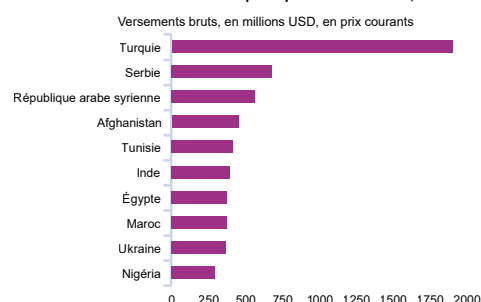
**- 6.1 %**  
Variation  
des apports  
nets d'APD par  
rapport à 2018  
en termes réels

#### Institutions de l'UE - Dix principales entités destinataires au sein du système des Nations Unies, 2018



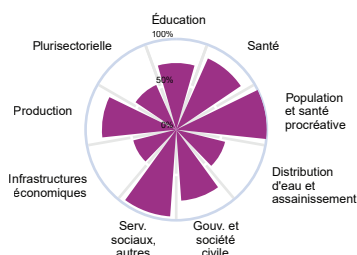
Le système des Nations Unies a reçu 54 % du total des contributions multilatérales (contributions au budget central et pré-affectées), soit 2.3 milliards USD.

#### Institutions de l'UE - Dix principaux bénéficiaires, 2018



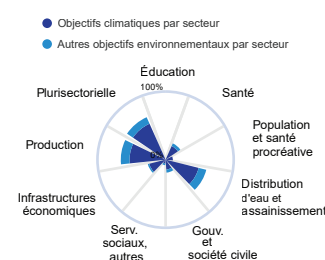
#### Institutions de l'UE - Efforts axés sur la problématique femmes-hommes par secteur, 2018

APD bilatérale ventilée, engagements, en pourcentage



#### Institutions de l'UE - Efforts axés sur les objectifs climatiques et environnementaux par secteur, 2018

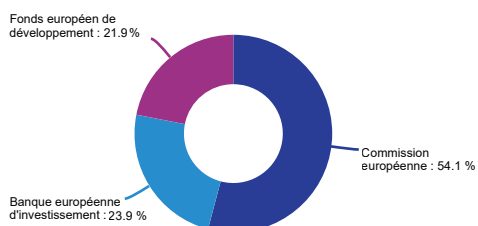
APD bilatérale ventilée, engagements, en pourcentage



### Principaux acteurs publics

#### Institutions de l'UE - APD totale versée par l'intermédiaire d'organismes publics, 2018

Versements bruts, en pourcentage



### Mobilisation du secteur privé

**5.1**  
MILLIARDS  
USD

Montants mobilisés auprès du secteur privé  
via l'APD en 2018

Profil intégral : <https://oe.cd/il/coop-dev-institutions-ue>

\* Données préliminaires pour 2019.



# COOPÉRATION POUR LE DÉVELOPPEMENT : APERÇU SYNTHÉTIQUE IRLANDE

## Politique actuelle

La politique de l'Irlande en matière de coopération pour le développement, intitulée « A Better World » (2019), affiche l'ambition principale de toucher les plus défavorisés en se concentrant sur les pays les moins avancés et les pays fragiles. Les priorités de l'Irlande sont l'égalité femmes-hommes, l'aide humanitaire, la lutte contre le changement climatique et la gouvernance.

## Répartition des ressources

2019\*

Équivalent-don  
d'APD  
**935**  
MILLIONS USD

**57 %**  
AIDE  
BILATÉRALE

**43 %**  
AIDE MULTILATÉRALE  
ESSENTIELLE

**+ 4.5 %**  
Variation  
des apports  
nets d'APD par  
rapport à 2018  
en termes réels

0.31 %

OBJECTIF  
0.7 %

2019\*

APD  
EN POURCENTAGE  
DU RNB

0.13 %

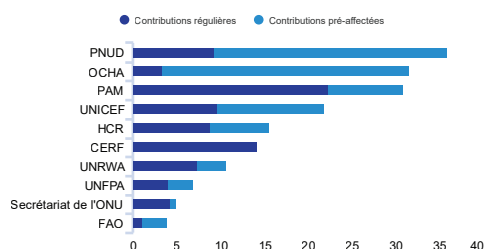
OBJECTIF  
0.15-0.2 %

2018

APD aux pays les moins  
avancés  
EN POURCENTAGE  
DU RNB

### Irlande - Dix principales entités destinataires au sein du système des Nations Unies, 2018

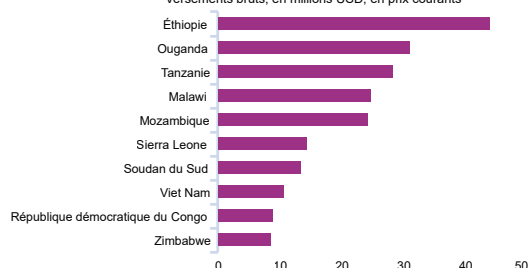
Versements bruts, en millions USD, en prix courants



Le système des Nations Unies a reçu 39 % du total des contributions multilatérales (contributions au budget central et pré-affectées), soit 212 millions USD.

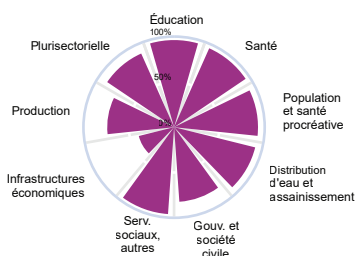
### Irlande - Dix principaux bénéficiaires, 2018

Versements bruts, en millions USD, en prix courants



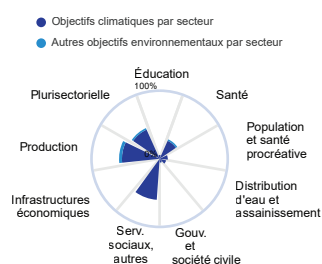
### Irlande - Efforts axés sur la problématique femmes-hommes par secteur, 2018

APD bilatérale ventilée, engagements, en pourcentage



### Irlande - Efforts axés sur les objectifs climatiques et environnementaux par secteur, 2018

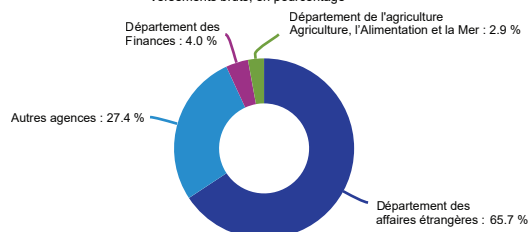
APD bilatérale ventilée, engagements, en pourcentage



## Principaux acteurs publics

### Irlande - APD totale versée par l'intermédiaire d'organismes publics, 2018

Versements bruts, en pourcentage



## Mobilisation du secteur privé

**1**  
MILLION  
USD

Montants mobilisés auprès du secteur privé  
via l'APD en 2018

Profil intégral : <https://oe.cd/il/coop-dev-irlande>  
Dernier examen par les pairs : <https://oe.cd/cad-examens-pairs>

\* Données préliminaires pour 2019.

# COOPÉRATION POUR LE DÉVELOPPEMENT : APERÇU SYNTHÉTIQUE ISLANDE

## Politique actuelle

Les droits de la personne, l'égalité entre les sexes et le développement durable constituent des principes directeurs des activités de l'Islande en matière de coopération pour le développement. La politique de coopération internationale pour le développement 2019-23 vise à consolider les infrastructures sociales et l'action en faveur de la paix et à protéger la planète au moyen de l'exploitation durable des ressources naturelles.

## Répartition des ressources

2019\*



**- 1.6 %**  
Variation des apports nets d'APD par rapport à 2018 en termes réels

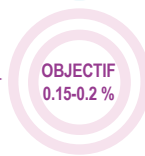
AIDE MULTILATÉRALE ESSENTIELLE

0.27 %



2019\*  
APD EN POURCENTAGE DU RNB

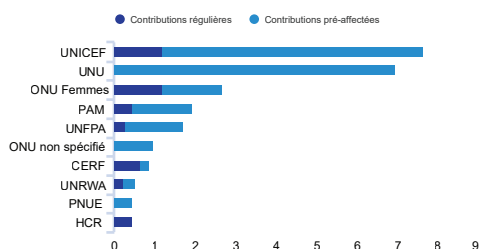
0.12 %



2018  
APD aux pays les moins avancés EN POURCENTAGE DU RNB

### Islande - Dix principales entités destinataires au sein du système des Nations Unies, 2018

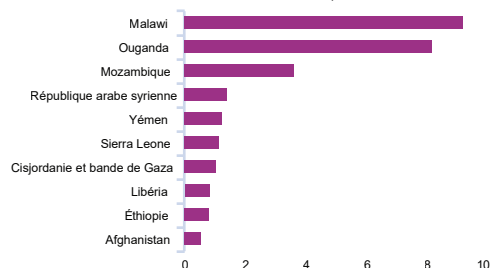
Versements bruts, en millions USD, en prix courants



Le système des Nations Unies a reçu 65 % du total des contributions multilatérales (contributions au budget central et préaffectées), soit 26 millions USD.

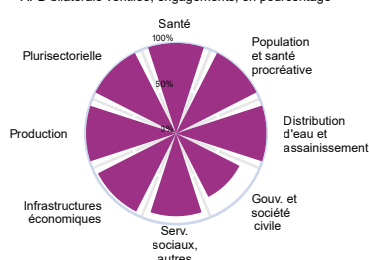
### Islande - Dix principaux bénéficiaires, 2018

Versements bruts, en millions USD, en prix courants



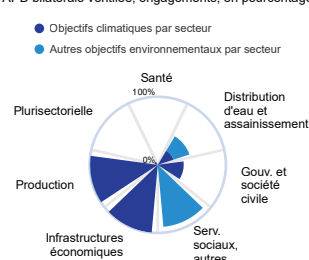
### Islande - Efforts axés sur la problématique femmes-hommes par secteur, 2018

APD bilatérale ventilée, engagements, en pourcentage



### Islande - Efforts axés sur les objectifs climatiques et environnementaux par secteur, 2018

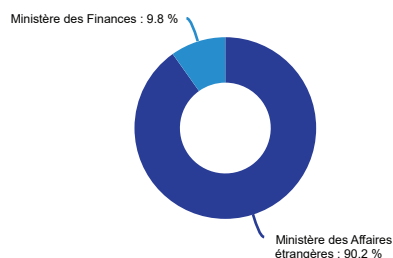
APD bilatérale ventilée, engagements, en pourcentage



## Principaux acteurs publics

### Islande - APD totale versée par l'intermédiaire d'organismes publics, 2018

Versements bruts, en pourcentage



\* Données préliminaires pour 2019.

Profil intégral : <https://oe.cd/il/coop-dev-islande>

Dernier examen par les pairs : <https://oe.cd/cad-examens-pairs>

# COOPÉRATION POUR LE DÉVELOPPEMENT : APERÇU SYNTHÉTIQUE ISRAËL

## Politique actuelle

La politique d'Israël en matière de développement est fortement liée à sa politique extérieure, avec laquelle elle est en étroite adéquation, notamment à travers son engagement à l'égard du Programme de développement durable à l'horizon 2030. Israël privilégie les secteurs dans lesquels il peut apporter la plus grande valeur ajoutée (l'agriculture, l'eau ou la santé, par exemple), principalement au Moyen-Orient et en Asie.

## Répartition des ressources

2019\*

Équivalent-don  
d'APD  
**278**  
MILLIONS USD

**87 %**  
AIDE  
BILATÉRALE

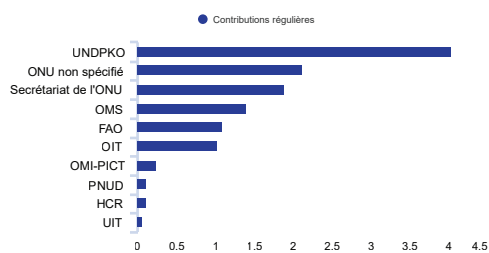
**13 %**  
AIDE MULTILATÉRALE  
ESSENTIELLE

**- 26.1 %**  
Variation  
des apports  
nets d'APD par  
rapport à 2018  
en termes réels

**0.07 %**

2019\*  
APD  
EN POURCENTAGE  
DU RNB

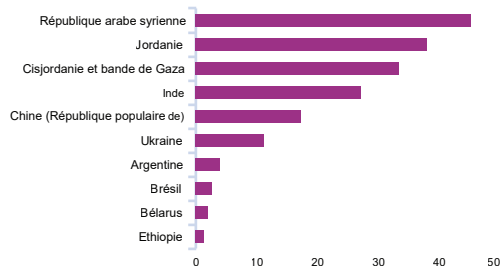
Israël - Dix principales entités destinataires au sein  
du système des Nations Unies, 2018  
Versements bruts, en millions USD, en prix courants



Le système des Nations Unies a reçu 24 % du total des contributions multilatérales (contributions au budget central et priorisées), soit 12 millions USD.

Israël - Dix principaux bénéficiaires, 2018


Versements bruts, en millions USD, en prix courants



## Principaux acteurs publics

Israël - APD totale versée par l'intermédiaire d'organismes  
publics, 2018

Versements bruts, en pourcentage



Profil intégral : <https://oe.cd/il/coop-dev-israel>

\* Données préliminaires pour 2019.

# COOPÉRATION POUR LE DÉVELOPPEMENT : APERÇU SYNTHÉTIQUE

## ITALIE

### Politique actuelle

Conformément à la Loi 125/2014, les objectifs prioritaires de la coopération italienne sont l'élimination de la pauvreté ; la réduction des inégalités ; le développement durable ; les droits humains, y compris l'égalité entre les sexes, la démocratie et l'état de droit ; et la prévention des conflits et la construction de la paix.

### Répartition des ressources

2019\*

Équivalent-don  
d'APD  
**4.9**  
MILLIARDS USD

41 %

AIDE  
BILATÉRALE

59 %

AIDE MULTILATÉRALE  
ESSENTIELLE

- 1.0 %  
Variation  
des apports  
nets d'APD par  
rapport à 2018  
en termes réels

0.24 %

OBJECTIF  
0.7 %

2019\*

APD  
EN POURCENTAGE  
DU RNB

0.06 %

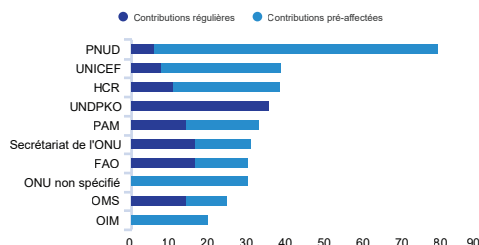
OBJECTIF  
0.15-0.2 %

2018

APD aux pays les moins  
avancés  
EN POURCENTAGE  
DU RNB

#### Italie - Dix principales entités destinataires au sein du système des Nations Unies, 2018

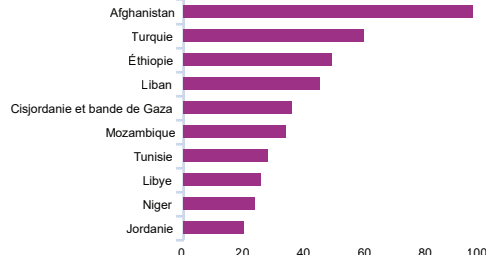
Versements bruts, en millions USD, en prix courants



Le système des Nations Unies a reçu 13 % du total des contributions multilatérales (contributions au budget central et pré-affectées), soit 459 millions USD.

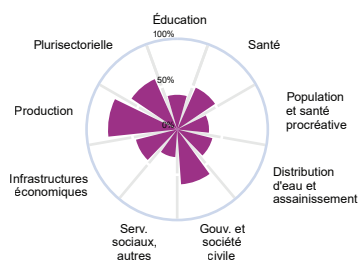
#### Italie - Dix principaux bénéficiaires, 2018

Versements bruts, en millions USD, en prix courants



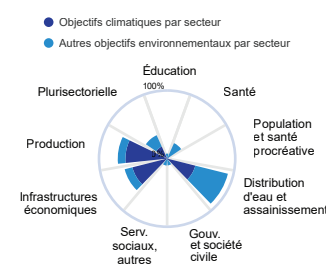
#### Italie - Efforts axés sur la problématique femmes-hommes par secteur, 2018

APD bilatérale ventilée, engagements, en pourcentage



#### Italie - Efforts axés sur les objectifs climatiques et environnementaux par secteur, 2018

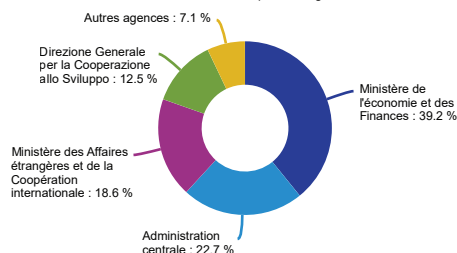
APD bilatérale ventilée, engagements, en pourcentage



### Principaux acteurs publics

#### Italie - APD totale versée par l'intermédiaire d'organismes publics, 2018

Versements bruts, en pourcentage



\* Données préliminaires pour 2019.

Profil intégral : <https://oe.cd/il/coop-dev-italie>

Dernier examen par les pairs : <https://oe.cd/cad-examens-pairs>

# COOPÉRATION POUR LE DÉVELOPPEMENT : APERÇU SYNTHÉTIQUE

## JAPON

### Politique actuelle

Le Japon poursuit l'objectif d'éliminer la pauvreté et de ne laisser personne de côté en investissant dans une croissance de qualité et dans la sécurité humaine. La Charte de la coopération au développement 2015 insiste sur les bénéfices mutuels de la paix et de la sécurité et concorde parfaitement avec les Objectifs de développement durable.

### Répartition des ressources

2019\*

Équivalent-don  
d'APD  
**15.5**  
MILLIARDS USD

**76 %**  
AIDE  
BILATÉRALE

**24 %**  
AIDE MULTILATÉRALE  
ESSENTIELLE

**+ 7.5 %**  
Variation  
des apports  
nets d'APD par  
rapport à 2018  
en termes réels

0.29 %

OBJECTIF  
0.7 %

2019\*  
APD  
EN POURCENTAGE  
DU RNB

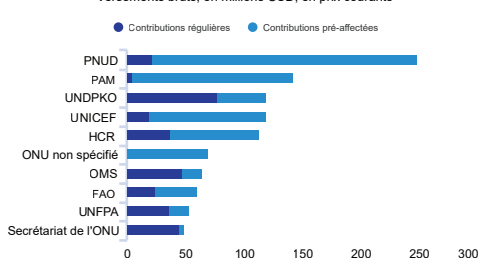
0.10 %

OBJECTIF  
0.15-0.2 %

2018  
APD aux pays les moins  
avancés  
EN POURCENTAGE  
DU RNB

#### Japon - Dix principales entités destinataires au sein du système des Nations Unies, 2018

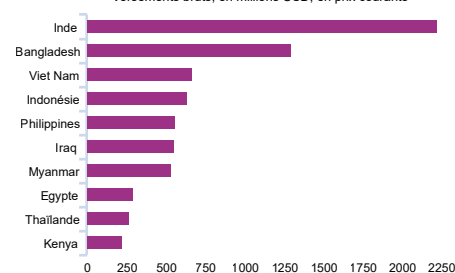
Versements bruts, en millions USD, en prix courants



Le système des Nations Unies a reçu 26 % du total des contributions multilatérales (contributions au budget central et pré-affectées), soit 1.3 milliards USD.

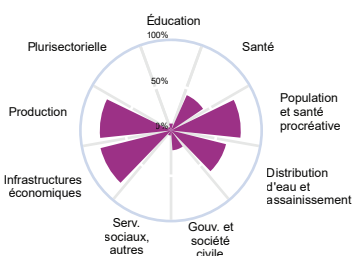
#### Japon - Dix principaux bénéficiaires, 2018

Versements bruts, en millions USD, en prix courants



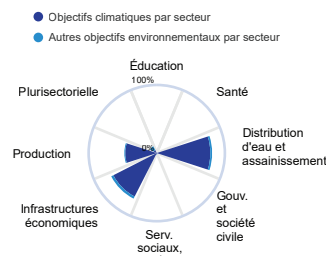
#### Japon - Efforts axés sur la problématique femmes-hommes par secteur, 2018

APD bilatérale ventilée, engagements, en pourcentage



#### Japon - Efforts axés sur les objectifs climatiques et environnementaux par secteur, 2018

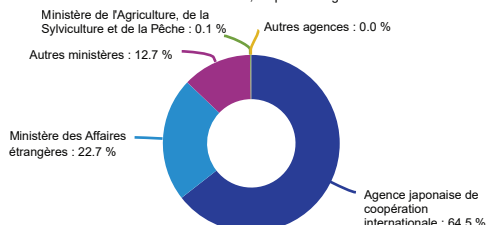
APD bilatérale ventilée, engagements, en pourcentage



### Principaux acteurs publics

#### Japon - APD totale versée par l'intermédiaire d'organismes publics, 2018

Versements bruts, en pourcentage



Profil intégral : <https://oe.cd/il/coop-dev-japon>  
Dernier examen par les pairs : <https://oe.cd/cad-examens-pairs>

\* Données préliminaires pour 2019.



# COOPÉRATION POUR LE DÉVELOPPEMENT : APERÇU SYNTHÉTIQUE KAZAKHSTAN

## Politique actuelle

La coopération pour le développement fait partie intégrante de la politique extérieure du Kazakhstan et y occupe une place grandissante. La loi de 2014 relative à l'aide publique au développement (APD) définit les principaux objectifs, principes, compétences et priorités sectorielles du pays et met en place le socle juridique nécessaire à la création d'une agence chargée de mettre en œuvre ses activités en matière de développement.

## Répartition des ressources

2018

Équivalent-don  
d'APD  
**40**  
MILLIONS USD

**73 %**  
AIDE  
BILATÉRALE

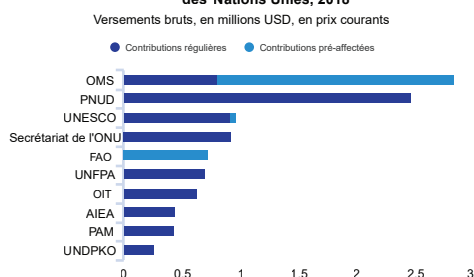
**27 %**  
AIDE MULTILATÉRALE  
ESSENTIELLE

**+ 10 %**  
Variation  
des apports  
nets d'APD par  
rapport à 2017  
en termes réels

**0.03 %**

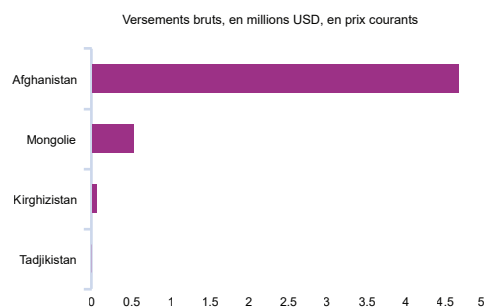
2018  
APD  
EN POURCENTAGE  
DU RNB

Kazakhstan - Dix principales entités destinataires au sein du système des Nations Unies, 2018



Le système des Nations Unies a reçu 35 % du total des contributions multilatérales (contributions au budget central et préaffectées), soit 12 millions USD.

Kazakhstan - Dix principaux bénéficiaires, 2018



Profil intégral : <https://oe.cd/il/coop-dev-kazakhstan>

# COOPÉRATION POUR LE DÉVELOPPEMENT : APERÇU SYNTHÉTIQUE

## KOWEÏT

### Politique actuelle

L'engagement du Koweït à l'égard du Programme de développement durable à l'horizon 2030 constitue le point d'ancrage de son cadre de coopération pour le développement. Le pays dispense son aide par le truchement du Fonds koweïtien pour le développement économique des pays arabes, qui octroie des prêts concessionnels à l'appui de projets de développement en fonction de la demande.

### Répartition des ressources

2018

Équivalent-don  
d'APD  
**838**  
MILLIONS USD

100 %  
AIDE  
BILATÉRALE

0 %  
AIDE  
MULTILATÉRALE  
ESSENTIELLE

- 53.9 %  
Variation  
des apports  
nets d'APD par  
rapport à 2017\*  
en termes réels

0.52 %

OBJECTIF  
0.7 %

2018  
APD  
EN POURCENTAGE  
DU RNB

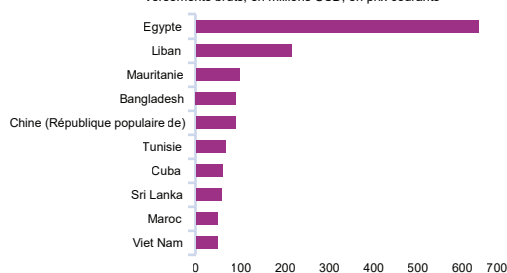
0.18 %

OBJECTIF  
0.15-0.2 %

2018  
APD aux pays les moins  
avancés  
EN POURCENTAGE  
DU RNB

#### Koweït - Dix principaux bénéficiaires, 2018

Versements bruts, en millions USD, en prix courants




### Principaux acteurs publics

#### Koweït - APD totale versée par l'intermédiaire d'organismes publics, 2018

Versements bruts, en pourcentage

Government Grants  
administered by  
KFAED : 0.0 %



Kuwait Fund for Arab  
Economic  
Development  
(KFAED) : 100.0 %

Profil intégral : <https://oe.cd/il/coop-dev-koweit>

\*Calculé sur la base d'un flux net.

# COOPÉRATION POUR LE DÉVELOPPEMENT : APERÇU SYNTHÉTIQUE LETTONIE

## Politique actuelle

Fortement axé sur les pays participant au Partenariat oriental de l'Union européenne et sur l'Asie centrale, le programme de la Lettonie vise à promouvoir une croissance durable ainsi que la stabilité dans la région, tout en contribuant au développement durable. Parmi ses priorités figurent également l'état de droit, la bonne gouvernance et l'élimination de la pauvreté.

## Répartition des ressources

2019\*



**13 %**

AIDE  
BILATÉRALE

**87 %**

AIDE MULTILATÉRALE  
ESSENTIELLE

**+ 1.1 %**

Variation  
des apports  
nets d'APD par  
rapport à 2018  
en termes réels

0.10 %

OBJECTIF\*\*  
0.33 %

2019\*

APD  
EN POURCENTAGE  
DU RNB

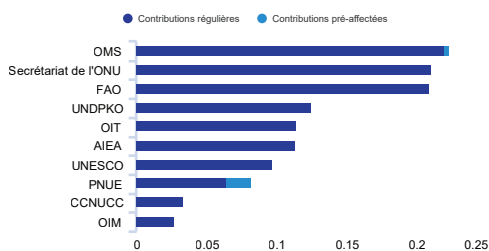
0.02 %

OBJECTIF  
0.15-0.2 %

2018  
APD aux pays les moins  
avancés  
EN POURCENTAGE  
DU RNB

### Lettonie - Dix principales entités destinataires au sein du système des Nations Unies, 2018

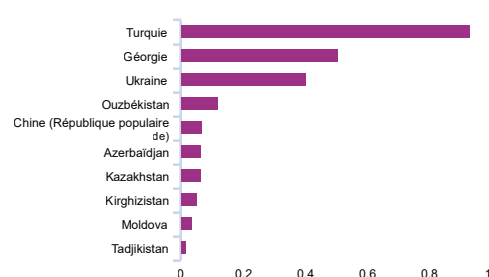
Versements bruts, en millions USD, en prix courants



Le système des Nations Unies a reçu 4 % du total des contributions multilatérales (contributions au budget central et préaffectées), soit 1 million USD.

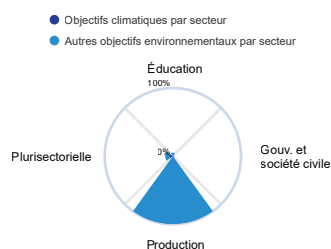
### Lettonie - Dix principaux bénéficiaires, 2018

Versements bruts, en millions USD, en prix courants



### Lettonie - Efforts axés sur les objectifs climatiques et environnementaux par secteur, 2018

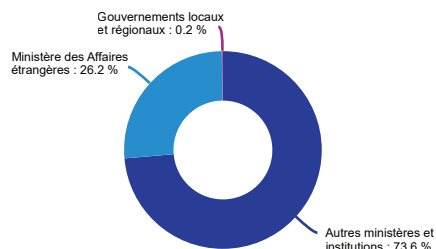
APD bilatérale ventilée, engagements, en pourcentage



## Principaux acteurs publics

### Lettonie - APD totale versée par l'intermédiaire d'organismes publics, 2018

Versements bruts, en pourcentage



Profil intégral : <https://oe.cd/il/coop-dev-lettonie>

Dernier examen par les pairs : <https://oe.cd/cad-examens-pairs>

\* Données préliminaires pour 2019.

\*\*Le gouvernement s'est engagé, au niveau européen, à atteindre un ratio APD/RNB de 0.33 % à l'horizon 2030.

# COOPÉRATION POUR LE DÉVELOPPEMENT : APERÇU SYNTHÉTIQUE LITUANIE

## Politique actuelle

Les objectifs de la loi lituanienne sur la coopération en matière de développement et d'aide humanitaire consistent à assurer la paix, à promouvoir la croissance économique et la stabilité sociale à l'échelle mondiale, à réduire les disparités entre pays développés et pays en développement, et à intégrer les pays en développement dans l'économie mondiale.

## Répartition des ressources

2019\*



**- 7.6 %**  
Variation  
des apports  
nets d'APD par  
rapport à 2018  
en termes réels



**0.11 %**

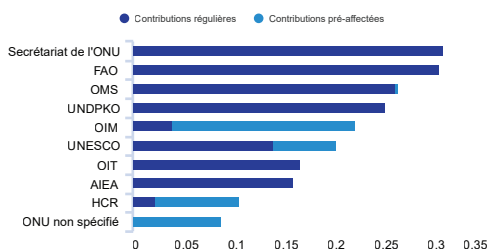


2019\*

APD  
EN POURCENTAGE  
DU RNB

### Lituanie - Dix principales entités destinataires au sein du système de Nations Unies, 2018

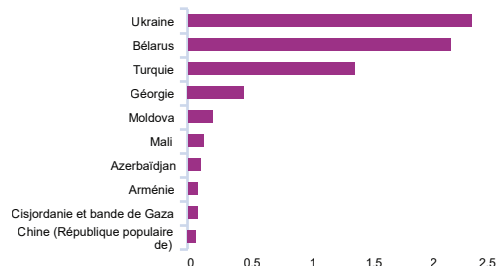
Versements bruts, en millions USD, en prix courants



Le système des Nations Unies a reçu 4 % du total des contributions multilatérales (contributions au budget central et préaffectées), soit 2 millions USD.

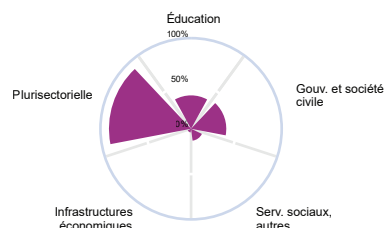
### Lituanie - Dix principaux bénéficiaires, 2018

Versements bruts, en millions USD, en prix courants



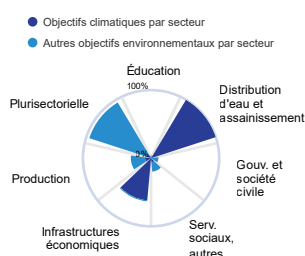
### Lituanie - Efforts axés sur la problématique femmes-hommes par secteur, 2018

APD bilatérale ventilée, engagements, en pourcentage



### Lituanie - Efforts axés sur les objectifs climatiques et environnementaux par secteur, 2018

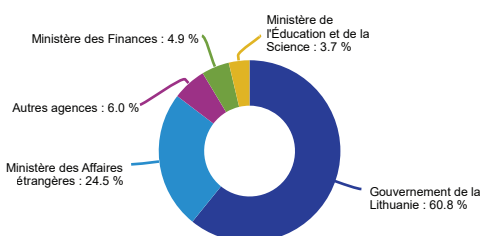
APD bilatérale ventilée, engagements, en pourcentage



## Principaux acteurs publics

### Lituanie - APD totale versée par l'intermédiaire d'organismes publics, 2018

Versements bruts, en pourcentage



Profil intégral : <https://oe.cd/il/coop-dev-republique-lituanie>

\* Données préliminaires pour 2019.

\*\* Le gouvernement s'est engagé, au niveau européen, à atteindre un ratio APD/RNB de 0.33 % à l'horizon 2030.

# COOPÉRATION POUR LE DÉVELOPPEMENT : APERÇU SYNTHÉTIQUE LUXEMBOURG

## Politique actuelle

La stratégie du Luxembourg, intitulée En route pour 2030, s'articule autour des priorités suivantes : l'accès à des services sociaux de base de qualité, l'intégration socio-économique des femmes et des jeunes, une croissance durable et inclusive, et une gouvernance inclusive.

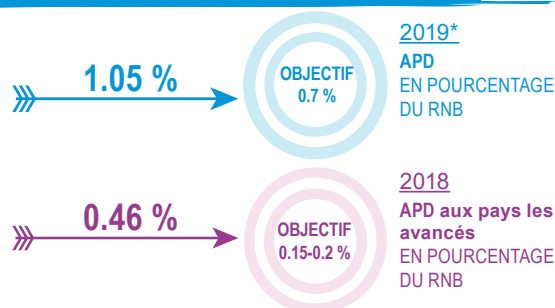
## Répartition des ressources

2019\*

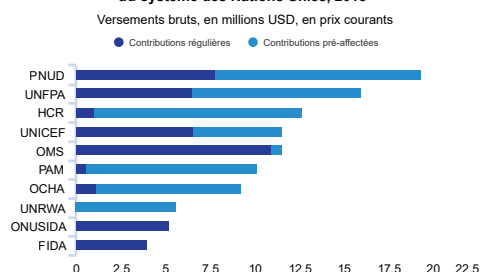


**+ 2.7 %**  
Variation des apports nets d'APD par rapport à 2018 en termes réels

AIDE MULTILATÉRALE ESSENTIELLE

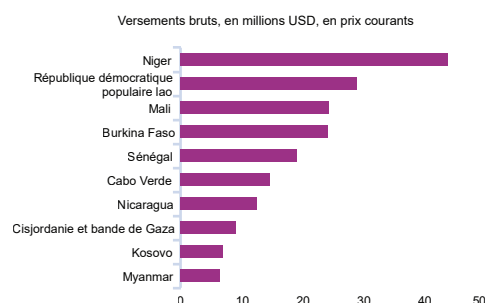


Luxembourg - Dix principales entités destinataires au sein du système des Nations Unies, 2018

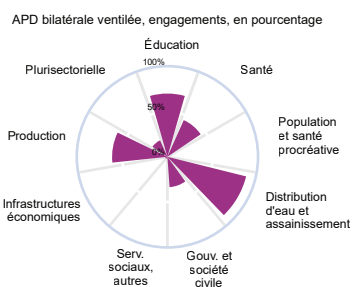


Le système des Nations Unies a reçu 54 % du total des contributions multilatérales (contributions au budget central et préaffectées), soit 120 millions USD.

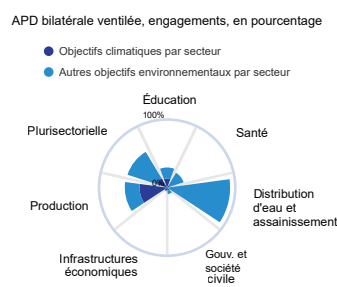
Luxembourg - Dix principaux bénéficiaires, 2018



Luxembourg - Efforts axés sur la problématique femmes-hommes par secteur, 2018

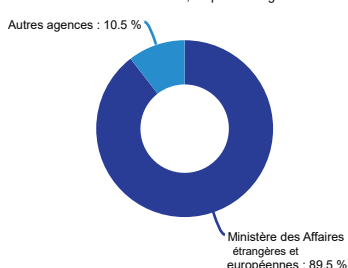


Luxembourg - Efforts axés sur les objectifs climatiques et environnementaux par secteur, 2018



## Principaux acteurs publics

Luxembourg - APD totale versée par l'intermédiaire d'organismes publics, 2018



\* Données préliminaires pour 2019.

## Mobilisation du secteur privé



Montants mobilisés auprès du secteur privé via l'APD en 2018

Profil intégral : <https://oe.cd/il/coop-dev-luxembourg>  
Dernier examen par les pairs : <https://oe.cd/cad-examens-pairs>

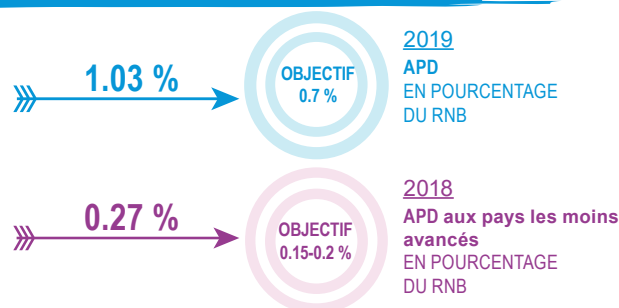
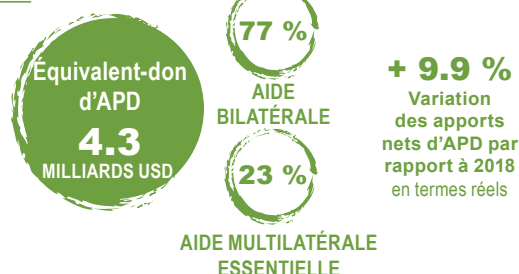
# COOPÉRATION POUR LE DÉVELOPPEMENT : APERÇU SYNTHÉTIQUE NORVÈGE

## Politique actuelle

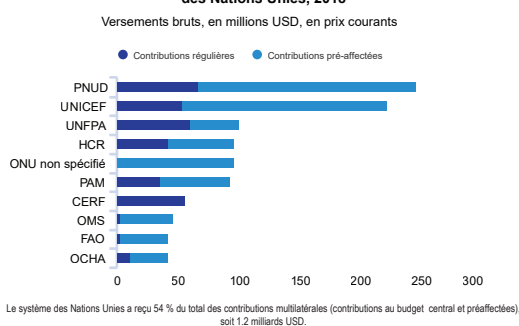
Le principe de responsabilité collective concernant les Objectifs de développement durable sous-tend l'approche de la Norvège en matière de coopération pour le développement. Le pays achemine une part accrue de son aide par le canal multilatéral afin de mettre en œuvre le Programme de développement durable à l'horizon 2030 et ses priorités thématiques que sont notamment la santé, l'éducation, le climat et l'environnement.

## Répartition des ressources

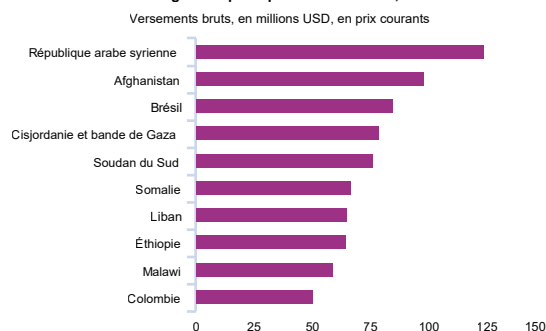
2019



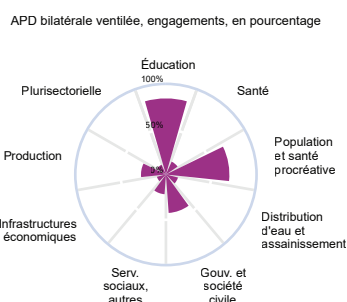
### Norvège - Dix principales entités destinataires au sein du système des Nations Unies, 2018



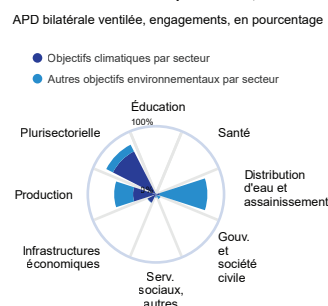
### Norvège - Dix principaux bénéficiaires, 2018



### Norvège - Efforts axés sur la problématique femmes-hommes par secteur, 2018

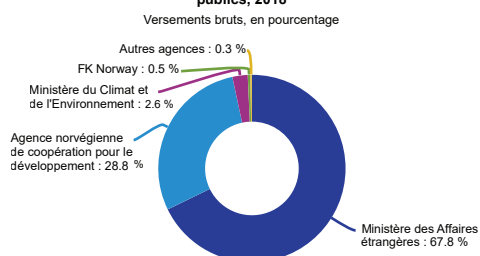


### Norvège - Efforts axés sur les objectifs climatiques et environnementaux par secteur, 2018




## Principaux acteurs publics

### Norvège - APD totale versée par l'intermédiaire d'organismes publics, 2018



## Mobilisation du secteur privé



Montants mobilisés auprès du secteur privé via l'APD en 2018

Profil intégral : <https://oe.cd/il/coop-dev-norvege>  
Dernier examen par les pairs : <https://oe.cd/cad-examens-pairs>



# COOPÉRATION POUR LE DÉVELOPPEMENT : APERÇU SYNTHÉTIQUE


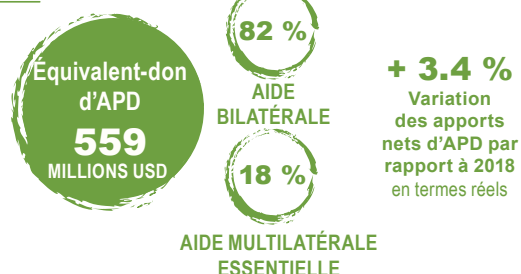
## NOUVELLE-ZÉLANDE

### Politique actuelle

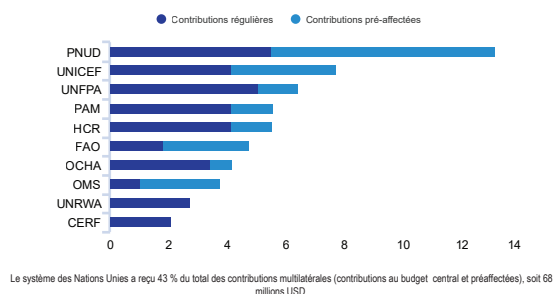
La Nouvelle-Zélande centre son action principalement sur les petits États insulaires en développement de la région du Pacifique. Sa politique de 2019, intitulée International Cooperation for Effective Sustainable Development, vise en priorité à soutenir les piliers social, environnemental et économique du Programme de développement durable à l'horizon 2030, ainsi que ceux portant sur la stabilité et la gouvernance.

### Répartition des ressources

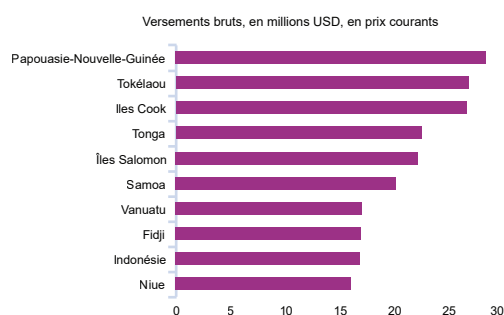
2019\*



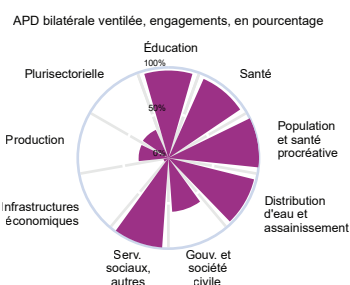
Nouvelle-Zélande - Dix principales entités destinataires au sein du système des Nations Unies, 2018  
Versements bruts, en millions USD, en prix courants



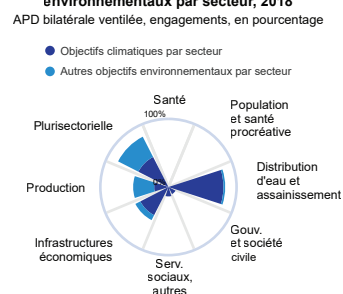
Nouvelle-Zélande - Dix principaux bénéficiaires, 2018



Nouvelle-Zélande - Efforts axés sur la problématique femmes-hommes par secteur, 2018

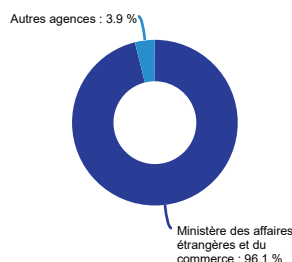


Nouvelle-Zélande - Efforts axés sur les objectifs climatiques et environnementaux par secteur, 2018



### Principaux acteurs publics

Nouvelle-Zélande - APD totale versée par l'intermédiaire d'organismes publics, 2018  
Versements bruts, en pourcentage



\* Données préliminaires pour 2019.

Profil intégral : <https://oe.cd/il/coop-dev-nouvelle-zelande>  
Dernier examen par les pairs : <https://oe.cd/cad-examens-pairs>

# COOPÉRATION POUR LE DÉVELOPPEMENT : APERÇU SYNTHÉTIQUE PAYS-BAS

## Politique actuelle

Les Pays-Bas ont intégré leurs programmes d'aide, d'échanges et d'investissement. La coopération pour le développement met l'accent sur les régions instables du Sahel, de la Corne de l'Afrique ainsi que du Moyen-Orient et de l'Afrique du Nord, et s'attache en priorité à s'attaquer aux causes profondes de la pauvreté, des migrations, du terrorisme et du changement climatique.

## Répartition des ressources

2019\*

Équivalent-don  
d'APD  
**5.3**  
MILLIARDS USD

**66 %**

AIDE  
BILATÉRALE

**34 %**

AIDE MULTILATÉRALE  
ESSENTIELLE

- **4.1 %**  
Variation  
des apports  
nets d'APD par  
rapport à 2018  
en termes réels

0.59 %

OBJECTIF  
0.7 %

2019\*

APD  
EN POURCENTAGE  
DU RNB

0.15 %

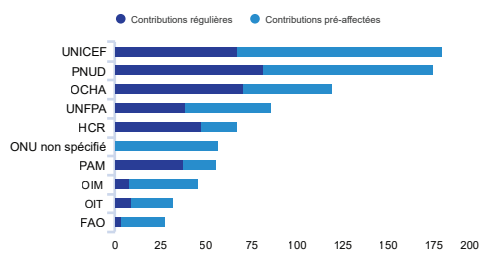
OBJECTIF  
0.15-0.2 %

2018

APD aux pays les moins  
avancés  
EN POURCENTAGE  
DU RNB

### Pays-Bas - Dix principales entités destinataires au sein du système des Nations Unies, 2018

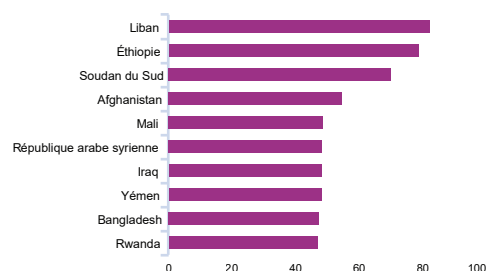
Versements bruts, en millions USD, en prix courants



Le système des Nations Unies a reçu 36 % du total des contributions multilatérales (contributions au budget central et pré-affectées), soit 1 milliard USD.

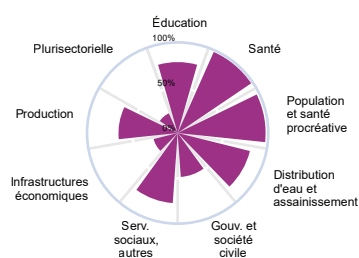
### Pays-Bas - Dix principaux bénéficiaires, 2018

Versements bruts, en millions USD, en prix courants



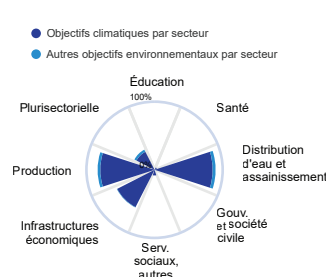
### Pays-Bas - Efforts axés sur la problématique femmes-hommes par secteur, 2018

APD bilatérale ventilée, engagements, en pourcentage



### Pays-Bas - Efforts axés sur les objectifs climatiques et environnementaux par secteur, 2018

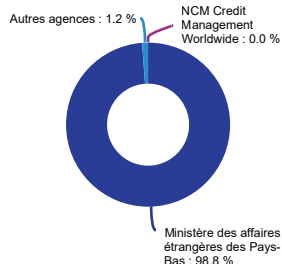
APD bilatérale ventilée, engagements, en pourcentage



## Principaux acteurs publics

### Pays-Bas - APD totale versée par l'intermédiaire d'organismes publics, 2018

Versements bruts, en pourcentage



\* Données préliminaires pour 2019.

## Mobilisation du secteur privé

**875**  
MILLIONS  
USD

Montants mobilisés auprès du secteur privé  
via l'APD en 2018

Profil intégral : <https://oe.cd/il/coop-dev-pays-bas>  
Dernier examen par les pairs : <https://oe.cd/cad-examens-pairs>

# COOPÉRATION POUR LE DÉVELOPPEMENT : APERÇU SYNTHÉTIQUE POLOGNE

## Politique actuelle

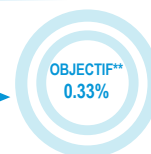
Les priorités du Programme de coopération pour le développement 2016-20 de la Pologne sont la bonne gouvernance, la démocratie et les droits de la personne, le capital humain, l'entrepreneuriat et le secteur privé, l'agriculture durable et le développement rural, et la protection de l'environnement. Ce programme cible principalement les voisins orientaux du pays.

## Répartition des ressources

2019\*

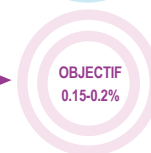


**- 7.7 %**  
Variation  
des apports  
nets d'APD par  
rapport à 2018  
en termes réels



2019\*

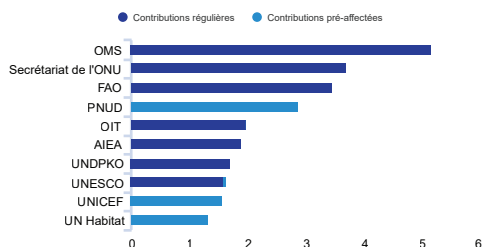
APD  
EN POURCENTAGE  
DU RNB



2018  
APD aux pays les moins  
avancés  
EN POURCENTAGE  
DU RNB

### Pologne - Dix principales entités destinataires au sein du système des Nations Unies, 2018

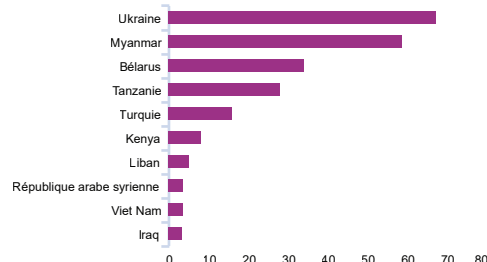
Versements bruts, en millions USD, en prix courants



Le système des Nations Unies a reçu 6 % du total des contributions multilatérales (contributions au budget central et pré-affectées), soit 30 million USD.

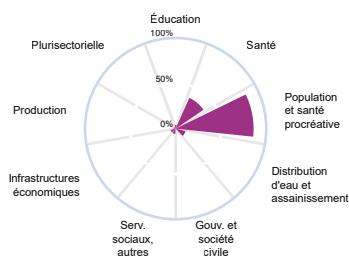
### Pologne - Dix principaux bénéficiaires, 2018

Versements bruts, en millions USD, en prix courants



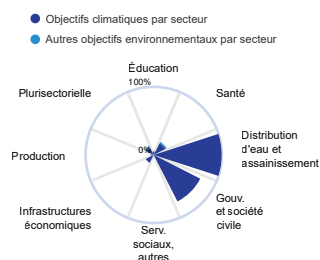
### Pologne - Efforts axés sur la problématique femmes-hommes par secteur, 2018

APD bilatérale ventilée, engagements, en pourcentage



### Pologne - Efforts axés sur les objectifs climatiques et environnementaux par secteur, 2018

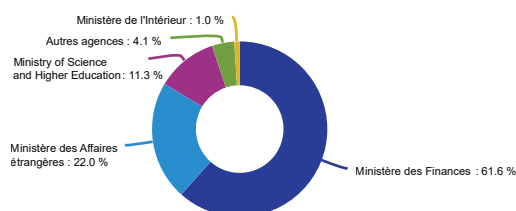
APD bilatérale ventilée, engagements, en pourcentage



## Principaux acteurs publics

### Pologne - APD totale versée par l'intermédiaire d'organismes publics, 2018

Versements bruts, en pourcentage



Profil intégral : <https://oe.cd/il/coop-dev-pologne>

Dernier examen par les pairs : <https://oe.cd/cad-examens-pairs>

\*Données préliminaires pour 2019.

\*\*Le gouvernement s'est engagé, au niveau européen, à atteindre un ratio APD/RNB de 0.33 % à l'horizon 2030.

# COOPÉRATION POUR LE DÉVELOPPEMENT : APERÇU SYNTHÉTIQUE PORTUGAL

## Politique actuelle

Le programme du Portugal en matière de coopération pour le développement vise à renforcer les capacités institutionnelles des pays lusophones. Il se concentre sur la gouvernance, l'état de droit et les droits de la personne, ainsi que sur le développement humain et les biens publics mondiaux, dans le but d'éradiquer la pauvreté et de promouvoir le développement durable.

## Répartition des ressources

2019\*

Équivalent-don  
d'APD  
**373**  
MILLIONS USD

**31 %**  
AIDE  
BILATÉRALE

**69 %**  
AIDE MULTILATÉRALE  
ESSENTIELLE

**-5.4 %**  
Variation  
des apports  
nets d'APD par  
rapport à 2018  
en termes réels

0.16 %

OBJECTIF  
0.7 %

2019\*

APD  
EN POURCENTAGE  
DU RNB

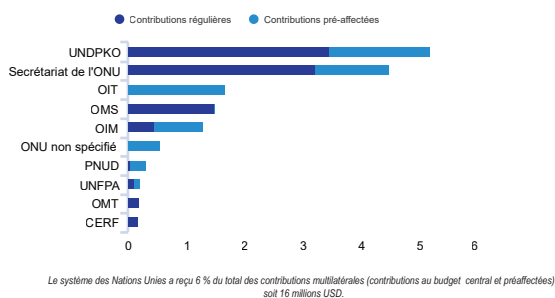
0.06 %

OBJECTIF  
0.15-0.2 %

2018  
APD aux pays les moins  
avancés  
EN POURCENTAGE  
DU RNB

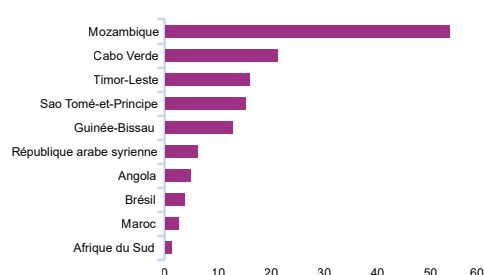
### Portugal - Dix principales entités destinataires au sein du système des Nations Unies, 2018

Versements bruts, en millions USD, en prix courants



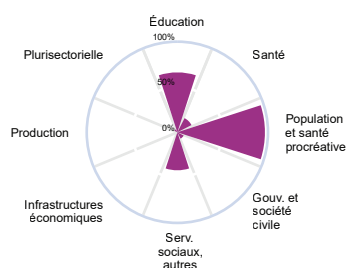
### Portugal - Dix principaux bénéficiaires, 2018

Versements bruts, en millions USD, en prix courants



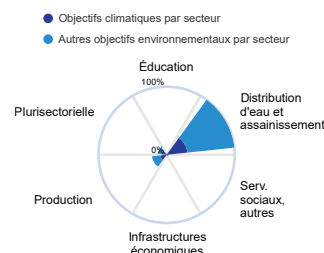
### Portugal - Efforts axés sur la problématique femmes-hommes par secteur, 2018

APD bilatérale ventilée, engagements, en pourcentage



### Portugal - Efforts axés sur les objectifs climatiques et environnementaux par secteur, 2018

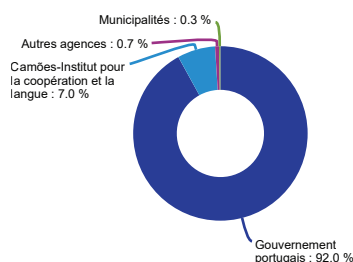
APD bilatérale ventilée, engagements, en pourcentage



## Principaux acteurs publics

### Portugal - APD totale versée par l'intermédiaire d'organismes publics, 2018

Versements bruts, en pourcentage



## Mobilisation du secteur privé

**54**  
MILLIONS  
USD

Montants mobilisés auprès du secteur privé  
via l'APD en 2018

Profil intégral : <https://oe.cd/il/coop-dev-portugal>  
Dernier examen par les pairs : <https://oe.cd/cad-examens-pairs>

\* Données préliminaires pour 2019.

# COOPÉRATION POUR LE DÉVELOPPEMENT : APERÇU SYNTHÉTIQUE

## RÉPUBLIQUE SLOVAQUE

### Politique actuelle

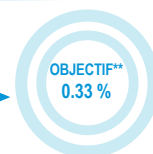
La stratégie à moyen terme de la République slovaque pour 2019-23 définit six secteurs prioritaires et met l'accent, d'un point de vue géographique, sur les Balkans occidentaux, sur les pays participant au Partenariat oriental de l'Union européenne, sur l'Afrique de l'Est et sur le Moyen-Orient.

### Répartition des ressources

2019\*

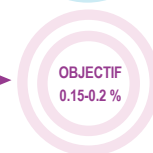


**- 4.0 %**  
Variation des apports nets d'APD par rapport à 2018 en termes réels



2019\*

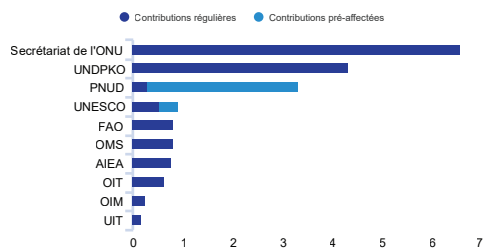
APD EN POURCENTAGE DU RNB



2018  
APD aux pays les moins avancés EN POURCENTAGE DU RNB

#### République slovaque - Dix principales entités destinataires au sein du système des Nations Unies, 2018

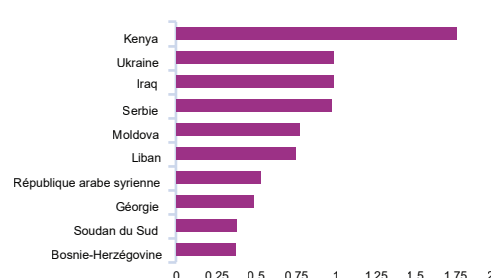
Versements bruts, en millions USD, en prix courants



Le système des Nations Unies a reçu 16 % du total des contributions multilatérales (contributions au budget central et préaffectées), soit 19 millions USD.

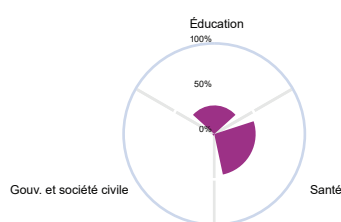
#### République slovaque - Dix principaux bénéficiaires, 2018

Versements bruts, en millions USD, en prix courants



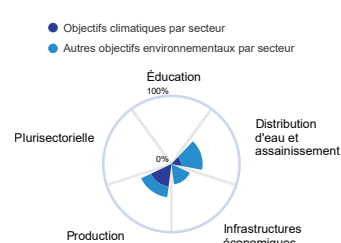
#### République slovaque - Efforts axés sur la problématique femmes-hommes par secteur, 2018

APD bilatérale ventilée, engagements, en pourcentage



#### République slovaque - Efforts axés sur les objectifs climatiques et environnementaux par secteur, 2018

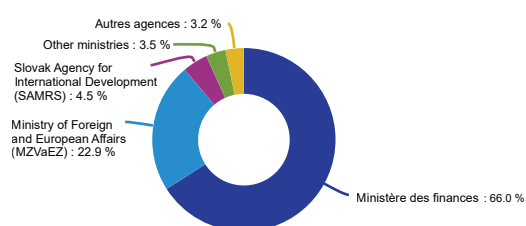
APD bilatérale ventilée, engagements, en pourcentage



### Principaux acteurs publics

#### République slovaque - APD totale versée par l'intermédiaire d'organismes publics, 2018

Versements bruts, en pourcentage



### Mobilisation du secteur privé



Montants mobilisés auprès du secteur privé via l'APD en 2018

Profil intégral : <https://oe.cd/il/coop-dev-republique-slovaque>

\* Données préliminaires pour 2019.

\*\*Le gouvernement s'est engagé, au niveau européen, à atteindre un ratio APD/RNB de 0.33 % à l'horizon 2030.

# COOPÉRATION POUR LE DÉVELOPPEMENT : APERÇU SYNTHÉTIQUE

## RÉPUBLIQUE TCHÈQUE

### Politique actuelle

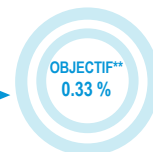
La Stratégie de coopération pour le développement 2018-30 de la République tchèque énonce cinq priorités thématiques : 1) la mise en place d'institutions stables et démocratiques ; 2) la gestion durable des ressources naturelles ; 3) l'agriculture et le développement rural ; 4) un développement social inclusif ; et 5) la croissance économique.

### Répartition des ressources

2019\*

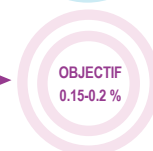


**+2.6 %**  
Variation des apports nets d'APD par rapport à 2018 en termes réels



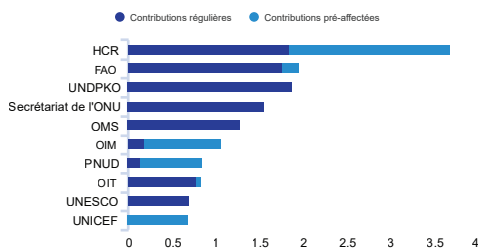
2019\*

APD EN POURCENTAGE DU RNB



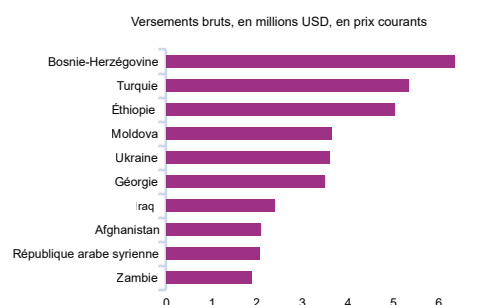
2018  
APD aux pays les moins avancés EN POURCENTAGE DU RNB

République tchèque - Dix principales entités destinataires au sein du système des Nations Unies, 2018  
Versements bruts, en millions USD, en prix courants

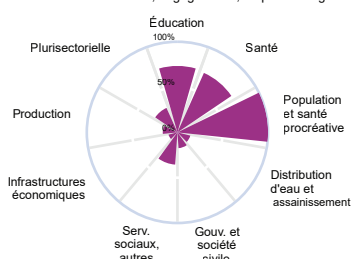


Le système des Nations Unies a reçu 8 % du total des contributions multilatérales (contributions au budget central et pré-affectées), soit 18 millions USD.

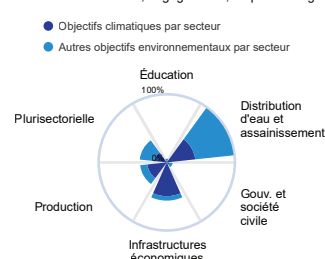
République tchèque - Dix principaux bénéficiaires, 2018  
Versements bruts, en millions USD, en prix courants



République tchèque - Efforts axés sur la problématique femmes-hommes par secteur, 2018  
APD bilatérale ventilée, engagements, en pourcentage

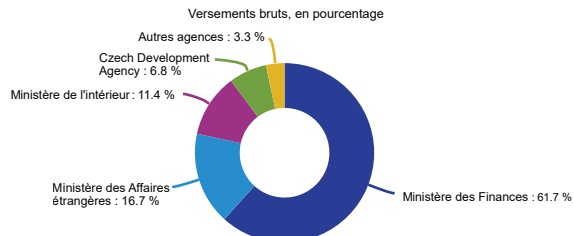


République tchèque - Efforts axés sur les objectifs climatiques et environnementaux par secteur, 2018  
APD bilatérale ventilée, engagements, en pourcentage



### Principaux acteurs publics

République tchèque - APD totale versée par l'intermédiaire d'organismes publics, 2018  
Versements bruts, en pourcentage



### Mobilisation du secteur privé



Montants mobilisés auprès du secteur privé via l'APD en 2018

Profil intégral : <https://oe.cd/il/coop-dev-republique-tcheque>

Dernier examen par les pairs : <https://oe.cd/cad-examens-pairs>

\* Données préliminaires pour 2019.

\*\*Le gouvernement s'est engagé, au niveau européen, à atteindre un ratio APD/RNB de 0.33 % à l'horizon 2030.

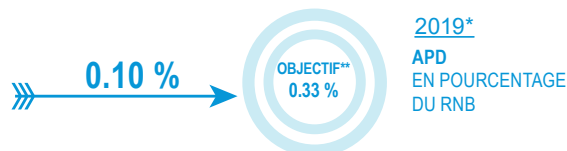
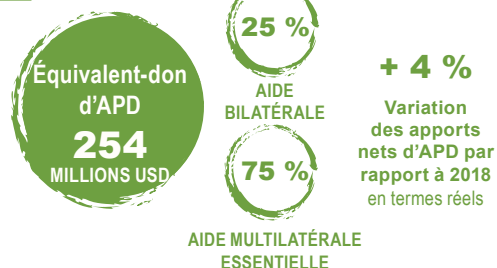
# COOPÉRATION POUR LE DÉVELOPPEMENT : APERÇU SYNTHÉTIQUE ROUMANIE

## Politique actuelle

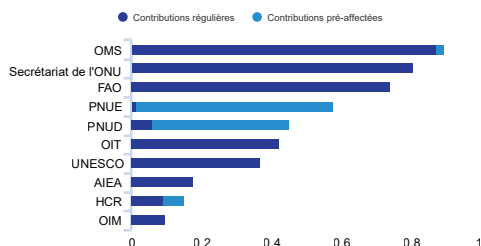
La Roumanie dirige son aide essentiellement vers des pays européens situés dans son voisinage, conformément à la Loi n° 213/2016. Cette dernière régit la coopération pour le développement et l'aide humanitaire et en définit les objectifs stratégiques, les cadres programmatique et institutionnel, ainsi que les modalités de financement et de mise en œuvre.

## Répartition des ressources

2019\*

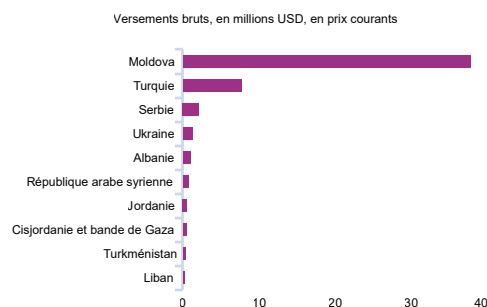


**Roumanie - Dix principales entités destinataires au sein du système des Nations Unies, 2018**  
Versements bruts, en millions USD, en prix courants



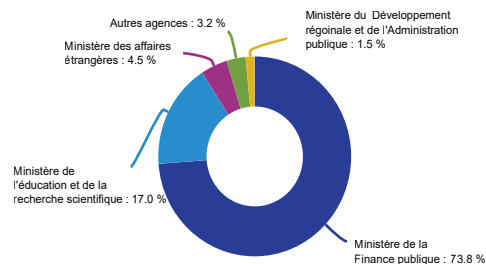
Le système des Nations Unies a reçu 3 % du total des contributions multilatérales (contributions au budget central et pré-affectées), soit 5 millions USD.

**Roumanie - Dix principaux bénéficiaires, 2018**  
Versements bruts, en millions USD, en prix courants



## Principaux acteurs publics

**Roumanie - APD totale versée par l'intermédiaire d'organismes publics, 2018**  
Versements bruts, en pourcentage



Profil intégral : <https://oe.cd/il/coop-dev-roumanie>

\* Données préliminaires pour 2019.

\*\*Le gouvernement s'est engagé, au niveau européen, à atteindre un ratio APD/RNB de 0.33 % à l'horizon 2030.



# COOPÉRATION POUR LE DÉVELOPPEMENT : APERÇU SYNTHÉTIQUE

## ROYAUME-UNI

### Politique actuelle

La Stratégie du Royaume-Uni en matière d'aide (2015) définit une approche de la coopération pour le développement à l'échelle de l'ensemble de l'administration et explique en quoi les objectifs de développement soutiennent les intérêts nationaux. Elle met fortement l'accent sur les enjeux de portée mondiale, par exemple les migrations de masse et le changement climatique, tout en restant centrée sur l'objectif de la lutte contre la pauvreté.

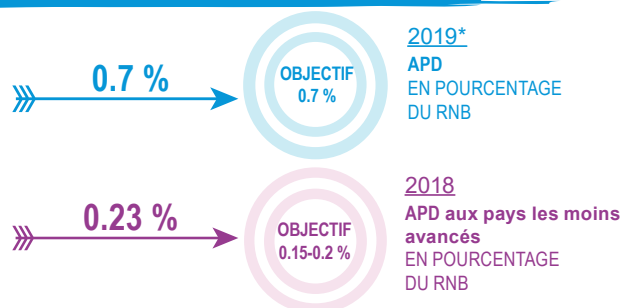
### Répartition des ressources

2019\*



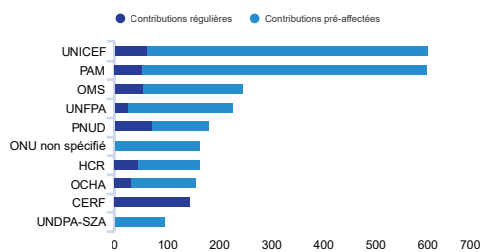
ESSENTIELLE

**+ 2.2 %**  
Variation des apports nets d'APD par rapport à 2018 en termes réels



#### Royaume-Uni - Dix principales entités destinataires au sein du système Nations Unies, 2018

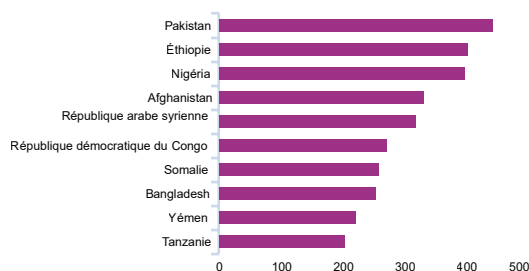
Versements bruts, en millions USD, en prix courants



Le système des Nations Unies a reçu 28 % du total des contributions multilatérales (contributions au budget central et préaffectées), soit 3 milliards USD.

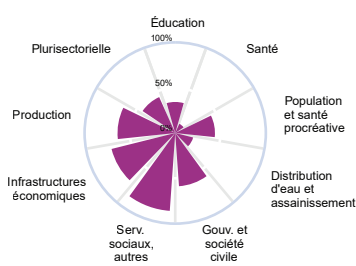
#### Royaume-Uni - Dix principaux bénéficiaires, 2018

Versements bruts, en millions USD, en prix courants



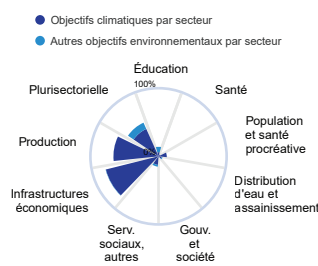
#### Royaume-Uni - Efforts axés sur la problématique femmes-hommes par secteur, 2018

APD bilatérale ventilée, engagements, en pourcentage



#### Royaume-Uni - Efforts axés sur les objectifs climatiques et environnementaux par secteur, 2018

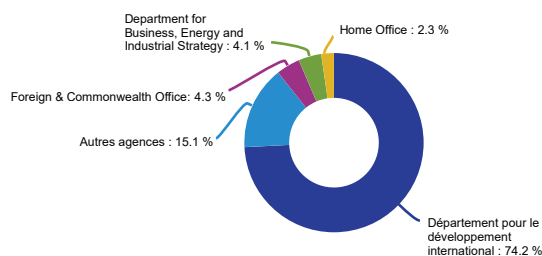
APD bilatérale ventilée, engagements, en pourcentage



### Principaux acteurs publics

#### Royaume-Uni - APD totale versée par l'intermédiaire d'organismes publics, 2018

Versements bruts, en pourcentage



\* Données préliminaires pour 2019.

### Mobilisation du secteur privé



Montants mobilisés auprès du secteur privé via l'APD en 2018

Profil intégral : <https://oe.cd/il/coop-dev-royaume-uni>  
Dernier examen par les pairs : <https://oe.cd/cad-examens-pairs>

# COOPÉRATION POUR LE DÉVELOPPEMENT : APERÇU SYNTHÉTIQUE SLOVÉNIE

## Politique actuelle

La Loi sur la coopération internationale au développement de la Slovénie (2017) définit deux priorités thématiques : 1) la promotion de sociétés pacifiques et inclusives ; et 2) la gestion durable des ressources naturelles et énergétiques afin de lutter contre le changement climatique.

## Répartition des ressources

2019\*



**37 %**

AIDE  
BILATÉRALE

**63 %**

AIDE MULTILATÉRALE  
ESSENTIELLE

**+ 5.8 %**

Variation  
des apports  
nets d'APD par  
rapport à 2018  
en termes réels

0.16 %

OBJECTIF\*\*  
0.33 %

2019\*

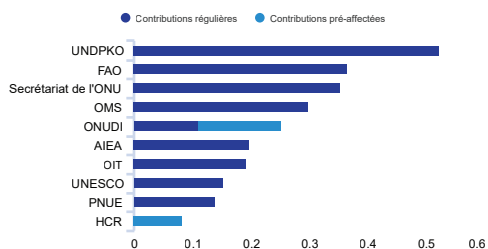
APD  
EN POURCENTAGE  
DU RNB

0.02 %

OBJECTIF  
0.15-0.2 %

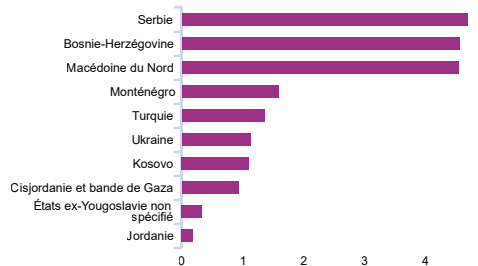
2018  
APD aux pays les moins  
avancés  
EN POURCENTAGE  
DU RNB

Slovénie - Dix principales entités destinataires au sein  
du système Nations Unies, 2018  
Versements bruts, en millions USD, en prix courants

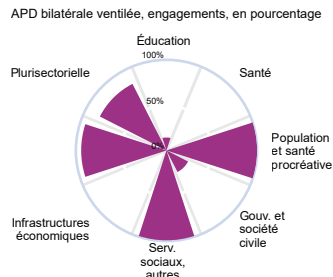


Le système des Nations Unies a reçu 5 % du total des contributions multilatérales (contributions au budget central et préaffectées), soit 3 millions USD.

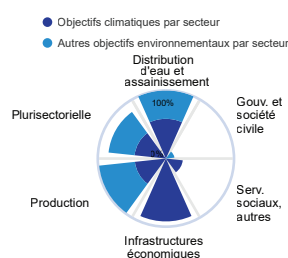
Slovénie - Dix principaux bénéficiaires, 2018  
Versements bruts, en millions USD, en prix courants



Slovénie - Efforts axés sur la problématique femmes-hommes  
par secteur, 2018  
APD bilatérale ventilée, engagements, en pourcentage

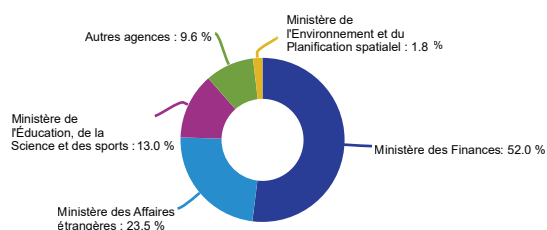


Slovénie - Efforts axés sur les objectifs climatiques et  
environnementaux par secteur, 2018  
APD bilatérale ventilée, engagements, en pourcentage



## Principaux acteurs publics

Slovénie - APD totale versée par l'intermédiaire d'organismes  
publics, 2018  
Versements bruts, en pourcentage



## Mobilisation du secteur privé

**140**  
MILLE  
USD

Montants mobilisés auprès du secteur privé  
via l'APD en 2018

Profil intégral : <https://oe.cd/il/coop-dev-slovenie>

\* Données préliminaires pour 2019.

\*\*Le gouvernement s'est engagé, au niveau européen, à atteindre un ratio APD/RNB de 0.33 % à l'horizon 2030.

# COOPÉRATION POUR LE DÉVELOPPEMENT : APERÇU SYNTHÉTIQUE

## SUÈDE

### Politique actuelle

La Suède met fortement l'accent, à l'échelle internationale, sur l'égalité femmes-hommes, sur la paix et la prévention des conflits, sur la durabilité environnementale et sur la lutte contre le changement climatique. Elle privilégie les approches coordonnées en ce qui concerne l'articulation entre développement, action humanitaire et recherche de la paix dans les contextes fragiles et les situations de crise.

### Répartition des ressources

2019

Équivalent-don  
d'APD  
**5.2**  
MILLARDS USD

**67 %**

AIDE  
BILATÉRALE

**33 %**

AIDE MULTILATÉRALE  
ESSENTIELLE

**- 8.2 %**  
Variation  
des apports  
nets d'APD par  
rapport à 2018  
en termes réels

0.96 %

OBJECTIF  
0.7 %

2019

APD  
EN POURCENTAGE  
DU RNB

0.34 %

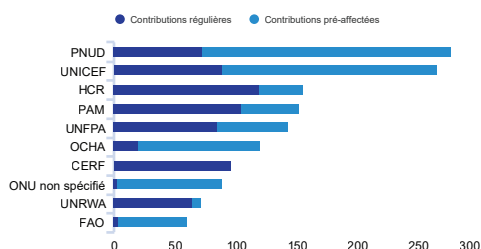
OBJECTIF  
0.15-0.2 %

2018

APD aux pays les moins  
avancés  
EN POURCENTAGE  
DU RNB

#### Suède - Dix principales entités destinataires au sein du système des Nations Unies, 2018

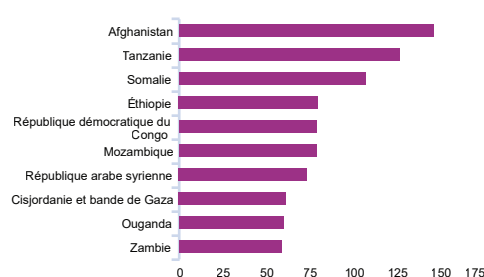
Versements bruts, en millions USD, en prix courants



Le système des Nations Unies a reçu 55 % du total des contributions multilatérales (contributions au budget central et préaffectées), soit 1.8 milliard USD.

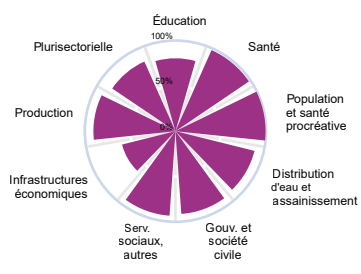
#### Suède - Dix principaux bénéficiaires, 2018

Versements bruts, en millions USD, en prix courants



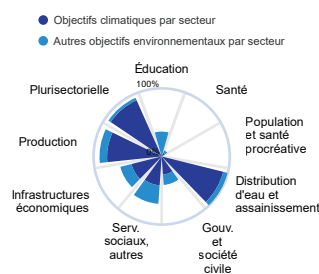
#### Suède - Efforts axés sur la problématique femmes-hommes par secteur, 2018

APD bilatérale ventilée, engagements, en pourcentage



#### Suède - Efforts axés sur les objectifs climatiques et environnementaux par secteur, 2018

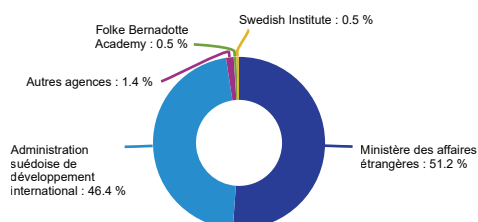
APD bilatérale ventilée, engagements, en pourcentage



### Principaux acteurs publics

#### Suède - APD totale versée par l'intermédiaire d'organismes publics, 2018

Versements bruts, en pourcentage



### Mobilisation du secteur privé

**179**  
MILLIONS  
USD

Montants mobilisés auprès du secteur privé  
via l'APD en 2018

Profil intégral : <https://oe.cd/il/coop-dev-suede>  
Dernier examen par les pairs : <https://oe.cd/cad-examens-pairs>

# COOPÉRATION POUR LE DÉVELOPPEMENT : APERÇU SYNTHÉTIQUE SUISSE

## Politique actuelle

La Suisse est un acteur multilatéral de poids, en particulier pour ce qui est des problématiques liées au changement climatique, à la sécurité alimentaire, à l'eau, aux migrations, à la santé, et à la finance et aux échanges. Le pays affiche une longue tradition de défenseur du droit et des principes humanitaires dans les contextes les plus difficiles.

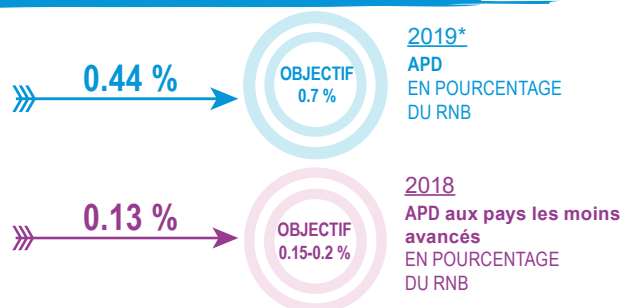
## Répartition des ressources

2019\*



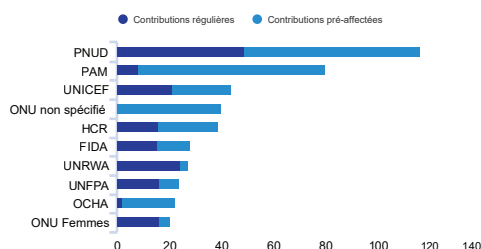
**+ 0.6 %**  
Variation des apports nets d'APD par rapport à 2018 en termes réels

AIDE MULTILATÉRALE ESSENTIELLE



### Suisse - Dix principales entités destinataires au sein du système des Nations Unies, 2018

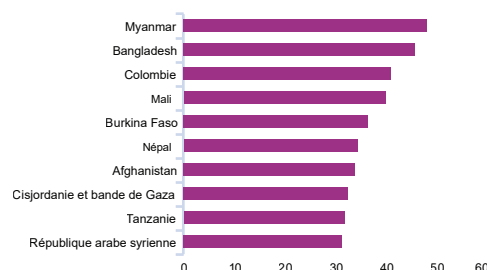
Versements bruts, en millions USD, en prix courants



Le système des Nations Unies a reçu 44 % du total des contributions multilatérales (contributions au budget central et pré-affectées), soit 602 millions USD.

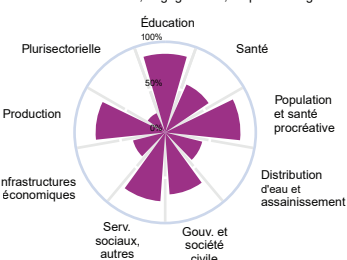
### Suisse - Dix principaux bénéficiaires, 2018

Versements bruts, en millions USD, en prix courants



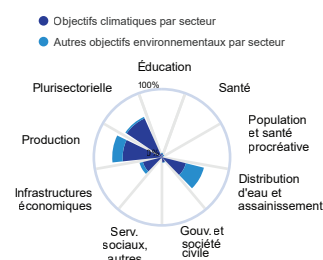
### Suisse - Efforts axés sur la problématique femmes-hommes par secteur, 2018

APD bilatérale ventilée, engagements, en pourcentage



### Suisse - Efforts axés sur les objectifs climatiques et environnementaux par secteur, 2018

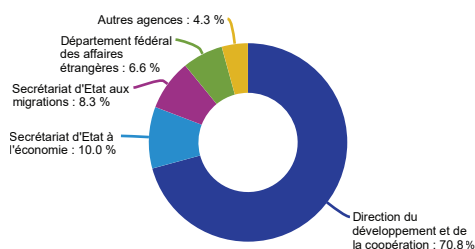
APD bilatérale ventilée, engagements, en pourcentage



## Principaux acteurs publics

### Suisse - APD totale versée par l'intermédiaire d'organismes publics, 2018

Versements bruts, en pourcentage



\* Données préliminaires pour 2019.

## Mobilisation du secteur privé



Montants mobilisés auprès du secteur privé via l'APD en 2018

Profil intégral : <https://oe.cd/il/coop-dev-suisse>  
Dernier examen par les pairs : <https://oe.cd/cad-examens-pairs>

# COOPÉRATION POUR LE DÉVELOPPEMENT : APERÇU SYNTHÉTIQUE TURQUIE

## Politique actuelle

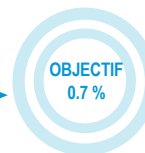
La Turquie vise à adapter son expertise et son expérience au contexte et aux besoins spécifiques de ses pays partenaires, tout en aidant les populations fragiles touchées par des conflits, des situations d'urgence ou des catastrophes. Le Décret du gouvernement n° 234/2011 définit les tâches, les mécanismes et le cadre institutionnel de la coopération pour le développement.

## Répartition des ressources

2019\*



**+ 1.6 %**  
Variation  
des apports  
nets d'APD par  
rapport à 2018  
en termes réels

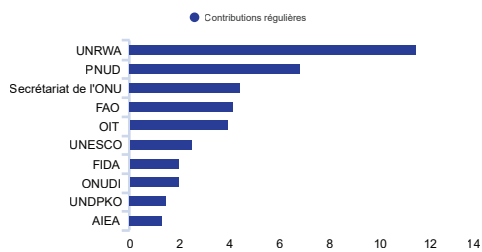


2019\*

APD  
EN POURCENTAGE  
DU RNB

### Turquie - Dix principales entités destinataires au sein du système des Nations Unies, 2018

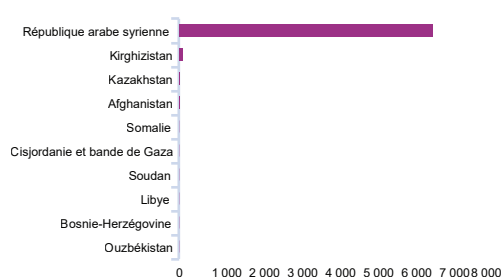
Versements bruts, en millions USD, en prix courants



Le système des Nations Unies a reçu 24 % du total des contributions multilatérales (contributions au budget central et privatisées), soit 43 millions USD.

### Turquie - Dix principaux bénéficiaires, 2018

Versements bruts, en millions USD, en prix courants



Profil intégral : <https://oe.cd/il/coop-dev-turquie>

\* Données préliminaires pour 2019.

## AUTRES FOURNISSEURS PUBLICS COMMUNIQUANT DES DONNÉES À L'OCDE AU NIVEAU AGRÉGÉ

Ce chapitre présente des informations sur le volume estimé et les principales caractéristiques de la coopération pour le développement dispensée par sept fournisseurs non membres de l'OCDE, mais qui communiquent régulièrement à l'OCDE des statistiques sur leurs apports de ressources à l'appui de la coopération pour le développement de manière agrégée et semi-agrégée.

# COOPÉRATION POUR LE DÉVELOPPEMENT : APERÇU SYNTHÉTIQUE BULGARIE

## Politique actuelle

Fournisseur de coopération pour le développement depuis 2007, la Bulgarie vise à aider les pays moins avancés en apportant un soutien multilatéral et à contribuant au développement des économies en transition situées dans son voisinage, notamment par la mise à profit de sa propre expérience.

Le Décret du gouvernement n° 234/2011 définit les objectifs, les principes, les mécanismes et le cadre institutionnel de la coopération pour le développement. Le programme à moyen terme établi pour 2016-19 en précise les priorités, les ressources financières et les résultats attendus.

## Répartition des ressources

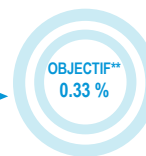
2019



ESSENTIELLE

**- 3.24 %**  
Variation des apports nets d'APD par rapport à 2018 en termes réels

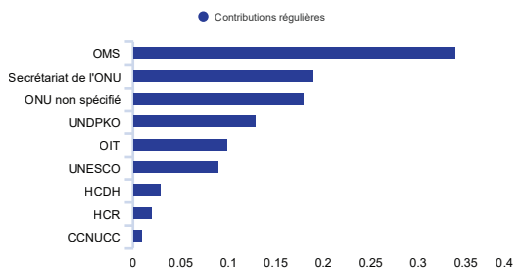
0.10 %



2019  
APD  
EN POURCENTAGE  
DU RNB

### Bulgarie - Dix principales entités destinataires au sein du système des Nations Unies, 2018

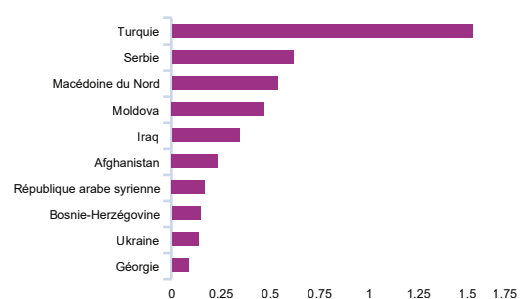
Versements bruts, en millions USD, en prix courants



Le système des Nations Unies a reçu 2 % du total des contributions multilatérales (contributions au budget central et préaffectées), soit 1 million USD.

### Bulgarie - Dix principaux bénéficiaires, 2018

Versements bruts, en millions USD, en prix courants



Profil intégral: <https://oe.cd/il/dev-coop-bulgarie>

\*\*Le gouvernement s'est engagé, au niveau européen, à atteindre un ratio APD/RNB de 0.33 % à l'horizon 2030.



# COOPÉRATION POUR LE DÉVELOPPEMENT : APERÇU SYNTHÉTIQUE

## FÉDÉRATION DE RUSSIE

### Politique actuelle

Les activités de la Fédération de Russie en matière de coopération pour le développement sont déployées conformément à la Vision de la politique de la Fédération de Russie dans le domaine de l'aide au développement international, dans le droit fil de sa politique étrangère et de ses engagements à l'égard du Programme de développement durable à l'horizon 2030. Elles mettent essentiellement l'accent sur les programmes d'aide bilatéraux dans les domaines de la santé, de la sécurité alimentaire, de l'éducation et de la science. Les pays prioritaires sont ceux de la Communauté des États indépendants, mais aussi des pays d'autres régions.

### Répartition des ressources

2019\*

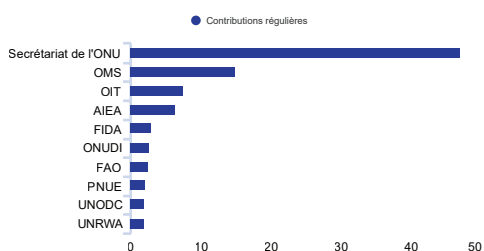


**+11.5 %**  
Variation  
des apports  
nets d'APD par  
rapport à 2018  
en termes réels



#### Russie - Dix principales entités destinataires au sein du système des Nations Unies, 2018

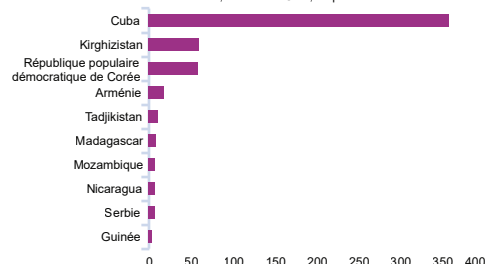
Versements bruts, en millions USD, en prix courants



Le système des Nations Unies a reçu 28 % du total des contributions multilatérales (contributions au budget central et préaffectées), soit 105 millions USD.

#### Russie - Dix principaux bénéficiaires, 2018

Versements bruts, en millions USD, en prix courants



Profil intégral : <https://oe.cd/il/coop-dev-federation-de-russie>

\* Données préliminaires pour 2019.

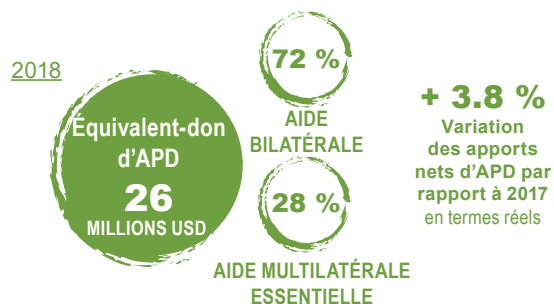
## COOPÉRATION POUR LE DÉVELOPPEMENT : APERÇU SYNTHÉTIQUE

# LIECHTENSTEIN

### Politique actuelle

Dans la stratégie de 2015 du Service liechtensteinois de développement, l'éducation et le développement rural (sécurité alimentaire) sont définis comme les secteurs prioritaires de la coopération pour le développement du pays. Les droits de la personne, la justice sociale, la problématique femmes-hommes, le climat ainsi que la protection de l'environnement et des ressources constituent des thèmes horizontaux. Le Service intervient actuellement dans dix pays prioritaires : Burkina Faso, État plurinational de Bolivie, Mali, Moldova, Mozambique, Niger, Pérou, Sénégal, Zambie et Zimbabwe.

### Répartition des ressources



Profil intégral : <https://oe.cd/il/coop-dev-liechtenstein>


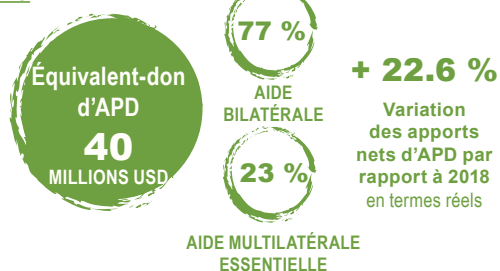
# COOPÉRATION POUR LE DÉVELOPPEMENT : APERÇU SYNTHÉTIQUE MALTE

## Politique actuelle

La coopération pour le développement dispensée par Malte est façonnée par ses engagements en matière de développement aux niveaux international et européen, avec un accent particulier sur son voisinage immédiat. Ensemble, la politique d'aide publique au développement et le cadre pour l'assistance humanitaire forment le cadre stratégique général de cette coopération. En 2018, le pays a lancé un plan de mise en œuvre de ce cadre. Ses régions prioritaires sont l'Afrique du Nord, l'Afrique subsaharienne et le Moyen-Orient.

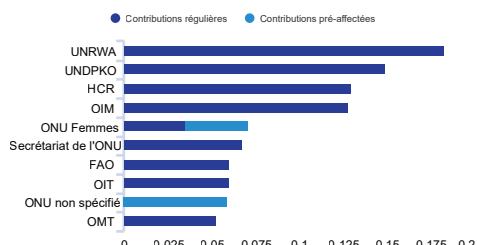
## Répartition des ressources

2019\*



### Malte - Dix principales entités destinataires au sein du système des Nations Unies, 2018

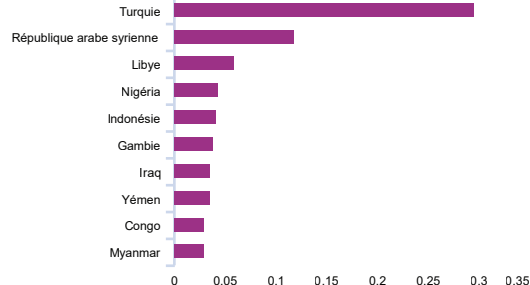
Versements bruts, en millions USD, en prix courants



Le système des Nations Unies a reçu 8 % du total des contributions multilatérales (contributions au budget central et préaffectées), soit 1 million USD.

### Malte - Dix principaux bénéficiaires, 2018


Versements bruts, en millions USD, en prix courants



## Principaux acteurs publics

### Malte - APD totale versée par l'intermédiaire d'organismes publics, 2018

Versements bruts, en pourcentage



Profil intégral : <https://oe.cd/il/coop-dev-malte>

\* Données préliminaires pour 2019.

\*\*Le gouvernement s'est engagé, au niveau européen, à atteindre un ratio APD/RNB de 0.33 % à l'horizon 2030.

## COOPÉRATION POUR LE DÉVELOPPEMENT : APERÇU SYNTHÉTIQUE

# TAIPEI CHINOIS

### Politique actuelle

Les activités du Taipei chinois en matière de coopération pour le développement sont régies par son plan national de développement quadriennal (2017-20), qui vise à instaurer un nouveau modèle économique de développement durable, à améliorer la qualité des soins de santé et de l'éducation, à œuvrer à la concrétisation des Objectifs de développement durable et à promouvoir un modèle de société civile mondiale. Le Fonds de coopération et de développement internationaux (TaiwanICDF) cible en priorité les secteurs de l'environnement, de l'agriculture, de l'éducation et des technologies de l'information et des communications.

### Répartition des ressources

2019



AIDE  
BILATÉRALE



AIDE MULTILATÉRALE  
ESSENTIELLE

**+6.62 %**

Variation  
des apports  
nets d'APD par  
rapport à 2018  
en termes réels



2019

APD  
EN POURCENTAGE  
DU RNB

Profil intégral : <https://oe.cd/il/dev-coop-taipei-chinois>

# COOPÉRATION POUR LE DÉVELOPPEMENT : APERÇU SYNTHÉTIQUE

## THAÏLANDE

### Politique actuelle

La coopération pour le développement déployée par la Thaïlande est guidée par sa « philosophie de l'économie de la suffisance », visant un développement équilibré et stable. Ce modèle a gouverné la trajectoire de développement de la Thaïlande elle-même et, désormais, elle entend le partager avec d'autres, en droite ligne du Programme de développement durable à l'horizon 2030. À travers sa coopération pour le développement, la Thaïlande poursuit l'objectif de contribuer à renforcer l'environnement propice au développement économique et social de ses partenaires.

### Répartition des ressources

2017



AIDE  
BILATÉRALE



AIDE MULTILATÉRALE  
ESSENTIELLE

**-20.7 %**  
Variation  
des apports  
nets d'APD par  
rapport à 2016  
en termes réels



2017

APD  
EN POURCENTAGE  
DU RNB

Profil intégral : <https://oe.cd/il/coop-dev-thaïlande>

## AUTRES FOURNISSEURS PUBLICS NE COMMUNIQUANT PAS DE DONNÉES À L'OCDE

Ce chapitre présente des informations sur le volume estimé et les principales caractéristiques de la coopération pour le développement fournie par dix apporteurs qui sont en voie de devenir membres de l'OCDE ou sont des Partenaires clés de l'Organisation, et/ou jouent un rôle important en tant que partenaires internationaux du financement du développement.

Les estimations de l'OCDE relatives au volume de leurs programmes se fondent sur les rapports officiels des autorités nationales, qu'elle complète par les contributions apportées aux organismes des Nations Unies (à l'exclusion des ressources locales), compilées par le Département des affaires économiques et sociales des Nations Unies (DAES), et par des recherches sur internet (essentiellement sur les contributions aux organisations multilatérales) menées dans une optique de comparaisons internationales.

Ce chapitre contient également des données sur les volumes de la coopération pour le développement calculés d'après les méthodologies propres à chaque fournisseur, ainsi que des informations sur leur cadre institutionnel.

# Brésil

## Introduction

À travers ses activités de coopération Sud-Sud et de coopération triangulaire, le Brésil facilite l'intégration régionale, infrarégionale et interrégionale ; et il renforce sa contribution au développement durable dans ses trois dimensions (sociale, économique et environnementale). Le ministère des Affaires étrangères assume la responsabilité générale de la politique et de la coordination de la coopération pour le développement et passe pour ce faire par le truchement de l'Agence brésilienne de coopération (ABC). Au total, la coopération Sud-Sud brésilienne mobilise plus d'une centaine d'institutions publiques et associe des entités infranationales, le secteur privé et la société civile.

Les activités du Brésil en matière de coopération Sud-Sud et de coopération triangulaire ont pris de l'ampleur et sont déployées selon différentes modalités : avec les différents pays d'Amérique latine et des Caraïbes, avec la Communauté des pays de langue portugaise et ses membres en Afrique et en Asie, et avec d'autres pays d'Afrique, d'Asie et d'Europe orientale. Elles concernent un large éventail de secteurs et passent par le partage des connaissances, le renforcement des capacités, la coopération humanitaire, les bourses d'études et le développement technologique. Pour le Brésil, la coopération triangulaire n'a rien de nouveau ; en effet, c'est un instrument qu'il utilise régulièrement dans sa coopération pour le développement.

## Estimations de la coopération internationale pour le développement

En 2016, la coopération internationale pour le développement dispensée par le Brésil a atteint 907.7 millions USD, contre 111 millions USD en 2015. Cette même année, les contributions brésiliennes aux

organisations multilatérales se sont montées à 840.5 millions USD (IPEA et ABC, 2018). Les données préliminaires recueillies par l'Institut de recherche économique appliquée (IPEA) montrent que les contributions brésiliennes aux organisations multilatérales se sont élevées à 195.3 millions USD en 2017 et à 274.5 millions USD en 2018. Les données relatives aux versements de 2017 et 2018 effectués au titre de la coopération pour le développement international sont en cours de calcul.

Selon les estimations de l'OCDE, en 2018, la coopération internationale pour le développement dispensée par le Brésil à l'appui du développement a atteint 160.13 millions USD en 2018, en baisse par rapport au montant de 316 millions USD enregistré en 2017<sup>1</sup>. Les chiffres relatifs à la coopération bilatérale dispensée par le Brésil en 2018 n'étant pas encore disponibles, ces estimations incluent uniquement les contributions aux organisations internationales. En 2018, les contributions brésiliennes aux organisations multilatérales ont été principalement acheminées par l'intermédiaire du système des Nations Unies (69 %), du Groupe de la Banque mondiale (25 %) et de banques régionales de développement (6 %).

---

1. Le gouvernement brésilien tient à souligner que la méthodologie retenue par l'IPEA pour quantifier la coopération Sud-Sud en termes monétaires diffère quelque peu de la méthodologie de notification du Comité d'aide au développement, qui débouche sur des chiffres nettement inférieurs.



## Référence

IPEA et ABC (2018), *Coperação Brasileira para o Desenvolvimento Internacional: Levantamento 2014-2016* [Coopération brésilienne pour le développement international-COBRADEI] (en portugais), Institut de recherche économique

appliquée et Agence brésilienne de coopération, Brasília : [www.ipea.gov.br/portal/index.php?option=com\\_content&view=article&id=34507](http://www.ipea.gov.br/portal/index.php?option=com_content&view=article&id=34507).

## PROFIL INTÉGRAL

<https://oe.cd/il/dev-coop-brazil>

# Chili

## Introduction

L'Agence chilienne de coopération internationale pour le développement (AGCID) a fêté son 30<sup>e</sup> anniversaire en 2020, forte d'un portefeuille mondial de programmes qui s'étend au-delà de la région Amérique latine et Caraïbes pour couvrir des pays en Afrique et en Asie, conformément à sa stratégie de coopération internationale pour le développement, à la politique étrangère chilienne et au Programme de développement durable à l'horizon 2030. Ayant été retiré, en 2017, de la Liste des bénéficiaires de l'aide publique au développement (APD) établie par le Comité d'aide au développement (CAD), le Chili s'appuie sur son nouveau statut de pays à revenu élevé pour renforcer ses partenariats à l'appui de la coopération pour le développement, en soutenant un développement inclusif et durable dans les pays partenaires. Dans le même temps, le Chili a conçu une stratégie visant à atténuer les effets de la suppression du bénéfice de l'APD et il contribue à développer le concept de « transition sur le continuum du développement » avec d'autres partenaires clés dans la région Amérique latine et Caraïbes. En 2019, le Chili a coprésidé le Dialogue ALC-CAD sur la coopération pour le développement et participé à la Réunion du CAD au niveau des hauts fonctionnaires.

La coopération triangulaire représente une modalité essentielle de coopération pour le Chili. En 2019, ses principaux partenaires dans ce domaine étaient l'Allemagne, l'Union européenne, l'Espagne, la Suisse, le Japon, le Mexique, les États-Unis, la Thaïlande et

Singapour. Le Chili est également membre du groupe central de l'Initiative du Partenariat mondial pour une coopération triangulaire efficace et partage ses bonnes pratiques avec les autres partenaires.

L'AGCID assure la gestion et la coordination de la coopération bilatérale, triangulaire et régionale pour le développement, qu'elle provienne du Chili ou lui soit destinée. Les partenariats multipartites avec les entreprises, la société civile et/ou le monde universitaire sont des moyens importants, pour le pays, de compléter l'action et les compétences du secteur public.

## Estimations de la coopération internationale pour le développement

En 2019, le budget de l'AGCID affecté à la coopération fournie à l'étranger s'est chiffré à 7.1 millions USD, dont 42.5 % ont servi à des activités de coopération technique bilatérale ou triangulaire, et 57.5 % au développement du capital humain (bourses, par exemple).

Selon les estimations de l'OCDE, la coopération internationale du Chili à l'appui du développement a atteint 26.7 millions USD en 2018, en hausse par rapport à 2017, où elle se chiffrait à 24 millions USD. Sur ce total, les contributions du Chili à des organisations multilatérales se sont élevées à 14.1 millions USD et ont été acheminées par l'intermédiaire du système des Nations Unies. La coopération bilatérale du Chili a atteint 12.6 millions USD en 2018.

## PROFIL INTÉGRAL

<https://oe.cd/il/dev-coop-chile>

# Chine (République populaire de)

## Introduction

En avril 2018, la République populaire de Chine (ci-après la « Chine ») a inauguré l'Agence chinoise de coopération internationale pour le développement (CIDCA). Entité incontournable de la coopération pour le développement, la CIDCA est chargée de l'élaboration des lignes directrices stratégiques en matière d'aide ainsi que des plans et des politiques d'aide extérieure, de la coordination des principales questions relatives à l'aide extérieure et de la fourniture de conseils en la matière, de l'avancement des réformes nationales pour ce qui est des aspects relatifs à l'aide extérieure, et de la définition et de l'évaluation des grands programmes de coopération pour le développement. Parallèlement, le ministère du Commerce (auparavant responsable de la majeure partie de la gestion et des opérations relatives à l'aide extérieure) est désormais chargé de la gestion de l'aide bilatérale ; le ministère des Affaires étrangères, des questions relatives aux Objectifs de développement durable et de la coordination avec les autres ministères ; et le ministère des Finances, de la gestion de la coopération avec les banques multilatérales de développement et les banques régionales.

La Chine fournit de la coopération pour le développement aux pays en développement depuis 1949. Avant le présent dispositif, la coopération extérieure chinoise pour

le développement était régie par les *Huit principes pour l'aide économique et l'assistance technique aux autres pays*, annoncés par le Premier ministre Zhou Enlai en 1964. Lancée en 2013, l'initiative des Nouvelles routes de la soie (« Belt and Road Initiative », BRI) constitue désormais un pilier central de la stratégie chinoise de coopération pour le développement. Elle vise à renforcer la connectivité à travers des investissements qui mettent principalement l'accent sur la fourniture d'infrastructures (biens matériels et financements).

## Estimations de la coopération internationale pour le développement

Selon les estimations de l'OCDE, en 2018, la coopération internationale pour le développement dispensée par la Chine a atteint 4.4 milliards USD, en baisse par rapport au montant de 4.8 milliards USD enregistré en 2017. Les contributions de la Chine aux organisations multilatérales se sont élevées à 1.4 milliard USD et ont emprunté principalement le canal de banques régionales de développement (74 %) – en particulier la Banque asiatique d'investissement pour les infrastructures – et du système des Nations Unies (26 %).

## PROFIL INTÉGRAL

<https://oe.cd/il/dev-coop-china>

# Colombie

## Introduction

La Colombie est à la fois un bénéficiaire de l'aide publique au développement (APD) et un fournisseur de coopération Sud-Sud et de coopération triangulaire. Sa stratégie est guidée par le souci de l'efficacité de la coopération, des résultats, de l'alignement sur les priorités nationales de développement et les besoins fondamentaux, de la diversification des modalités, du renforcement des capacités nationales et locales, de la durabilité et d'une transparence accrue. La Colombie privilégie la coopération avec les pays d'Amérique latine et des Caraïbes et passe également par des mécanismes plurilatéraux tels que l'Alliance du Pacifique, le Projet Mésoamérique ou l'Association des États de la Caraïbe. À l'échelle mondiale, le gouvernement colombien est déterminé à faire de la coopération Sud-Sud et de la coopération triangulaire une des principales modalités permettant de faciliter la réalisation du Programme de développement durable à l'horizon 2030, conformément aux résultats de la Deuxième Conférence de haut niveau des Nations Unies sur la coopération Sud-Sud (BAPA+40).

Les principaux acteurs du système de coopération pour le développement en Colombie sont le ministère des Affaires étrangères, l'Agence présidentielle pour la coopération internationale (APC-Colombia) et le Département de la planification nationale. Si le ministère des Affaires étrangères formule et oriente les politiques étrangères dans la mesure où elles ont trait à la coopération internationale, et entretient des relations politiques avec tous les partenaires au développement de la Colombie, APC-Colombia est l'entité technique chargée du suivi de la coopération non remboursable.

## Estimations de la coopération internationale pour le développement

Selon les estimations de l'OCDE, la coopération internationale multilatérale de la Colombie à l'appui du développement a atteint 155.6 millions USD en 2018, en baisse par rapport à 2017, où elle se chiffrait à 183.6 millions USD. Ces données comprennent les contributions hors budget central aux entités des Nations Unies, telles que l'Organisation internationale pour les migrations (OIM) ou l'Office des Nations Unies contre la drogue et le crime (ONUDC), ainsi que les contributions au budget central de la Banque de développement d'Amérique latine (CAF), qui, d'après la méthodologie de l'OCDE, peuvent être comptabilisées comme de la coopération à l'appui du développement<sup>2</sup>. Les estimations relatives à la coopération bilatérale dispensée par la Colombie n'étaient pas disponibles pour 2018. Depuis 2015, la Colombie développe un modèle de quantification et de mesure de la valeur ajoutée. Au-delà de la quantification des coûts directs (financiers), ce modèle se concentre sur l'évaluation des connaissances fournies durant un échange (coûts indirects).

## PROFIL INTÉGRAL

<https://oe.cd/il/dev-coop-colombia>

- 
2. En 2018, la Colombie a alloué 61 millions USD à l'OIM, 47.1 millions USD à l'ONUDC et 37.3 millions USD à la CAF. Les contributions au budget central de l'ONUDC, de l'OIM et de la CAF se voient appliquer un coefficient de 100 %. Données du DAES des Nations Unies.

# Costa Rica

## Introduction

Le Costa Rica joue un double rôle dans le domaine de la coopération pour le développement, étant à la fois un fournisseur et un bénéficiaire de cette coopération, et le ministère des Affaires étrangères coordonne à la fois les apports entrants et sortants du pays. La coopération costaricienne pour le développement est dispensée exclusivement sous la forme de coopération technique, à travers des initiatives bilatérales et régionales de coopération triangulaire ou de coopération Sud-Sud. Ainsi, l'Espagne a mis en place un fonds spécial pour soutenir le Costa Rica dans l'exécution de ses projets de coopération triangulaire avec d'autres pays d'Amérique centrale et des Caraïbes (ex. : El Salvador, Guatemala et Honduras) dans des domaines tels que le développement durable, la cohésion sociale, la compétitivité et la production, ainsi que la démocratie participative. Le Costa Rica participe également à des projets du Fonds régional allemand pour la promotion de la coopération triangulaire en Amérique latine et dans les Caraïbes. De plus, le pays est intéressé par le déploiement d'initiatives de coopération décentralisées, en droite ligne des Objectifs de développement durable.

## Estimations de la coopération internationale pour le développement

En 2019, le Costa Rica a indiqué avoir acheminé des apports en nature (non financiers) représentant plus de 6.2 millions USD au titre de la coopération triangulaire, de la coopération Sud-Sud et de la coopération bilatérale et multilatérale. Ce chiffre représente une hausse considérable par rapport aux apports de 2018, qui s'étaient chiffrés à 4.5 millions USD.

Selon les estimations de l'OCDE, la coopération internationale du Costa Rica à l'appui du développement a atteint 2.92 millions USD en 2018, en baisse par rapport au montant de 8 millions USD enregistré en 2017. Les contributions du Costa Rica aux organisations multilatérales se sont élevées à 2.14 millions USD et ont été acheminées par l'intermédiaire du système des Nations Unies<sup>3</sup>.

## PROFIL INTÉGRAL

<https://oe.cd/il/dev-coop-costa-rica>

- 
3. Pour le Costa Rica, ces contributions à des organisations internationales ne s'assimilent pas à de la coopération pour le développement. D'après la méthodologie du Comité d'aide au développement (CAD) de l'OCDE, seront considérées comme coopération pour le développement les contributions destinées à des organisations dont le mandat est d'œuvrer au développement, ou bien la proportion des activités ciblant le développement pour les organisations qui ne travaillent pas exclusivement à promouvoir le développement.

# Inde

## Introduction

La politique de l'Inde en matière de coopération internationale pour le développement est intégrée à la priorité nationale visant à favoriser un développement socio-économique soutenu, rapide et inclusif. En ce qui concerne la coopération pour le développement, l'Inde met l'accent sur la recherche d'un bénéfice mutuel et combine divers instruments d'investissement, d'échanges et de développement dans ses activités de coopération avec les pays en développement.

L'Administration chargée du partenariat pour le développement (Development Partnership Administration, DPA), au sein du ministère des Affaires étrangères, coordonne les efforts de l'Inde en matière de coopération bilatérale pour le développement et gère les dons et les activités de coopération technique et économique. Le ministère des Finances assure la gestion de l'aide multilatérale et exerce un contrôle administratif sur les lignes de crédit et les prêts concessionnels accordés par la Banque indienne d'importation et d'exportation.

Si l'Inde dirige en priorité son aide au développement vers des pays situés dans son voisinage immédiat et en Afrique, elle étend également, depuis quelques années, ses activités de coopération pour le développement à des pays d'Asie et du Pacifique et des pays d'Amérique latine et des

Caraïbes. Les principaux secteurs ciblés par le programme indien de coopération pour le développement sont le développement des infrastructures, la santé, l'éducation, l'énergie, l'agriculture, le renforcement des capacités et le développement local.

Le pays participe également à la coopération triangulaire et a dans ce cadre noué des partenariats avec plusieurs organisations internationales et avec des membres du Comité d'aide au développement, tels les États-Unis, le Japon, la Norvège et le Royaume-Uni.

## Estimations de la coopération internationale pour le développement

En 2018, la coopération internationale de l'Inde à l'appui du développement a atteint 1.3 milliard USD, en baisse par rapport au montant de 3 milliards USD enregistré en 2017 (estimations de l'OCDE). Les contributions de l'Inde aux organisations multilatérales se sont élevées à 367.9 millions USD et ont emprunté essentiellement le canal de banques régionales de développement (79 %) – principalement la Banque asiatique d'investissement pour les infrastructures (BAII), ainsi que ceux du système des Nations Unies (13 %) et du Groupe de la Banque mondiale (6 %).

## PROFIL INTÉGRAL

<https://oe.cd/il/dev-coop-india>

# Indonésie

## Introduction

Le Plan national de développement à moyen terme 2020-24 de l'Indonésie met fortement l'accent sur la coopération internationale pour le développement. Quatre stratégies sont envisagées pour renforcer la coopération indonésienne pour le développement : 1) accroître les sources et mécanismes nouveaux de financement ; 2) créer un environnement favorable de nature à promouvoir l'engagement du secteur privé dans la coopération pour le développement ; 3) renforcer la coopération Sud-Sud et la coopération triangulaire afin de favoriser les échanges et l'investissement ; et 4) renforcer les institutions d'aide et de coopération internationale pour le développement.

En 2019, l'Indonésie a annoncé la création d'une agence de coopération internationale pour le développement (Indonesia AID), Le mandat de cette nouvelle agence ainsi que les relations qu'elle entretiendra avec les autres ministères et organismes indonésiens doivent encore être annoncés. À ce jour, c'est l'équipe de coordination nationale pour la coopération Sud-Sud et la coopération triangulaire, composée du ministère des Affaires étrangères, du ministère de la Planification du développement national/BAPPENAS, du ministère des Finances et du Secrétariat d'État (SetNeg), qui est responsable de l'élaboration des politiques publiques et facilite la mise en œuvre de la coopération Sud-Sud et de la coopération triangulaire. D'autres ministères sectoriels mettent en œuvre des activités de coopération pour le développement sous la supervision de cette équipe.

L'Indonésie met également en œuvre des activités de coopération triangulaire avec des donneurs bilatéraux (dont plusieurs membres du Comité d'aide au développement), des agences des Nations Unies et des banques multilatérales de développement, afin de fournir une assistance technique aux pays en

développement et d'opérer un transfert de connaissances vers eux, à leur demande.

## Estimations de la coopération internationale pour le développement

L'Indonésie estime que sur la période 2016-18, ses financements affectés à la coopération pour le développement ont atteint 763.02 millions USD. Ces financements ont été acheminés sous la forme de dotations au capital d'organisations multilatérales (79 %), principalement la Banque asiatique d'investissement pour les infrastructures (BAII), la Banque islamique de développement, la Société islamique pour le développement du secteur privé, le Fonds international de développement agricole et l'Association internationale de développement. C'est la BAII qui a reçu la plus grande part (91.43 %) des contributions indonésiennes destinées aux organisations multilatérales. Les 21 % restants ont été acheminés au titre de la coopération Sud-Sud et de la coopération triangulaire.

Selon les estimations de l'OCDE, la coopération internationale de l'Indonésie à l'appui du développement s'est chiffrée à 139 millions USD en 2018, ce qui représente une baisse par rapport au montant de 144 millions USD enregistré en 2016. Ces données tiennent compte des informations communiquées par l'Indonésie à l'OCDE au titre de l'exercice pilote d'application de la mesure du Soutien public total au développement durable (TOSSD). Les contributions de l'Indonésie aux organisations multilatérales se sont élevées à 132.1 millions USD et ont emprunté principalement le canal de la BAII (87 %) ainsi que celui du système des Nations Unies (13 %).

## PROFIL INTÉGRAL

<https://oe.cd/il/dev-coop-indonesia>



# Mexique

## Introduction

La coopération pour le développement dispensée par le Mexique contribue à la systématisation des pratiques de coopération Sud-Sud et de coopération triangulaire, et à l'adaptation aux spécificités du Sud des principes d'efficacité du développement convenus à l'échelle internationale. Forte d'une vision globale dont le point d'ancrage est le Programme de développement durable à l'horizon 2030, la coopération mexicaine pour le développement se déploie sur toute l'Amérique latine, dans des secteurs tels que le commerce, l'eau, l'agriculture, l'environnement et le changement climatique.

Le ministère des Affaires étrangères assume la responsabilité générale de la coopération mexicaine pour le développement, dont la coordination est assurée par l'Agence mexicaine de coopération internationale pour le développement (AMEXCID) et la mise en œuvre, par un vaste éventail d'organismes publics. La coopération Sud-Sud et la coopération triangulaire figurent parmi les principaux canaux d'acheminement de la coopération mexicaine, l'accent étant mis sur la création d'un impact et sur le renforcement des partenariats multipartites (par exemple avec la société civile, le secteur privé, le monde universitaire, des administrations locales ou des organisations internationales). Le Mexique est un membre fondateur du groupe central de l'Initiative du Partenariat mondial pour une coopération triangulaire efficace et partage ses bonnes pratiques avec ses partenaires.

## Estimations de la coopération internationale pour le développement

Le Mexique rend compte de ses activités de coopération pour le développement suivant une méthodologie qui lui est propre,

qui prend en compte les caractéristiques spécifiques de la coopération Sud-Sud. Selon cette méthodologie permettant de chiffrer la coopération Sud-Sud, la coopération mexicaine pour le développement s'est montée à 317.6 millions USD en 2017, ce qui représente une augmentation de 10 % par rapport à 2016 (287.9 millions USD). Cette mesure comprend : les activités de coopération acheminées par l'intermédiaire d'institutions multilatérales (279.8 millions USD), les bourses d'études (21.6 millions USD), la coopération technique et scientifique (14.5 millions USD), l'aide humanitaire (1.4 million USD) et la coopération financière (0.4 million USD).

Selon les estimations de l'OCDE, se fondant sur la méthodologie du Comité d'aide au développement (CAD) de l'OCDE<sup>4</sup>, la coopération multilatérale du Mexique à l'appui du développement a atteint 57.6 millions USD en 2018, en baisse par rapport à 2017, où la coopération bilatérale et multilatérale se chiffrait à 340 millions USD. Les chiffres relatifs à la coopération bilatérale déployée par le Mexique en 2018 n'étant pas disponibles à l'heure de la rédaction de ce profil, les estimations de l'OCDE se concentrent uniquement sur les contributions du Mexique aux organisations multilatérales, lesquelles ont été essentiellement acheminées par l'intermédiaire du système des Nations Unies (88 %) et du Groupe de la Banque mondiale (12 %).

## PROFIL INTÉGRAL

<https://oe.cd/il/dev-coop-mexico>

4. Sont considérées comme coopération pour le développement les contributions destinées à des organisations dont le mandat est d'œuvrer au développement, ou bien la proportion des activités ciblant le développement pour les organisations qui ne travaillent pas exclusivement à promouvoir le développement.

# Qatar

## Introduction

Le programme du Qatar en matière de coopération pour le développement est en étroite adéquation avec sa Vision nationale 2030, qui appelle le pays à jouer un rôle de premier plan dans la coopération internationale pour le développement.

Le Département de la coopération internationale du ministère des Affaires étrangères élabore et gère la politique et la programmation du Qatar en matière d'aide au développement et d'aide humanitaire, et supervise le Fonds de développement du Qatar (ci-après, le « Fonds du Qatar »).

Le Fonds du Qatar est une entité publique créée en 2002, qui exécute le programme qatari de développement international et d'aide extérieure, principalement en accordant des prêts concessionnels, mais aussi selon d'autres modalités. La fourniture de services de santé, l'appui aux systèmes éducatifs, l'élimination de la pauvreté et la mobilisation d'une aide humanitaire vitale, rapide et efficace, font partie de ses activités principales.

D'un point de vue géographique, les interventions du Fonds du Qatar en 2019 ont concerné le Moyen-Orient et l'Afrique du Nord (78.6 %), l'Afrique subsaharienne (5.9 %),

l'Asie (1.8 %), l'Amérique et l'Océanie (3.8 %) et l'Europe (0.5 %). Le Fonds a également apporté une aide à des organismes multilatéraux et internationaux (9.4 %).

## Estimations de la coopération internationale pour le développement

Selon le Fonds du Qatar, les apports du Qatar au titre de la coopération internationale pour le développement sont passés de 269 millions USD en 2015 à 577 millions USD en 2019. Pour la période comprise entre 2016 et 2019, les contributions du Qatar aux organisations multilatérales ont totalisé 119 millions USD.

Selon les estimations de l'OCDE, la coopération internationale du Qatar à l'appui du développement s'est chiffrée à 601 millions USD en 2018, en baisse par rapport au montant de 744 millions USD enregistré en 2017. Les contributions du Qatar aux organisations multilatérales se sont élevées à 157.5 millions USD et ont été acheminées essentiellement par l'intermédiaire du système des Nations Unies (88 %) et de banques régionales de développement (10 %).

## PROFIL INTÉGRAL

<https://oe.cd/il/dev-coop-qatar>

# Afrique du Sud

## Introduction

Le Plan stratégique révisé 2015-20 du ministère sud-africain des Relations internationales et de la Coopération (DIRCO) met l'accent sur la coopération avec « le continent africain » et sur « le renforcement des relations Sud-Sud ».

Dans le système sud-africain de gestion de la coopération pour le développement, le DIRCO est responsable de la définition des orientations stratégiques et de la politique étrangère, et d'autres ministères sectoriels sont associés à l'exécution des projets de coopération pour le développement. Le Trésor national exerce une fonction de coordination dans le cadre de la gestion des apports entrants d'aide publique au développement. Il est possible que les structures de la coopération pour le développement mises en place en Afrique du Sud changent selon l'évolution des plans visant à créer une agence dédiée.

D'un point de vue géographique, la coopération bilatérale de l'Afrique du Sud à l'appui du développement est axée sur les pays membres de la Communauté de développement de l'Afrique australe. Les secteurs auxquels le pays destine en priorité ses apports bilatéraux de coopération pour le développement sont la paix, la sécurité, la reconstruction post-conflit,

l'intégration régionale, la gouvernance et l'aide humanitaire. La coopération bilatérale sud-africaine à l'appui du développement prend essentiellement la forme d'activités de coopération technique.

L'Afrique du Sud participe également à la coopération triangulaire et a dans ce cadre noué des partenariats avec plusieurs membres du Comité d'aide au développement (ex. Allemagne, Canada, Espagne, États-Unis, Irlande, Norvège et Suède) afin d'apporter un soutien à d'autres pays d'Afrique dans des domaines tels que la gouvernance, la sécurité publique et la reconstruction post-conflit.

## Estimations de la coopération internationale pour le développement

Selon les estimations de l'OCDE, la coopération internationale de l'Afrique du Sud à l'appui du développement a atteint 111 millions USD en 2018, contre 104 millions USD en 2017. Les contributions sud-africaines aux organisations multilatérales se sont montées à 74.7 millions USD et ont emprunté principalement le canal de l'Union africaine (41 %), du système des Nations Unies (20 %), de banques régionales de développement (30 %) et du Groupe de la Banque mondiale (6 %).

## PROFIL INTÉGRAL

<https://oe.cd/il/dev-coop-south-africa>

# Tableaux

**Tableau 1. Estimations des apports concessionnels bruts au titre de la coopération pour le développement, 2014-18**

Millions USD

Pays	2014	2015	2016	2017	2018	Source
Brésil <sup>4</sup>	293	112	316	..	..	Institut de recherche économique appliquée (IPEA) et Agence brésilienne de coopération (ABC)
Chili	49	33	33	24	27	Ministère des Finances
Chine (République populaire de)	3 401	3 113	3 615	4 792	4 474	Annuaire des statistiques des finances publiques, ministère des Finances
Colombie <sup>4</sup>	45	42	..	198	..	Plans institutionnels stratégiques, Agence présidentielle pour la coopération internationale
Costa Rica <sup>1</sup>	24	10	9	8	3	Lois budgétaires annuelles, ministère des Finances
Inde <sup>2</sup>	1 398	1 772	1 695	2 394	1 280	Chiffres du budget annuel, ministère des Finances
Indonésie	56	..	144	223	139	Ministère de la Planification du développement national
Mexique <sup>4</sup>	169	207	220	340	..	Agence mexicaine pour la coopération internationale pour le développement (AMEXCID)
Qatar	..	..	337	744	601	Rapports sur l'aide extérieure, ministère des Affaires étrangères Rapports du Fonds de développement du Qatar
Afrique du Sud <sup>3</sup>	148	100	95	104	111	Estimations des dépenses publiques, Trésor national Rapports annuels Ministère des Relations internationales et de la Coopération

Note : 1. En ce qui concerne le Costa Rica, les chiffres relatifs à l'aide bilatérale émanent du MIDEPLAN et comprennent le coût des experts chargés de la mise en œuvre de la coopération Sud-Sud et de la coopération triangulaire en 2017 et 2018, à la fois pour la coopération fournie par le Costa Rica et pour celle qu'il a reçue ; 2. En ce qui concerne l'Inde, les chiffres correspondent aux exercices budgétaires. Par exemple, les données relatives à 2012 se rapportent à l'exercice 2012/13 ; 3. En ce qui concerne l'Afrique du Sud, la moyenne des chiffres relatifs à 2017-18 et 2018-19 a été utilisée pour les trois derniers exercices ; 4. Aucun chiffre relatif aux activités bilatérales de coopération pour le développement menées en 2018 par le Brésil, la Colombie et le Mexique n'était disponible au moment où ces estimations ont été effectuées.

Tableau 2. Estimation des contributions orientées vers le développement destinées aux organisations multilatérales ou acheminées par leur intermédiaire, 2018

Millions USD, prix courants

Nom du canal	Brésil		Chili		Chine		Colombie		Costa Rica		Inde		Indonésie		Mexique		Qatar		Afrique du Sud		
	Contributions au budget central	Contributions hors budget central	Contributions au budget central	Contributions hors budget central	Contributions au budget central	Contributions hors budget central	Contributions au budget central	Contributions hors budget central	Contributions au budget central	Contributions hors budget central	Contributions au budget central	Contributions hors budget central	Contributions au budget central	Contributions hors budget central	Contributions au budget central	Contributions hors budget central	Contributions au budget central	Contributions hors budget central	Contributions au budget central	Contributions hors budget central	
Nations Unies																					
Département des opérations de paix des Nations Unies (15 %)	7.9	1.2			106.3	0.7			0.1	1.5			1.0		1.2		3.0		2.6		
Organisation internationale pour les migrations (100 %)	2.1	0.2	0.5	4.4	0.2	0.2	61.0	0.0	0.0	0.4		-		0.8	1.1				0.2		
Organisation des Nations Unies (18 %)	16.7	0.1	1.7	34.7	0.9	1.4	0.0	0.0	0.2	3.2	0.2	0.2	2.2	0.0	6.3	0.0	1.2	0.3	1.6	0.0	
Organisation mondiale de la santé (76 %)	14.0	1.5		29.1	4.8	1.2			0.2	2.7	4.8	1.8	5.3	0.0	0.0	1.0	0.8	1.3			
Office de secours et de travaux des Nations Unies pour les réfugiés de Palestine dans le Proche-Orient (100 %)		0.1			2.4				5.0	0.2	0.2	0.5	53.0	0.5							
Organisation des Nations Unies pour l'alimentation et l'agriculture (51 %)	9.8	2.8	1.8	20.1	3.7	0.8			0.1	1.9		1.4		3.7	3.2	0.7		1.5			
Office des Nations Unies contre la drogue et le crime (100 %)		0.1	0.0	0.2	0.3	1.4		47.1		0.1			0.1		0.6		0.0				
Organisation des Nations Unies pour l'éducation, la science et la culture (60 %)	7.7	3.3	0.8	16.1	4.0	0.7	0.0	0.0	0.1	1.5	2.2	1.0	0.1	2.9	0.7	0.5	1.7	0.7	0.0		
Fonds des Nations Unies pour l'enfance (100 %)	1.6		0.1	1.8					0.0	0.9	7.2	0.5			1.0	8.0	18.0				
Organisation internationale du travail (60 %)	8.9	0.8	0.9	18.5	0.3	0.8			0.1	1.7		1.2		7.7		0.6	0.6	0.8			
Programme alimentaire mondial (100 %)		0.4	0.0	1.2	29.0										0.9		3.2		0.6		

[illegible]

Tableau 2. Estimation des contributions orientées vers le développement destinées aux organisations multilatérales ou acheminées par leur intermédiaire, 2018 (A continué)

Nom du canal	Brésil		Chili		Chine		Colombie		Costa Rica		Inde		Indonésie		Mexique		Qatar		Afrique du Sud						
	Contributions au budget central	Contributions hors budget central	Contributions au budget central	Contributions hors budget central	Contributions au budget central	Contributions hors budget central	Contributions au budget central	Contributions hors budget central	Contributions au budget central	Contributions hors budget central	Contributions au budget central	Contributions hors budget central	Contributions au budget central	Contributions hors budget central	Contributions au budget central	Contributions hors budget central	Contributions au budget central	Contributions hors budget central	Contributions au budget central	Contributions hors budget central					
Banques régionales de développement, total	9.1	-	-	-	1 017.9	7.0	37.3	0.9	-	-	293.0	0.5	114.3	-	-	-	16.0	-	22.6	-					
Groupe de la Banque mondiale																									
Banque mondiale	40.0	23.0																			7.2	0.8			
IDA	11.8																				4.0				
Groupe de la Banque mondiale, total	40.0	-	-	-	-	-	-	-	-	-	23.0	-	-	-	7.2	-	-	-	4.8	-					
Le Fonds mondial (100 %)	6.0																				7.0	3.3		1.5	
Union africaine (100 %)	30.6																								
TOTAL ORGANISATIONS MULTILATÉRALES	147.5	12.6	11.9	2.2	1 318.7	74.7	46.1	109.5	2.1	0.2	352.3	17.5	131.5	0.8	49.7	8.0	105.9	51.6	71.3	3.4					

Note : 1. Les données se rapportent uniquement aux contributions liées au développement. Les coefficients définis par le Comité d'aide au développement (CAD) – lesquels correspondent à la part du budget central d'une organisation qui est affectée à la promotion du développement dans des pays en développement (chiffre entre parenthèses dans la première colonne) – sont appliqués aux contributions au budget central des organisations concernées. Enfin, les ressources locales, c'est-à-dire les fonds qu'un pays apporte par l'intermédiaire d'organisations multilatérales en les destinant à des programmes mis en place sur son propre territoire, ne sont pas prises en compte. 2. Les informations qui figurent dans ce tableau sont principalement tirées de données provenant du Département des affaires économiques et sociales des Nations Unies (DAES), du site [www.aidflows.org](http://www.aidflows.org), des sites web des autres organisations multilatérales et de publications nationales des pays considérés. Comme les données sur les contributions aux organisations multilatérales ne sont pas toutes rendues publiques, les informations présentées peuvent ne pas être complètes.

## FOURNISSEURS À VOCATION PHILANTHROPIQUE COMMUNIQUE DES DONNÉES À L'OCDE

Cette partie présente des informations sur le volume et les principales caractéristiques de la coopération pour le développement dispensée par 30 fournisseurs à vocation philanthropique qui communiquent régulièrement à l'OCDE des statistiques sur leurs apports de ressources à l'appui du développement au niveau des activités.



# COOPÉRATION POUR LE DÉVELOPPEMENT : APERÇU SYNTHÉTIQUE

## FONDATION ARCUS

### Introduction

La Fondation Arcus, créée en 2000 par Jon Stryker, est une organisation caritative dont les bureaux sont situés aux États-Unis et au Royaume-Uni.

### Financement

EN 2018



FINANCEMENT  
BILATÉRAL



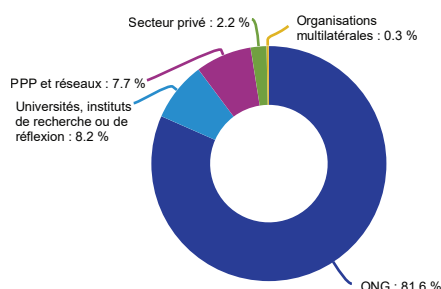
FINANCEMENT  
MULTILATÉRAL  
ESSENTIEL

**100 %** au travers de dons

**0 %** au travers d'investissements liés à des programmes

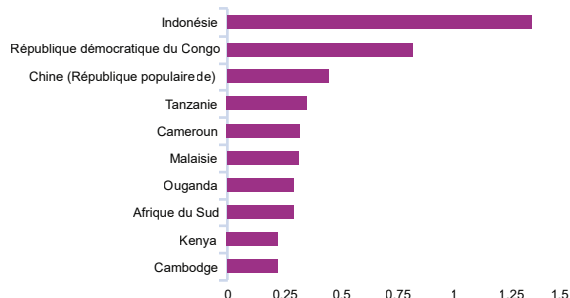
Fondation Arcus - APD bilatérale par canal d'acheminement, 2018

Versements bruts, en pourcentage



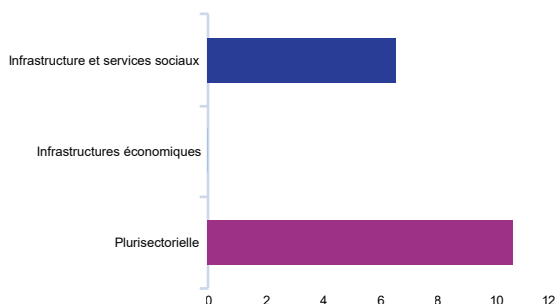
Fondation Arcus - Dix principaux bénéficiaires, 2018

Versements bruts, en millions USD, en prix courants



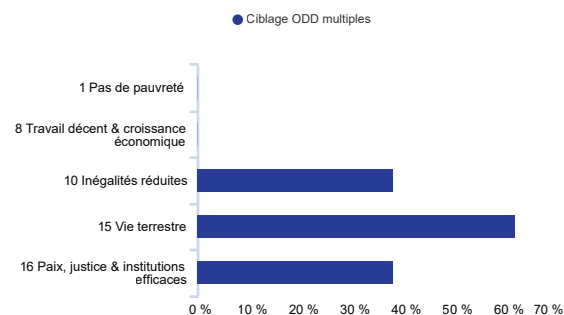
Fondation Arcus - APD bilatérale par secteur, 2018

Engagements, en millions USD, en prix courants



Fondation Arcus - Ciblage des Objectifs de développement durable, 2018

Versements, en pourcentage



Profil intégral : <https://oe.cd/il/coop-dev-fndarcus>

La philanthropie privée pour le développement : <https://oe.cd/donnees-fondations>

# COOPÉRATION POUR LE DÉVELOPPEMENT : APERÇU SYNTHÉTIQUE

## FONDATION MICROFINANCE BBVA

### Introduction

La Fondation Microfinance BBVA (BBVAMF) a été créée en 2007 par BBVA. Si la fondation est totalement indépendante du Groupe BBVA, elle bénéficie néanmoins de sa vaste expérience de professionnel de la banque. En plus de 12 années d'activité, la fondation a pu observer que la fourniture de produits et de services financiers adéquats aux entrepreneurs exclus et à faible revenu est cruciale pour générer un développement durable et atténuer la pauvreté.

### Financement

EN 2018

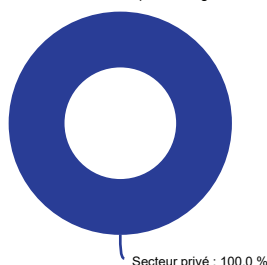


**0 %** au travers de dons

**100 %** au travers d'investissements liés à des programmes

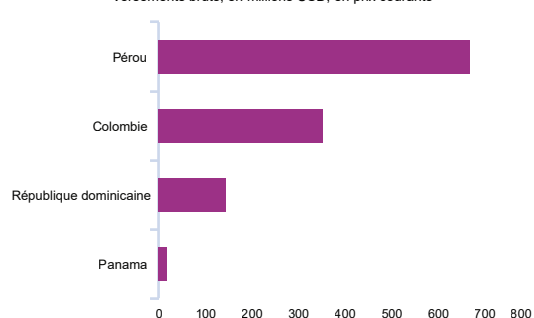
Fondation Microfinance BBVA - APD bilatérale par canal d'acheminement, 2018

Versements bruts, en pourcentage



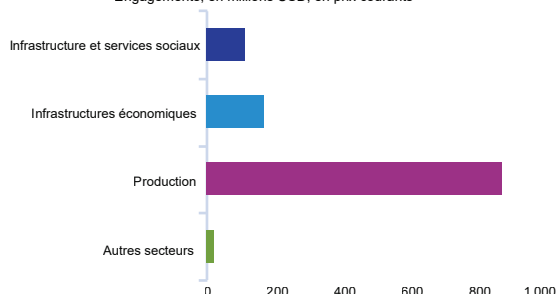
Fondation Microfinance BBVA - Dix principaux bénéficiaires, 2018

Versements bruts, en millions USD, en prix courants



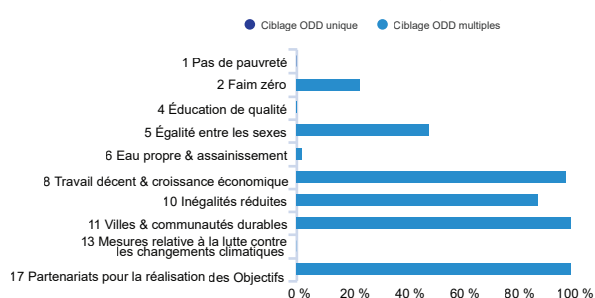
Fondation Microfinance BBVA - APD bilatérale par secteur, 2018

Engagements, en millions USD, en prix courants



Fondation Microfinance BBVA - Ciblage des Objectifs de développement durable, 2018

Versements, en pourcentage



Profil intégral : <https://oe.cd/il/coop-dev-fbbvam>

La philanthropie privée pour le développement : <https://oe.cd/donnees-fondations>

\* Financement privé net du développement : 118,2 millions de dollars.

# COOPÉRATION POUR LE DÉVELOPPEMENT : APERÇU SYNTHÉTIQUE

## FONDATION BERNARD VAN LEER

### Introduction

La Fondation Bernard van Leer est une fondation financièrement indépendante créée en 1949 et basée aux Pays-Bas. Ses ressources proviennent d'un legs de Bernard van Leer.

### Financement

EN 2018

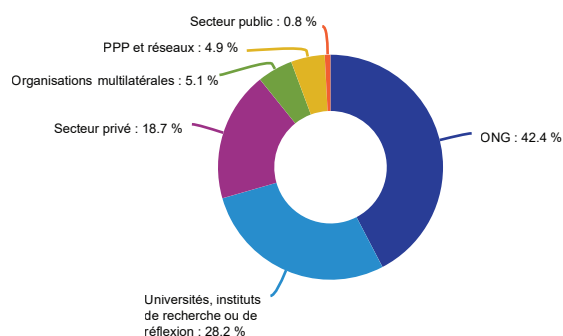


**100 %** au travers de dons

**0 %** au travers d'investissements liés à des programmes

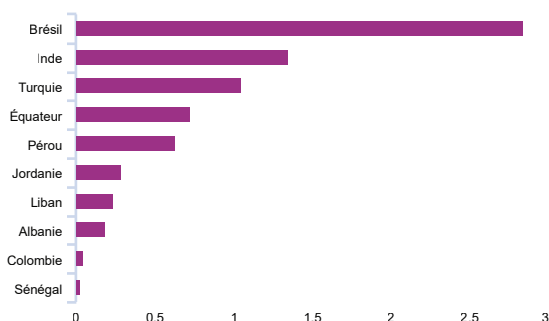
Fondation Bernard van Leer - APD bilatérale par canal d'acheminement, 2018

Versements bruts, en pourcentage



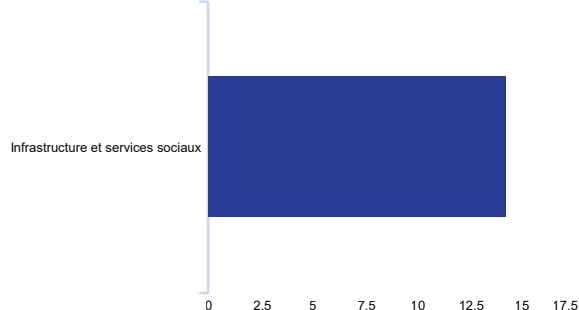
Fondation Bernard van Leer - Dix principaux bénéficiaires, 2018

Versements bruts, en millions USD, en prix courants



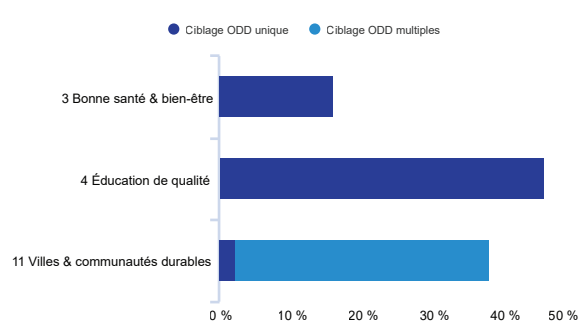
Fondation Bernard van Leer - APD bilatérale par secteur, 2018

Engagements, en millions USD, en prix courants



Fondation Bernard van Leer - Ciblage des Objectifs de développement durable, 2018

Versements, en pourcentage



Profil intégral : <https://oe.cd/il/coop-dev-fndbvanleer>

La philanthropie privée pour le développement : <https://oe.cd/donnees-fondations>

# COOPÉRATION POUR LE DÉVELOPPEMENT : APERÇU SYNTHÉTIQUE FONDATION BILL & MELINDA GATES

## Introduction

La Fondation Bill & Melinda Gates est une fondation américaine créée par Bill et Melinda Gates en 2000. Depuis 2006, elle bénéficie également du soutien de Warren Buffet. Première fondation privée au monde, la Fondation Gates collabore avec les bénéficiaires de ses dons et des organisations partenaires dans le monde entier pour relever des défis pressants en matière de santé et de développement – des maladies infectieuses aux services financiers, en passant par le développement agricole – et ainsi apporter des bénéfices aux populations les plus pauvres de la planète.

## Financement

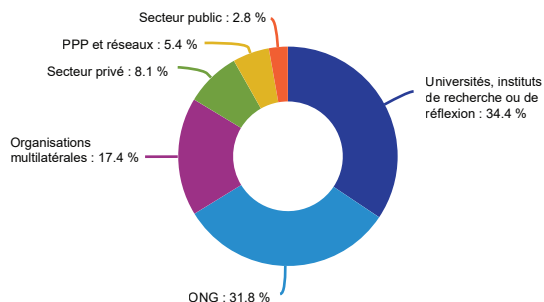
EN 2018



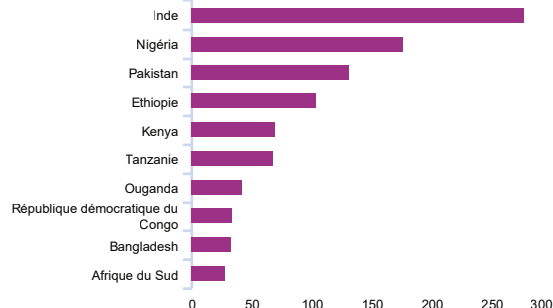
99.8 % au travers de dons

0.2 % au travers d'investissements liés à des programmes

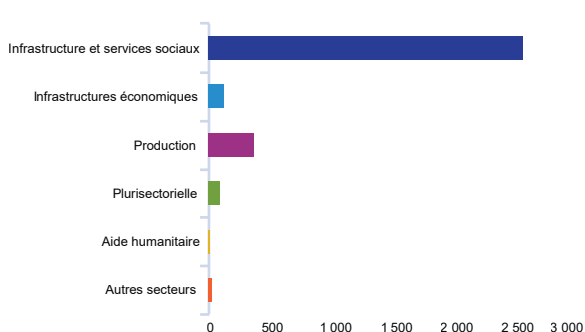
Fondation Bill et Melinda Gates - APD bilatérale par canal d'acheminement, 2018  
Versements bruts, en pourcentage



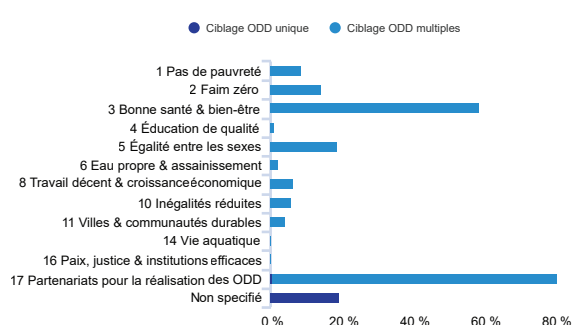
Fondation Bill et Melinda Gates - Dix principaux bénéficiaires, 2018  
Versements bruts, en millions USD, en prix courants



Fondation Bill et Melinda Gates - APD bilatérale par secteur, 2018  
Engagements, en millions USD, en prix courants



Fondation Bill et Melinda Gates - Ciblage des Objectifs de développement durable, 2018  
Versements, en pourcentage



Profil intégral : <https://oe.cd/il/coop-dev-fbmg>

La philanthropie privée pour le développement : <https://oe.cd/donnees-fondations>

# COOPÉRATION POUR LE DÉVELOPPEMENT : APERÇU SYNTHÉTIQUE

## FONDATION C&A

### Introduction

La Fondation C&A est une fondation d'entreprise basée en Suisse, affiliée à l'enseigne mondiale C&A. Elle a été créée dans l'objectif de transformer en profondeur l'industrie du vêtement, en collaboration avec l'ensemble du secteur de la mode – des fabricants aux pouvoirs publics, en passant par les œuvres de bienfaisance locales et les grandes marques, C&A y compris.

En 2020, la Fondation C&A est officiellement devenue le programme axé sur la mode baptisé Fondation Laudes.

### Financement

EN 2018



FINANCEMENT  
BILATÉRAL



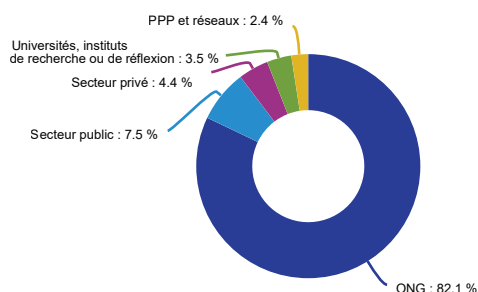
FINANCEMENT  
MULTILATÉRAL ÉSSentielle

**100 %** au travers de dons

**0 %** au travers d'investissements liés à des programmes

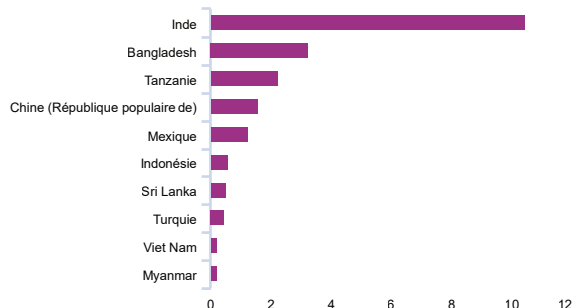
Fondation C&A - APD bilatérale par canal d'acheminement, 2018

Versements bruts, en pourcentage



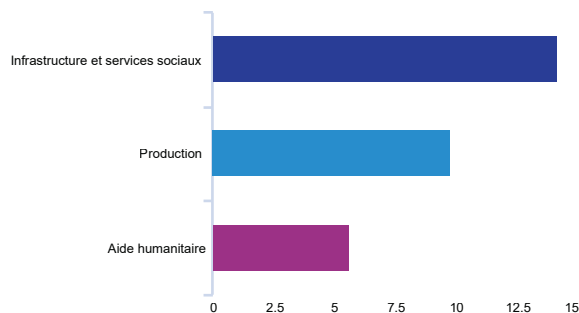
Fondation C&A - Dix principaux bénéficiaires, 2017

Versements bruts, en millions USD, en prix courants



Fondation C&A - APD bilatérale par secteur, 2018

Engagements, en millions USD, en prix courants



Profil intégral : <https://oe.cd/il/coop-dev-fndcanda>

La philanthropie privée pour le développement: <https://oe.cd/donnees-fondations>

# COOPÉRATION POUR LE DÉVELOPPEMENT : APERÇU SYNTHÉTIQUE

## CARNEGIE CORPORATION OF NEW YORK (FONDATION CARNEGIE)

### Introduction

La Carnegie Corporation of New York, ou Fondation Carnegie, est un fonds philanthropique ayant son siège social aux États-Unis, créé par Andrew Carnegie en 1911.

### Financement

EN 2018

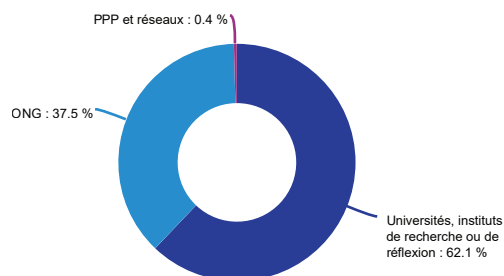


**100 %** au travers de dons

**0 %** au travers d'investissements liés à des programmes

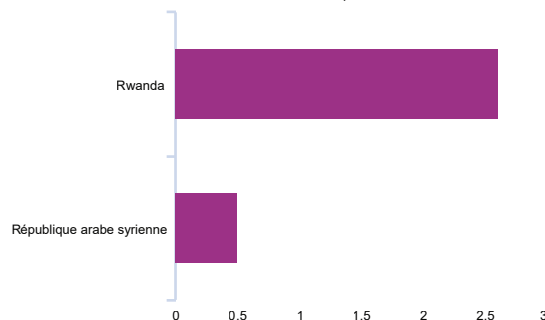
Carnegie Corporation of New York - APD bilatérale par canal d'acheminement, 2018

Versements bruts, en pourcentage



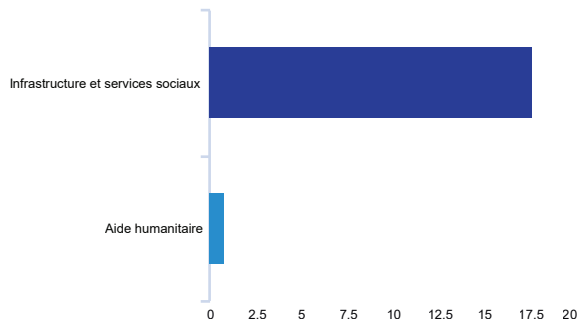
Carnegie Corporation of New York - Dix principaux bénéficiaires, 2018

Versements bruts, en millions USD, en prix courants



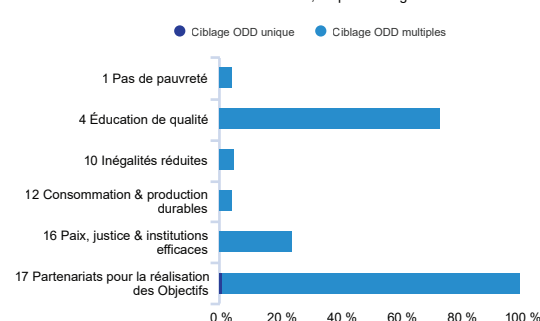
Carnegie Corporation of New York - APD bilatérale par secteur, 2018

Engagements, en millions USD, en prix courants



Carnegie Corporation of New York - Ciblage des Objectifs de développement durable, 2018

Versements, en pourcentage



Profil intégral : <https://oe.cd/il/coop-dev-corporcarnegie>

La philanthropie privée pour le développement : <https://oe.cd/donnees-fondations>

# COOPÉRATION POUR LE DÉVELOPPEMENT : APERÇU SYNTHÉTIQUE CHARITY PROJECTS LTD (COMIC RELIEF)

## Introduction

Comic Relief (enregistré sous le nom de Charity Projects Ltd) est une organisation caritative britannique fondée en 1985. L'organisation est financée par deux collectes de fonds organisées tous les deux ans (Red Nose Day et Sport Relief), ainsi que par des dons réguliers et des partenariats. Afin d'éviter tout double comptage avec les fournisseurs d'aide publique au développement (APD) et d'autres fondations philanthropiques qui répondent aux appels aux dons lancés par Comic Relief, les dons versés par cette organisation qui sont financés sur des contributions de fournisseurs d'APD et de la Fondation Bill & Melinda Gates ne sont pas pris en compte dans les données de l'OCDE relatives à Comic Relief.

## Financement

EN 2018



FINANCEMENT  
BILATÉRAL

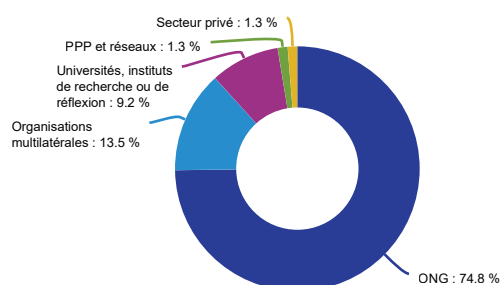


FINANCEMENT  
MULTILATÉRAL ÉSSentielle

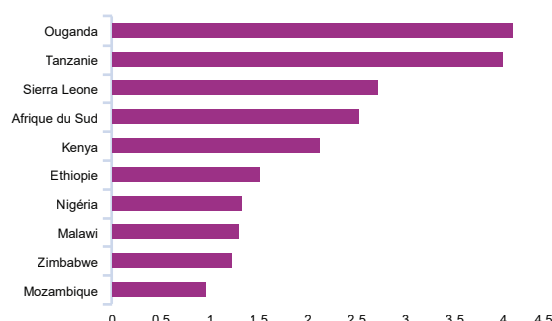
**100 %** au travers de dons

**0 %** au travers d'investissements liés à des programmes

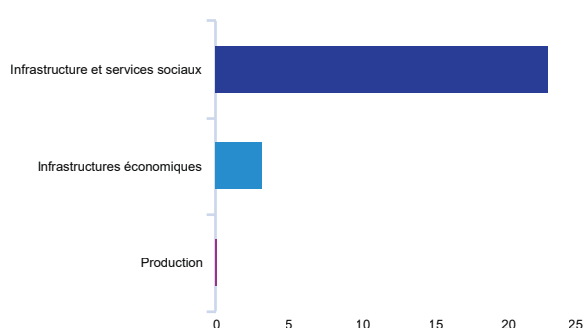
Charity Projects Ltd (Comic Relief) - APD bilatérale par canal d'acheminement, 2018  
Versements bruts, en pourcentage



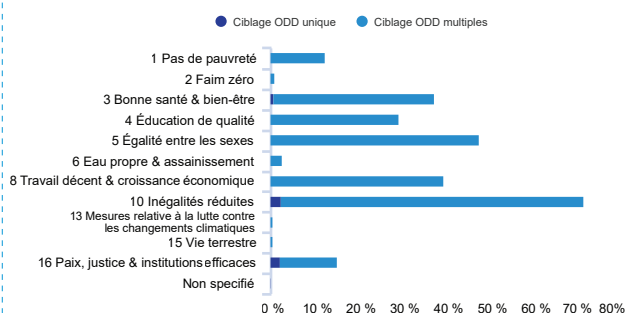
Charity Projects Ltd (Comic Relief) - Dix principaux bénéficiaires, 2018  
Versements bruts, en millions USD, en prix courants



Charity Projects Ltd (Comic Relief) - APD bilatérale par secteur, 2018  
Engagements, en millions USD, en prix courants



Charity Projects Ltd (Comic Relief) - Ciblage des Objectifs de développement durable, 2018  
Versements, en pourcentage



Profil intégral : <https://oe.cd/il/coop-dev-charityprojects>

La philanthropie privée pour le développement : <https://oe.cd/donnees-fondations>

# COOPÉRATION POUR LE DÉVELOPPEMENT : APERÇU SYNTHÉTIQUE

## FONDATION DU FONDS D'INVESTISSEMENT POUR L'ENFANCE (CIFF)

### Introduction

La Fondation du Fonds d'investissement pour l'enfance (Children's Investment Fund Foundation, CIFF) est une organisation philanthropique indépendante, dont le siège social est situé à Londres et qui possède des bureaux à Nairobi et New Delhi. Elle a été créée en 2002 par Jamie Cooper-Hohn et Sir Chris Hohn. L'ambition qui est celle des deux cofondateurs est de donner une vie meilleure aux enfants qui vivent dans la pauvreté en élaborant des stratégies aux effets durables.

### Financement

EN 2018



FINANCEMENT  
BILATÉRAL

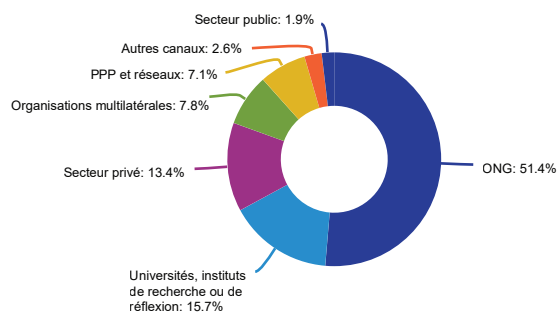


FINANCEMENT  
MULTILATÉRAL ÉSSentielle

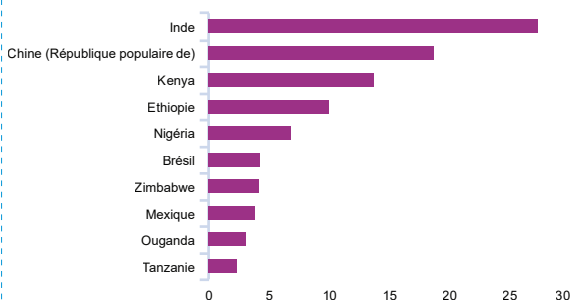
**98.8 %** au travers de dons

**1.2 %** au travers d'investissements liés à des programmes

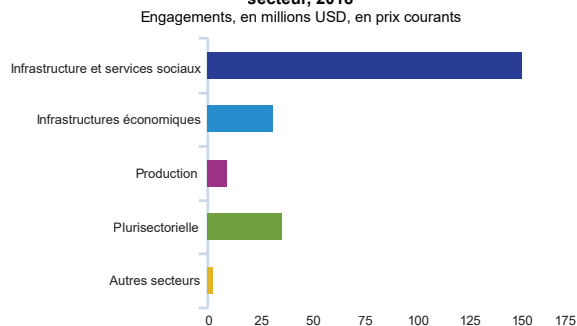
Children's Investment Fund Foundation - APD bilatérale par canal d'acheminement, 2018  
Versements bruts, en pourcentage



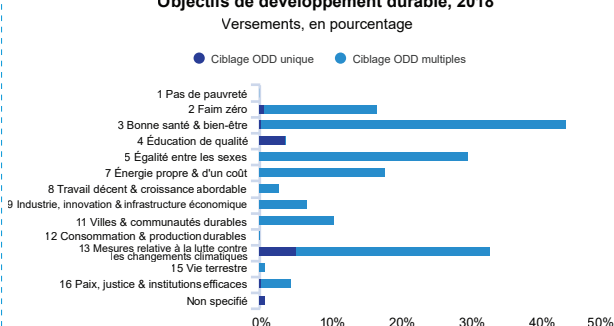
Children's Investment Fund Foundation - Dix principaux bénéficiaires, 2018  
Versements bruts, en millions USD, en prix courants



Children's Investment Fund Foundation - APD bilatérale par secteur, 2018  
Engagements, en millions USD, en prix courants



Children's Investment Fund Foundation - Ciblage des Objectifs de développement durable, 2018  
Versements, en pourcentage



Profil intégral : <https://oe.cd/il/coop-dev-ciff>

La philanthropie privée pour le développement : <https://oe.cd/donnees-fondations>



# COOPÉRATION POUR LE DÉVELOPPEMENT : APERÇU SYNTHÉTIQUE

## FONDATION CITI

### Introduction

La Fondation Citi a été créée en 1998 par Citigroup. Elle collabore avec plus de 250 organisations communautaires dans plus de 80 pays et territoires pour relever les défis sociaux, économiques et environnementaux.

### Financement

EN 2018



FINANCEMENT  
BILATÉRAL

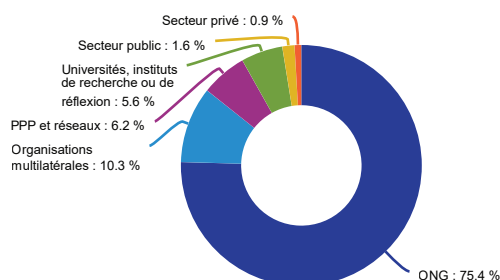


FINANCEMENT  
MULTILATÉRAL ÉSSentielle

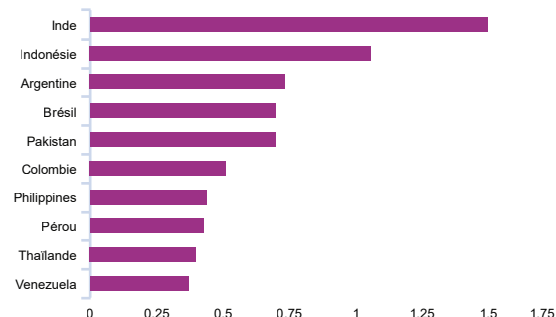
**100 %** au travers de dons

**0 %** au travers d'investissements liés à des programmes

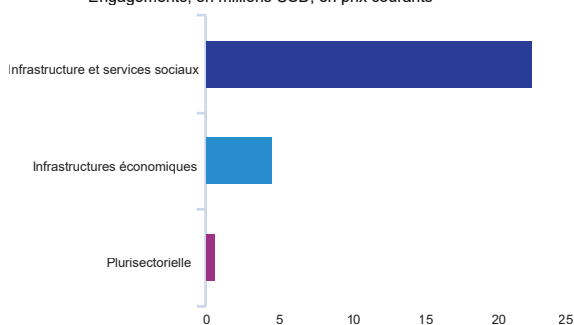
Fondation Citi - APD bilatérale par canal d'acheminement, 2018  
Versements bruts, en pourcentage



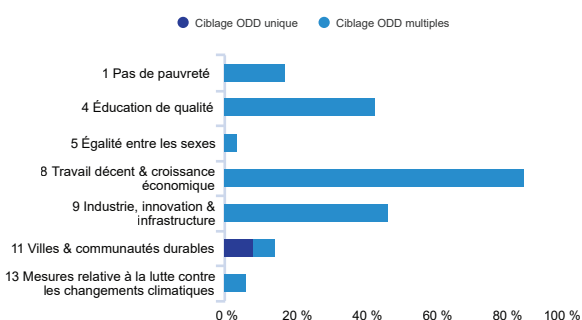
Fondation Citi - Dix principaux bénéficiaires, 2018  
Versements bruts, en millions USD, en prix courants



Fondation Citi - APD bilatérale par secteur, 2018  
Engagements, en millions USD, en prix courants



Fondation Citi - Ciblage des Objectifs de développement durable, 2018  
Versements, en pourcentage



Profil intégral : <https://oe.cd/il/coop-dev-fndciti>

La philanthropie privée pour le développement : <https://oe.cd/donnees-fondations>

# COOPÉRATION POUR LE DÉVELOPPEMENT : APERÇU SYNTHÉTIQUE

## FONDATION CONRAD N. HILTON

### Introduction

La Fondation Conrad N. Hilton, dont le siège social se trouve aux États-Unis, est une fondation familiale créée en 1944 par Conrad N. Hilton.

### Financement

EN 2018



FINANCEMENT  
BILATÉRAL

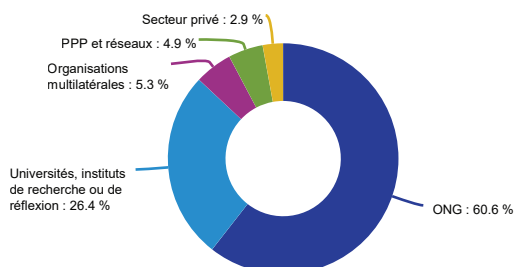


FINANCEMENT  
MULTILATÉRAL ÉSENTIELLE

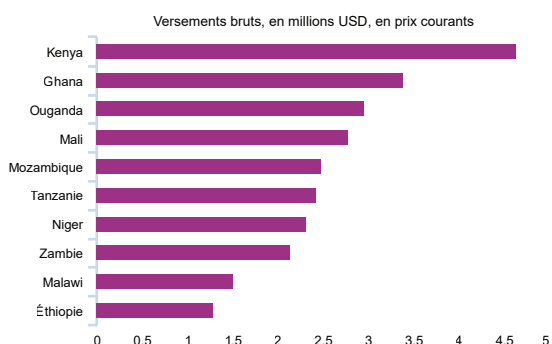
**99.5 %** au travers de dons

**0.5 %** au travers d'investissements  
liés à des programmes

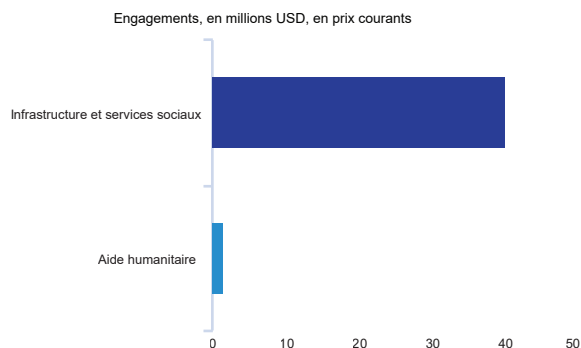
Fondation Conrad N. Hilton - APD bilatérale par canal d'acheminement, 2018  
Versements bruts, en pourcentage



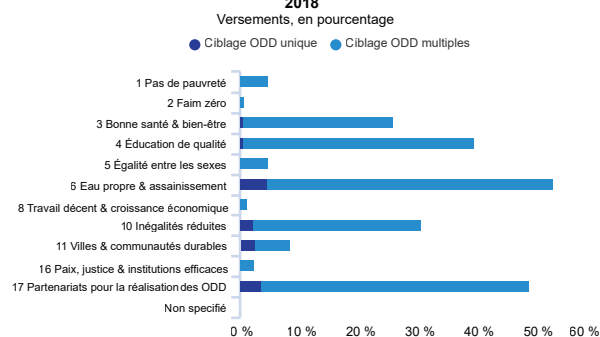
Fondation Conrad N. Hilton - Dix principaux bénéficiaires, 2018



Fondation Conrad N. Hilton - APD bilatérale par secteur, 2018



Fondation Conrad N. Hilton - Ciblage des Objectifs de développement durable, 2018



Profil intégral : <https://oe.cd/il/coop-dev-fndcnhilton>

La philanthropie privée pour le développement : <https://oe.cd/donnees-fondations>

# COOPÉRATION POUR LE DÉVELOPPEMENT : APERÇU SYNTHÉTIQUE FONDATION DAVID ET LUCILE PACKARD

## Introduction

La Fondation David et Lucile Packard, dont le siège social se trouve aux États-Unis, est une fondation familiale établie en 1964, incarnant les valeurs personnelles et la philosophie entrepreneuriale qui animent depuis longtemps Lucile et David Packard, lesquels ont contribué à la création de l'une des plus puissantes entreprises technologiques du monde.

## Financement

EN 2018



FINANCEMENT BILATÉRAL

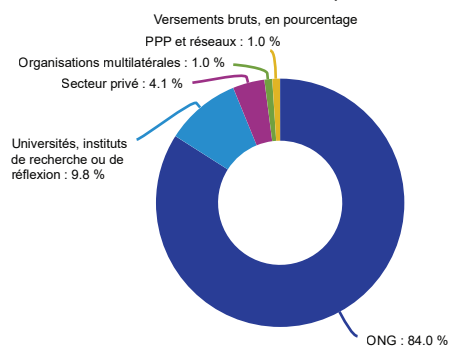


FINANCEMENT MULTILATÉRAL ESSENTIELLE

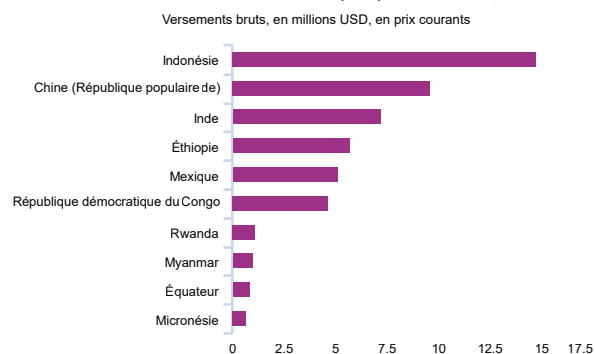
**100 %** au travers de dons

**0 %** au travers d'investissements liés à des programmes

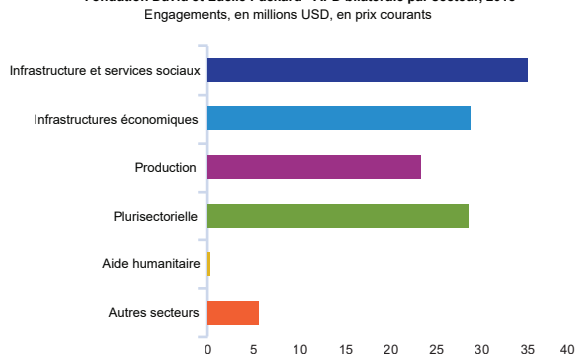
Fondation David et Lucile Packard - APD bilatérale par canal d'acheminement, 2018



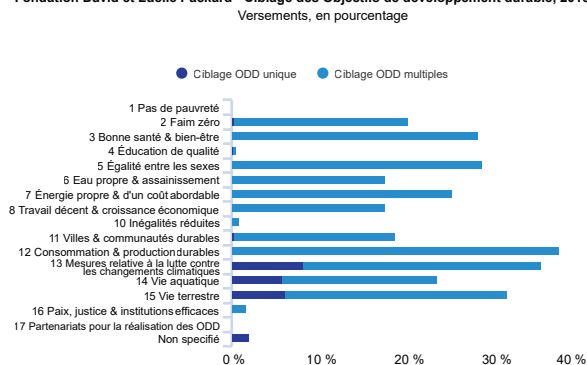
Fondation David et Lucile Packard - Dix principaux bénéficiaires, 2018



Fondation David et Lucile Packard - APD bilatérale par secteur, 2018



Fondation David et Lucile Packard - Ciblage des Objectifs de développement durable, 2018



Profil intégral : <https://oe.cd/il/coop-dev-fnddpackard>

La philanthropie privée pour le développement : <https://oe.cd/donnees-fondations>

# COOPÉRATION POUR LE DÉVELOPPEMENT : APERÇU SYNTHÉTIQUE

## FONDATION FORD

### Introduction

La Fondation Ford, dont le siège social se trouve aux États-Unis, est une fondation privée créée en 1936 par Edsel Ford, fils de Henry Ford, le fondateur de la compagnie automobile Ford. Leurs legs ont fait de cette fondation l'organisation philanthropique la plus importante au monde de l'époque. Guidée par une aspiration à la justice sociale partout dans le monde, la fondation s'attache à faire reculer la pauvreté et l'injustice, à renforcer les valeurs de la démocratie, à promouvoir la coopération internationale et à faire avancer les réussites humaines.

### Financement

EN 2018

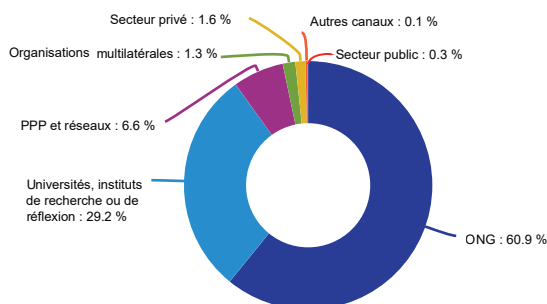


**100 %** au travers de dons

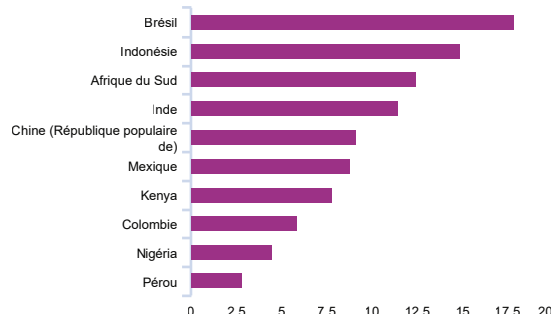
**0 %** au travers d'investissements liés à des programmes



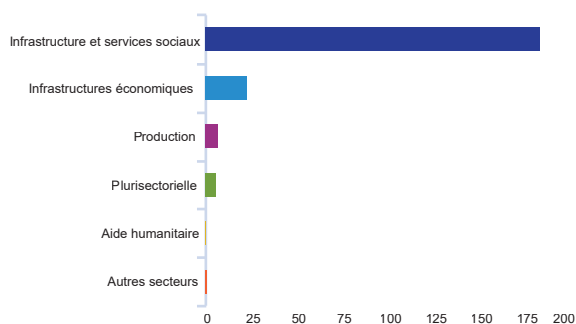
Fondation Ford - APD bilatérale par canal d'acheminement, 2018  
Versements bruts, en pourcentage



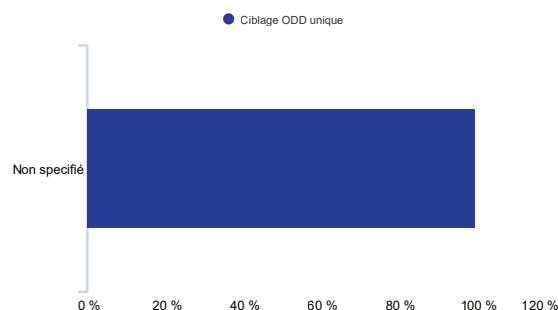
Fondation Ford - Dix principaux bénéficiaires, 2018  
Versements bruts, en millions USD, en prix courants



Fondation Ford - APD bilatérale par secteur, 2018  
Engagements, en millions USD, en prix courants



Fondation Ford - Ciblage des Objectifs de développement durable, 2018  
Versements, en pourcentage



Profil intégral : <https://oe.cd/il/coop-dev-fndford>

La philanthropie privée pour le développement : <https://oe.cd/donnees-fondations>

# COOPÉRATION POUR LE DÉVELOPPEMENT : APERÇU SYNTHÉTIQUE

## GATSBY CHARITABLE FOUNDATION (FONDATION GATSBY)

### Introduction

La Gatsby Charitable Foundation (ou Fondation Gatsby), basée au Royaume-Uni, est une fiducie qui fournit des dons, créée en 1967 par David Sainsbury pour servir des objectifs caritatifs. L'organisation est l'une des fiducies caritatives mises en place par la famille Sainsbury.

### Financement

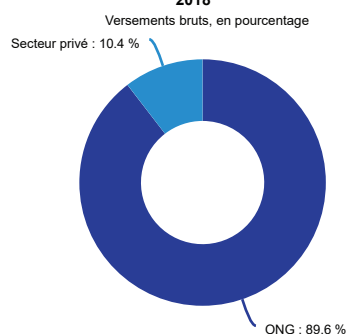
EN 2018



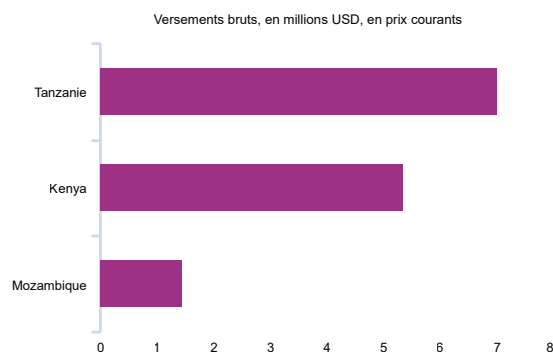
**100 %** au travers de dons

**0 %** au travers d'investissements liés à des programmes

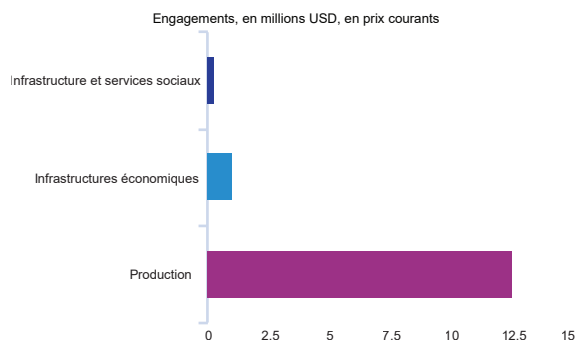
Gatsby Charitable Foundation - APD bilatérale par canal d'acheminement, 2018



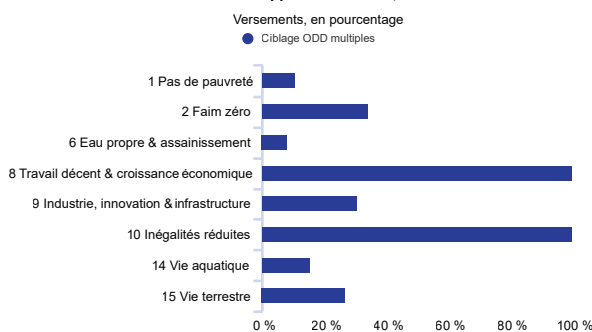
Gatsby Charitable Foundation - Dix principaux bénéficiaires, 2018



Gatsby Charitable Foundation - APD bilatérale par secteur, 2018



Gatsby Charitable Foundation - Ciblage des Objectifs de développement durable, 2018



Profil intégral : <https://oe.cd/il/coop-dev-gatsbyafrique>

La philanthropie privée pour le développement: <https://oe.cd/donnees-fondations>

# COOPÉRATION POUR LE DÉVELOPPEMENT : APERÇU SYNTHÉTIQUE FONDATION GORDON ET BETTY MOORE

## Introduction

La Fondation Gordon et Betty Moore, dont le siège social se trouve aux États-Unis, est une fondation créée en 2000 par Gordon E. Moore, cofondateur d'Intel, et sa femme Betty. Animée par la vision de ses fondateurs, la fondation s'est donnée pour mission d'améliorer la qualité de vie des générations futures par le biais de découvertes scientifiques, de la préservation de l'environnement et des soins aux patients.

## Financement

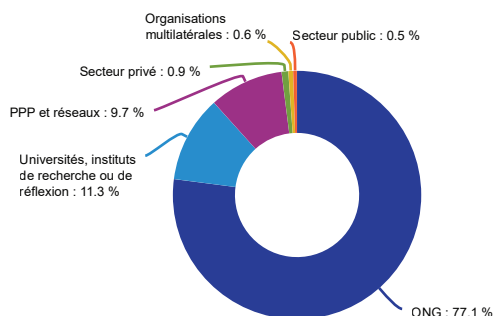
EN 2018



**100 %** au travers de dons

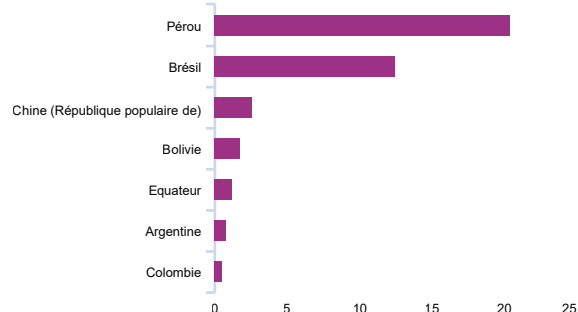
**0 %** au travers d'investissements liés à des programmes

Fondation Gordon et Betty Moore - APD bilatérale par canal d'acheminement, 2018  
Versements bruts, en pourcentage

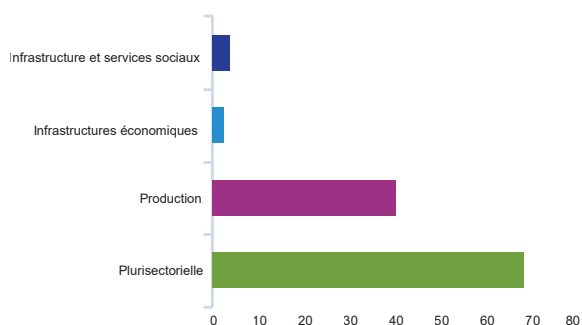


Fondation Gordon et Betty Moore - Dix principaux bénéficiaires, 2018

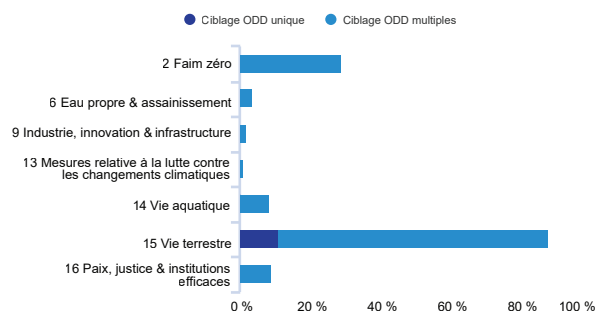
Versements bruts, en millions USD, en prix courants



Fondation Gordon et Betty Moore - APD bilatérale par secteur, 2018  
Engagements, en millions USD, en prix courants



Fondation Gordon et Betty Moore - Ciblage des Objectifs de développement durable, 2018  
Versements, en pourcentage



Profil intégral : <https://oe.cd/il/coop-dev-fndgbmoore>

La philanthropie privée pour le développement : <https://oe.cd/donnees-fondations>

# COOPÉRATION POUR LE DÉVELOPPEMENT : APERÇU SYNTHÉTIQUE

## GRAMEEN CRÉDIT AGRICOLE FOUNDATION

### Introduction

La Fondation Grameen Crédit Agricole est une fondation à but non lucratif créée en 2008 sous l'impulsion conjointe du Crédit Agricole et du Professeur Mohammad Yunus, fondateur de la Grameen Bank et lauréat du Prix Nobel de la Paix en 2006.

### Financement

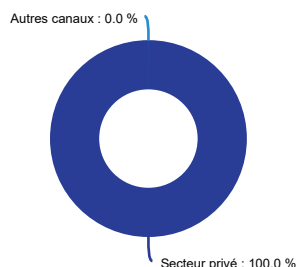
EN 2018



**0 %** au travers de dons

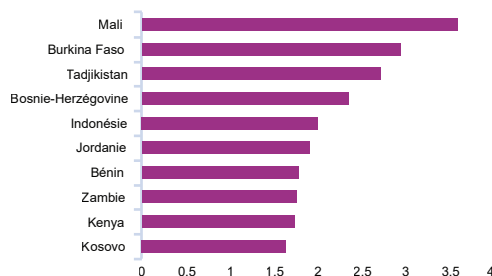
**100 %** au travers d'investissements liés à des programmes

Fondation Grameen Crédit Agricole - APD bilatérale par canal d'acheminement, 2018  
Versements bruts, en pourcentage



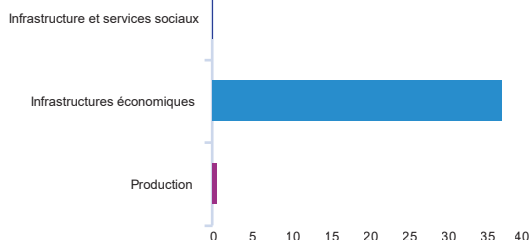
Fondation Grameen Crédit Agricole - Dix principaux bénéficiaires, 2018

Versements bruts, en millions USD, en prix courants



Fondation Grameen Crédit Agricole - APD bilatérale par secteur, 2018

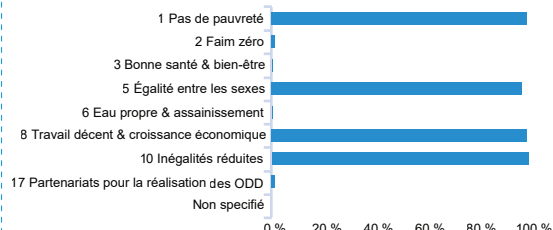
Engagements, en millions USD, en prix courants



Fondation Grameen Crédit Agricole - Ciblage des Objectifs de développement durable, 2018

Versements, en pourcentage

● Ciblage ODD unique ● Ciblage ODD multiples



Profil intégral : <https://oe.cd/il/coop-dev-fndgca>

La philanthropie privée pour le développement : <https://oe.cd/donnees-fondations>

\* Net private development finance USD 8.8 million.

# COOPÉRATION POUR LE DÉVELOPPEMENT : APERÇU SYNTHÉTIQUE

## FONDATION H&M

### Introduction

La Fondation H&M, dont le siège social se trouve en Suède, est une fondation créée en 2013 par la famille de Stefan Persson, fondatrice et principale actionnaire du Groupe H&M.

### Financement

EN 2018



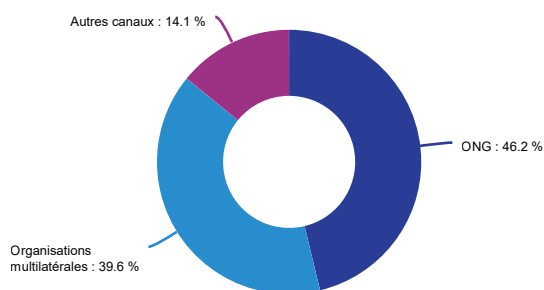
FINANCEMENT MULTILATÉRAL ÉSENTIELLE

**100 %** au travers de dons

**0 %** au travers d'investissements liés à des programmes

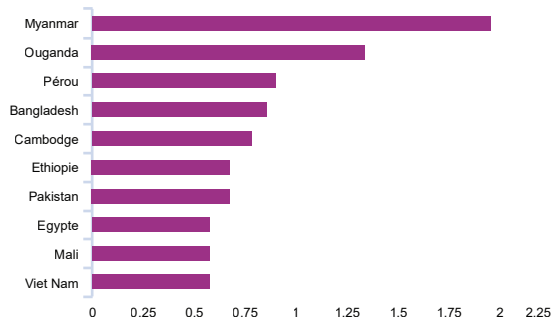
Fondation H&M - APD bilatérale par canal d'acheminement, 2018

Versements bruts, en pourcentage



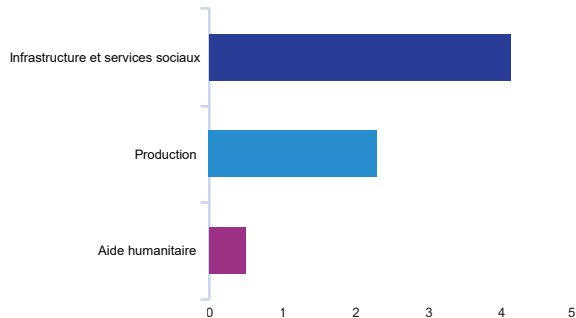
Fondation H&M - Dix principaux bénéficiaires, 2018

Versements bruts, en millions USD, en prix courants



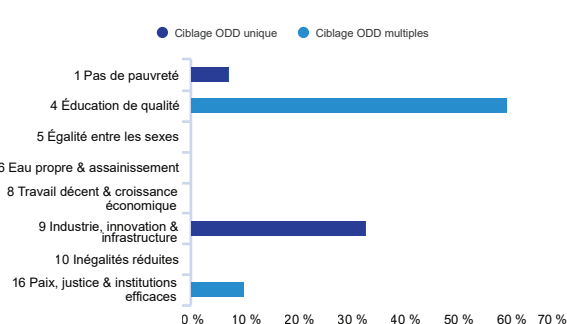
Fondation H&M - APD bilatérale par secteur, 2018

Engagements, en millions USD, en prix courants



Fondation H&M - Ciblage des Objectifs de développement durable, 2018

Versements, en pourcentage



Profil intégral : <https://oe.cd/il/coop-dev-fndhm>

La philanthropie privée pour le développement : <https://oe.cd/donnees-fondations>



# COOPÉRATION POUR LE DÉVELOPPEMENT : APERÇU SYNTHÉTIQUE

## FONDATION JOHN D. ET CATHERINE T. MACARTHUR

### Introduction

La Fondation John D. et Catherine T. MacArthur est une fondation indépendante dont le siège se trouve aux États-Unis et qui possède des bureaux en Inde, au Mexique et au Nigéria. Elle a été créée en 1978 par un legs de John D. MacArthur.

### Financement

EN 2018



FINANCEMENT BILATÉRAL



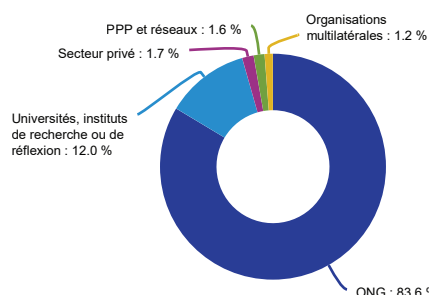
FINANCEMENT MULTILATÉRAL ESSENTIELLE

**100 %** au travers de dons

**0 %** au travers d'investissements liés à des programmes

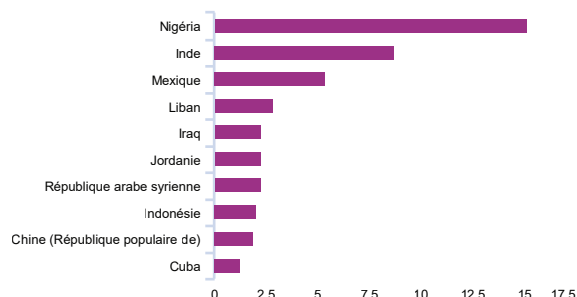
Fondation John D. et Catherine T. MacArthur - APD bilatérale par canal d'acheminement, 2018

Versements bruts, en pourcentage



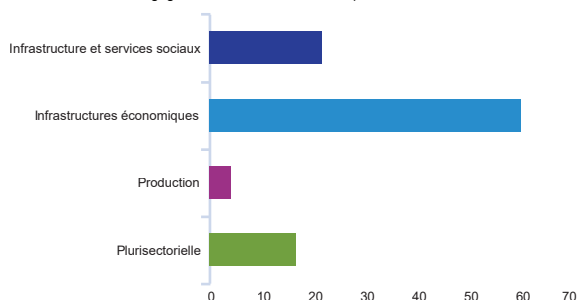
Fondation John D. et Catherine T. MacArthur - Dix principaux bénéficiaires, 2018

Versements bruts, en millions USD, en prix courants



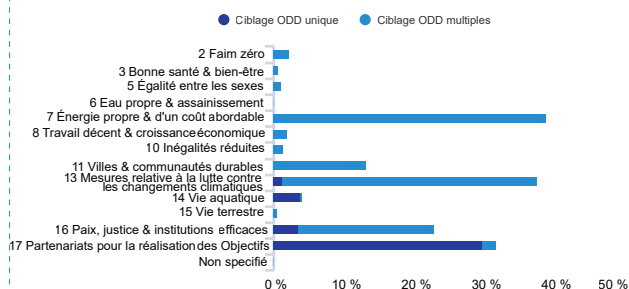
Fondation John D. et Catherine T. MacArthur - APD bilatérale par secteur, 2018

Engagements, en millions USD, en prix courants



Fondation John D. et Catherine T. MacArthur - Ciblage des Objectifs de développement durable, 2018

Versements, en pourcentage



Profil intégral : <https://oe.cd/il/coop-dev-fndjcmacarthur>

La philanthropie privée pour le développement : <https://oe.cd/donnees-fondations>

# COOPÉRATION POUR LE DÉVELOPPEMENT : APERÇU SYNTHÉTIQUE

## FONDATION LEGO

### Introduction

La Fondation LEGO est une fondation philanthropique danoise créée en 1986 par la Fondation Edith et Godtfred Kirk Christiansen. Elle poursuit la même mission globale que le Groupe LEGO, à savoir inspirer et faire s'épanouir les constructeurs de demain. La Fondation LEGO est guidée par la vision selon laquelle le jeu, intrinsèquement et en tant que moyen d'apprentissage, est essentiel pour autonomiser les enfants et leur permettre de devenir des apprenants créatifs et engagés, tout au long de leur vie.

### Financement

EN 2018

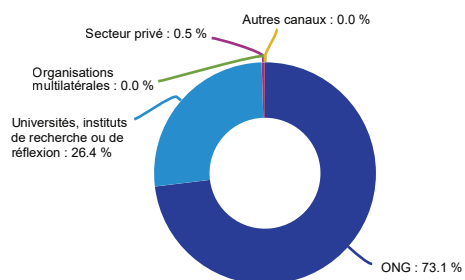


**100 %** au travers de dons

**0 %** au travers d'investissements liés à des programmes

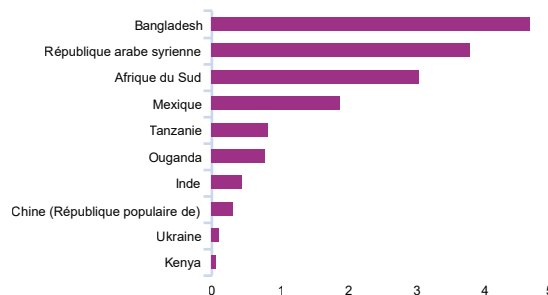
Fondation LEGO - APD bilatérale par canal d'acheminement, 2018

Versements bruts, en pourcentage



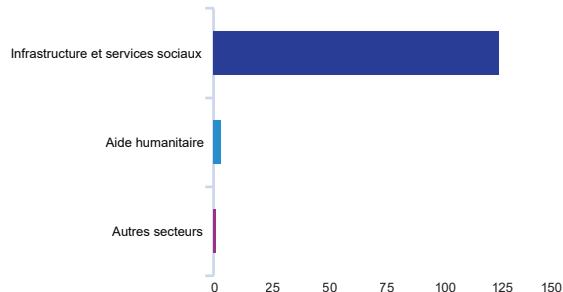
Fondation LEGO - Dix principaux bénéficiaires, 2018

Versements bruts, en millions USD, en prix courants



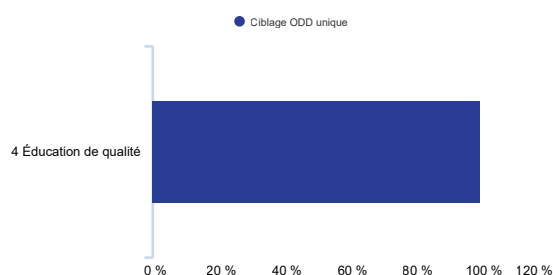
Fondation LEGO - APD bilatérale par secteur, 2018

Engagements, en millions USD, en prix courants



Fondation LEGO - Ciblage des Objectifs de développement durable, 2018

Versements, en pourcentage



Profil intégral : <https://oe.cd/il/coop-dev-fndlego>

La philanthropie privée pour le développement : <https://oe.cd/donnees-fondations>

# COOPÉRATION POUR LE DÉVELOPPEMENT : APERÇU SYNTHÉTIQUE

## FONDATION MASTERCARD

### Introduction

La Fondation MasterCard est une fondation privée à vocation philanthropique créée en 2006, dont le siège social est établi au Canada. Son capital est constitué d'actions de MasterCard International. Elle fonctionne de façon indépendante sous la supervision de son propre conseil d'administration.

### Financement

EN 2018



FINANCEMENT  
BILATÉRAL



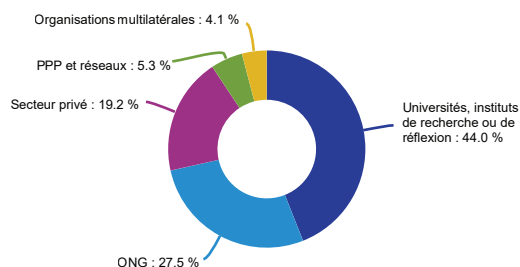
FINANCEMENT  
MULTILATÉRAL ÉSENTIELLE

**100 %** au travers de dons

**0 %** au travers d'investissements liés à des programmes

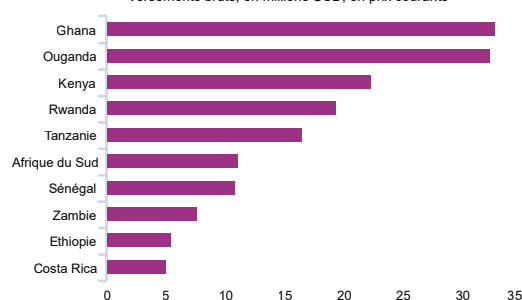
Fondation MasterCard - APD bilatérale par canal d'acheminement, 2018

Versements bruts, en pourcentage



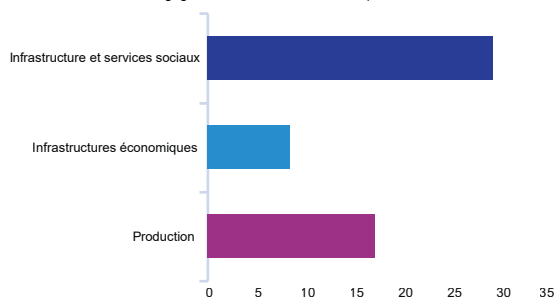
Fondation MasterCard - Dix principaux bénéficiaires, 2018

Versements bruts, en millions USD, en prix courants



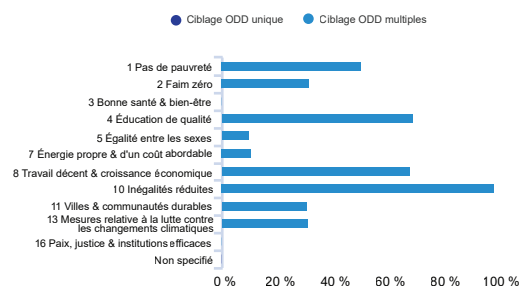
Fondation MasterCard - APD bilatérale par secteur, 2018

Engagements, en millions USD, en prix courants



Fondation MasterCard - Ciblage des Objectifs de développement durable, 2018

Versements, en pourcentage



Profil intégral : <https://oe.cd/il/coop-dev-fndmastercard>

La philanthropie privée pour le développement: <https://oe.cd/donnees-fondations>

# COOPÉRATION POUR LE DÉVELOPPEMENT : APERÇU SYNTHÉTIQUE

## FONDATION MAVA

### Introduction

MAVA, Fondation pour la nature (la Fondation MAVA) est une fondation basée en Suisse qui a été créée en 1994 par Luc Hoffmann. Née de la passion et du caractère visionnaire de son fondateur, un ardent défenseur de la protection des splendeurs de la nature sauvage de la planète, la Fondation MAVA s'emploie à préserver la biodiversité pour le bien des populations et de la nature, à travers le financement, la mobilisation et le renforcement de ses partenaires et de la communauté de la conservation.

### Financement

EN 2018



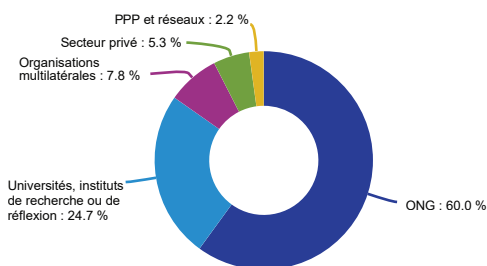
FINANCEMENT MULTILATÉRAL ESSENTIELLE

**100 %** au travers de dons

**0 %** au travers d'investissements liés à des programmes

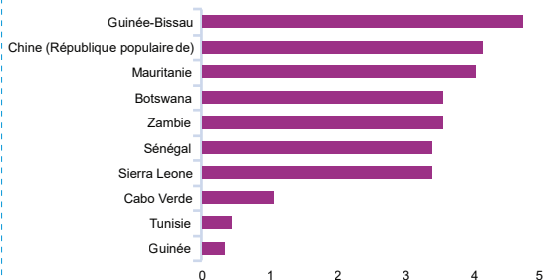
MAVA, Fondation pour la nature - APD bilatérale par canal d'acheminement, 2018

Versements bruts, en pourcentage



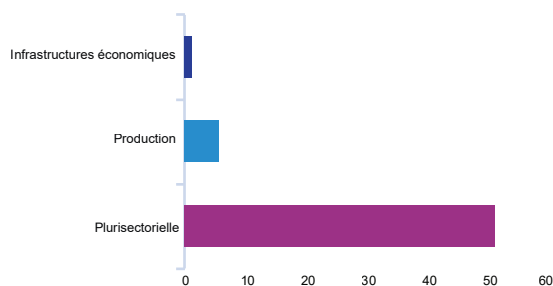
MAVA, Fondation pour la nature - Dix principaux bénéficiaires, 2018

Versements bruts, en millions USD, en prix courants



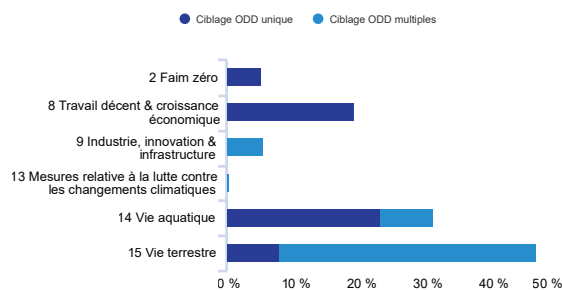
MAVA, Fondation pour la nature - APD bilatérale par secteur, 2018

Engagements, en millions USD, en prix courants



MAVA, Fondation pour la nature - Ciblage des Objectifs de développement durable, 2018

Versements, en pourcentage



Profil intégral : <https://oe.cd/il/coop-dev-fndmava>

La philanthropie privée pour le développement : <https://oe.cd/donnees-fondations>

# COOPÉRATION POUR LE DÉVELOPPEMENT : APERÇU SYNTHÉTIQUE

## FONDATION MCKNIGHT

### Introduction

La Fondation McKnight est une fondation familiale créée en 1953 par William L. McKnight et son épouse, Maude L. McKnight, dans le Minnesota. Ses programmes portent sur le développement économique régional et le développement local, le climat et l'énergie, les arts, la recherche internationale agronomique et les moyens de subsistance en milieu rural.

### Financement

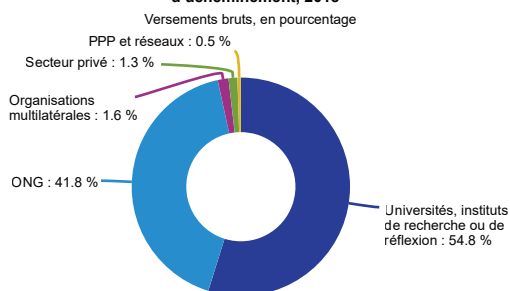
EN 2018



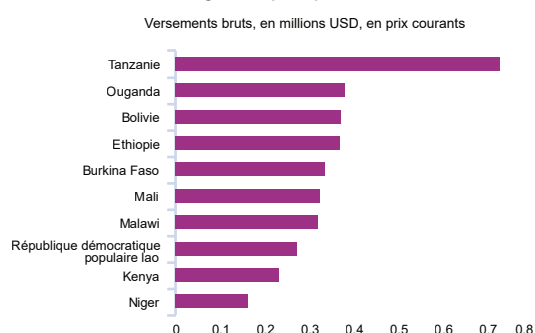
100 % au travers de dons

0 % au travers d'investissements liés à des programmes

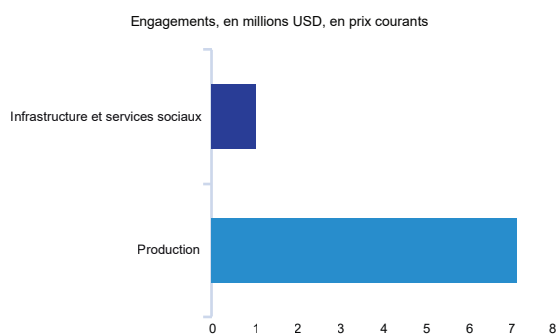
Fondation McKnight - APD bilatérale par canal d'acheminement, 2018



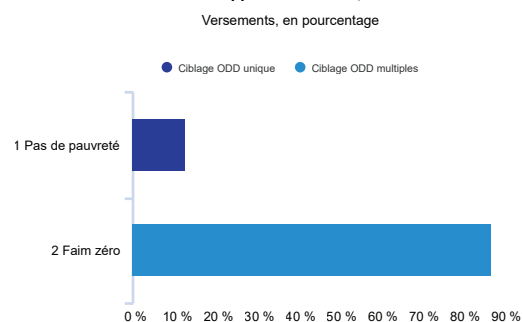
Fondation McKnight - Dix principaux bénéficiaires, 2018



Fondation McKnight - APD bilatérale par secteur, 2018



Fondation McKnight - Ciblage des Objectifs de développement durable, 2018



Profil intégral : <https://oe.cd/il/coop-dev-fndmcknight>

La philanthropie privée pour le développement : <https://oe.cd/donnees-fondations>

# COOPÉRATION POUR LE DÉVELOPPEMENT : APERÇU SYNTHÉTIQUE

## FONDATION METLIFE

### Introduction

Basée aux États-Unis, la Fondation MetLife est une fondation d'entreprise créée en 1976 et affiliée à l'assureur MetLife.

### Financement

EN 2018

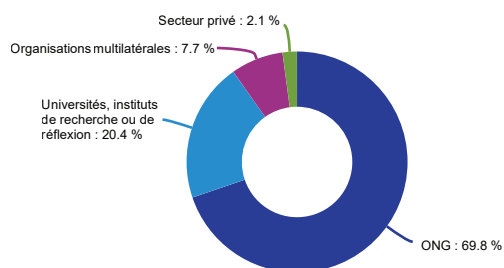


**100 %** au travers de dons

**0 %** au travers d'investissements liés à des programmes

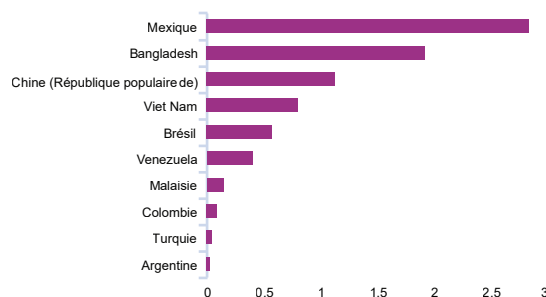
Fondation MetLife - APD bilatérale par canal d'acheminement, 2018

Versements bruts, en pourcentage



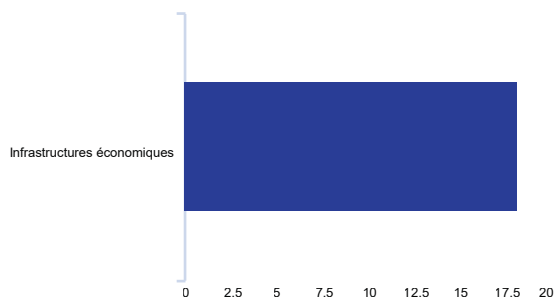
Fondation MetLife - Dix principaux bénéficiaires, 2018

Versements bruts, en millions USD, en prix courants



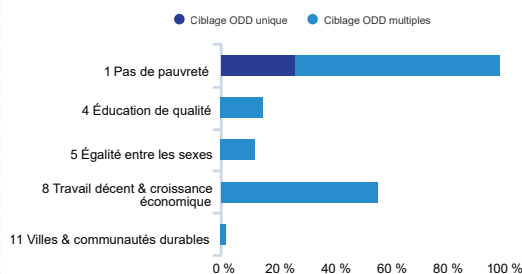
Fondation MetLife - APD bilatérale par secteur, 2018

Engagements, en millions USD, en prix courants



Fondation MetLife - Ciblage des Objectifs de développement durable, 2018

Versements, en pourcentage



Profil intégral : <https://oe.cd/il/coop-dev-fndmetlife>

La philanthropie privée pour le développement : <https://oe.cd/donnees-fondations>

# COOPÉRATION POUR LE DÉVELOPPEMENT : APERÇU SYNTHÉTIQUE FONDATION MICHAEL & SUSAN DELL

## Introduction

La Fondation Michael & Susan Dell est une fondation familiale créée en 1999 par le couple. Elle est basée à Austin, au Texas (États-Unis), et possède des bureaux en Afrique du Sud et en Inde.

## Financement

EN 2018

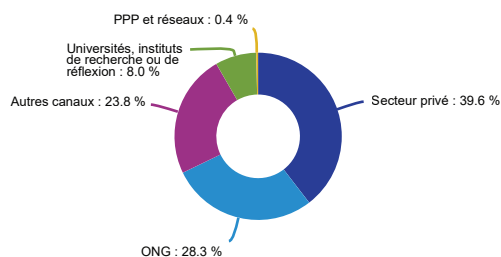


**61.9 %** au travers de dons

**38.1 %** au travers d'investissements liés à des programmes

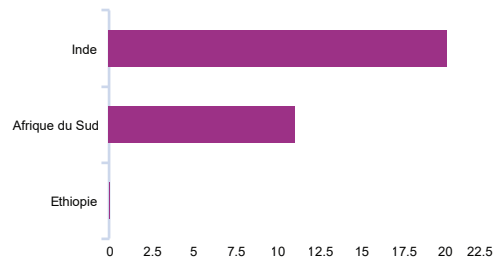
Fondation Michael et Susan Dell - APD bilatérale par canal d'acheminement, 2018

Versements bruts, en pourcentage



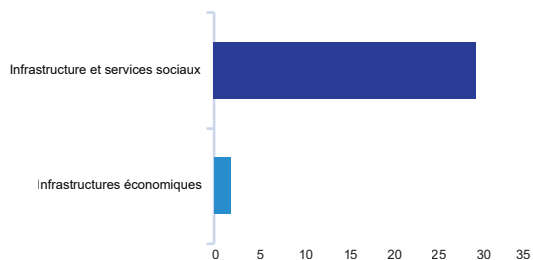
Fondation Michael et Susan Dell - Dix principaux bénéficiaires, 2018

Versements bruts, en millions USD, en prix courants



Fondation Michael et Susan Dell - APD bilatérale par secteur, 2018

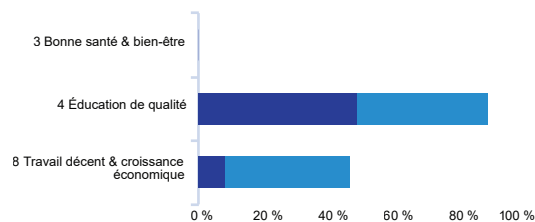
Engagements, en millions USD, en prix courants



Fondation Michael et Susan Dell - Ciblage des Objectifs de développement durable, 2018

Versements, en pourcentage

● Ciblage ODD unique ● Ciblage ODD multiples



Profil intégral : <https://oe.cd/il/coop-dev-fndmsdell>

La philanthropie privée pour le développement : <https://oe.cd/donnees-fondations>

# COOPÉRATION POUR LE DÉVELOPPEMENT : APERÇU SYNTHÉTIQUE

## FONDATION MONDIALE DU DIABÈTE

### Introduction

La Fondation mondiale du diabète est un bailleur de fonds de premier plan au niveau mondial, qui apporte son appui à des projets et des programmes liés à la prévention et au traitement du diabète dans les pays à faible revenu et les pays à revenu intermédiaire. Elle a été créée en 2002 par Novo Nordisk A/S et vise à réduire les souffrances liées à la maladie au sein des populations dont les besoins sont les plus grands.

### Financement

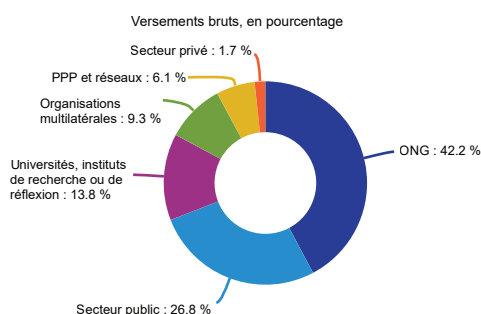
EN 2018



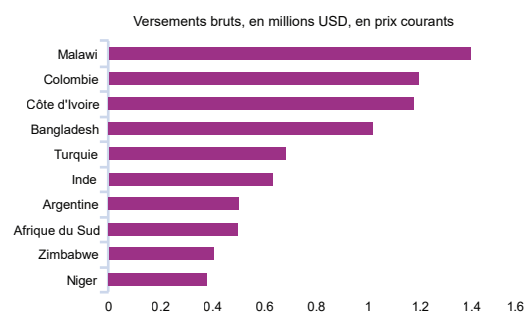
**100 %** au travers de dons

**0 %** au travers d'investissements liés à des programmes

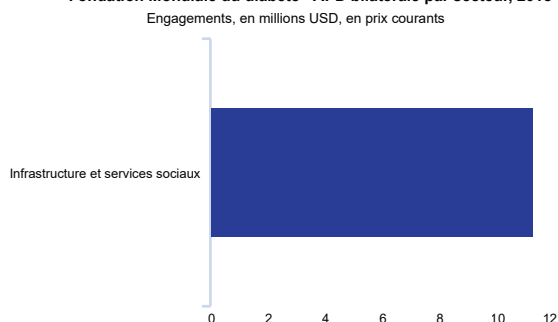
Fondation Mondiale du diabète - APD bilatérale par canal d'acheminement, 2018



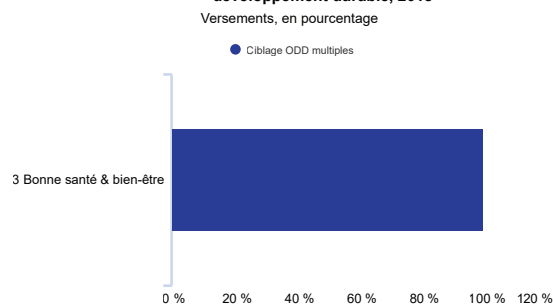
Fondation Mondiale du diabète - Dix principaux bénéficiaires, 2018



Fondation Mondiale du diabète - APD bilatérale par secteur, 2018



Fondation Mondiale du diabète - Ciblage des Objectifs de développement durable, 2018



Profil intégral : <https://oe.cd/il/coop-dev-fndmd>

La philanthropie privée pour le développement : <https://oe.cd/donnees-fondations>



# COOPÉRATION POUR LE DÉVELOPPEMENT : APERÇU SYNTHÉTIQUE

## OAK FOUNDATION

### Introduction

La Fondation Oak a été créée en 1983 dans le but de traiter de problématiques mondiales, sociales et environnementales. Le bureau principal de la fondation se trouve en Suisse et elle possède également des bureaux au Danemark, aux États-Unis, en Inde et au Royaume-Uni.

### Financement

EN 2018



FINANCEMENT  
BILATÉRAL

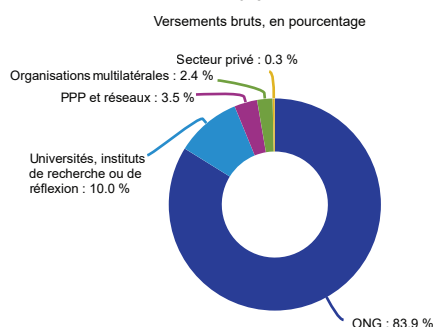


FINANCEMENT  
MULTILATÉRAL ÉSSENTIEL

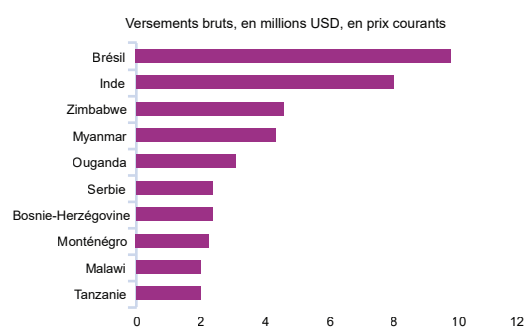
**100 %** au travers de dons

**0 %** au travers d'investissements liés à des programmes

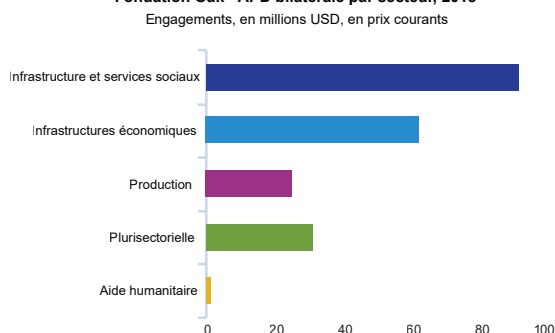
Fondation Oak - APD bilatérale par canal d'acheminement, 2018



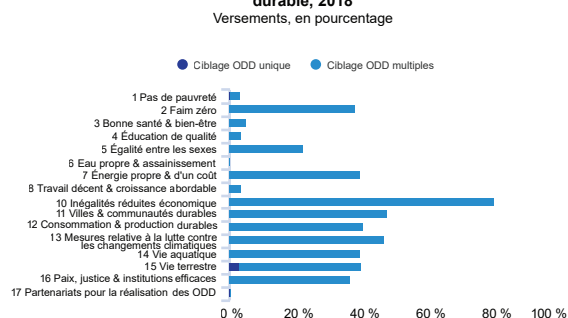
Fondation Oak - Dix principaux bénéficiaires, 2018



Fondation Oak - APD bilatérale par secteur, 2018



Fondation Oak - Ciblage des Objectifs de développement durable, 2018



Profil intégral : <https://oe.cd/il/coop-dev-fndoak>

La philanthropie privée pour le développement : <https://oe.cd/donnees-fondations>

# COOPÉRATION POUR LE DÉVELOPPEMENT : APERÇU SYNTHÉTIQUE OMIDYAR NETWORK FUND, INC.

## Introduction

Omidyar Network Fund, Inc. est la branche à but non lucratif d'Omidyar Network, un réseau mondial regroupant des spécialistes de l'innovation, des chefs d'entreprise, des experts techniques, des groupes de pression, des investisseurs, des militants et des organisations déterminés à s'attaquer aux questions économiques, technologiques et sociétales les plus urgentes de notre époque. Omidyar Network, y compris la fondation, a été créé en 2004 par le fondateur de eBay, Pierre Omidyar et son épouse Pam.

## Financement

EN 2018



FINANCEMENT  
BILATÉRAL



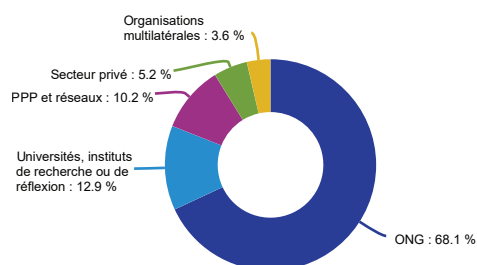
FINANCEMENT  
MULTILATÉRAL ÉSSentielle

**99.7 %** au travers de dons

**0.3 %** au travers d'investissements liés à des programmes

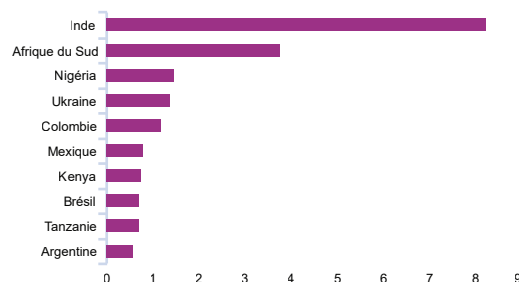
Omidyar Network Fund, Inc. - APD bilatérale par canal d'acheminement, 2018

Versements bruts, en pourcentage



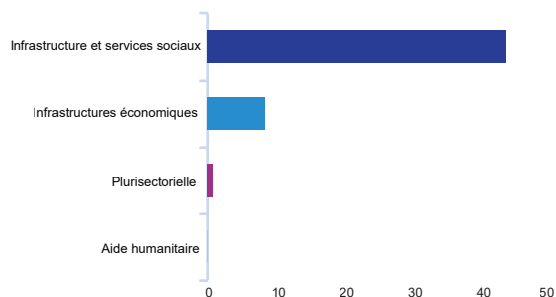
Omidyar Network Fund, Inc. - Dix principaux bénéficiaires, 2018

Versements bruts, en millions USD, en prix courants



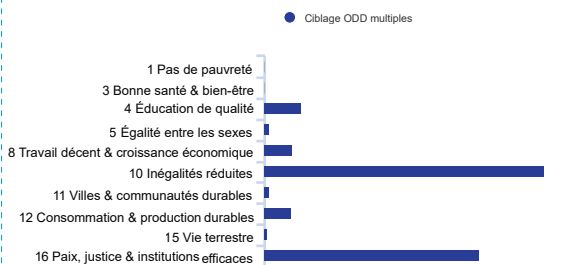
Omidyar Network Fund, Inc. - APD bilatérale par secteur, 2018

Engagements, en millions USD, en prix courants



Omidyar Network Fund, Inc. - Ciblage des Objectifs de développement durable, 2018

Versements, en pourcentage



Profil intégral : <https://oe.cd/il/coop-dev-omidyarnet>

La philanthropie privée pour le développement : <https://oe.cd/donnees-fondations>

# COOPÉRATION POUR LE DÉVELOPPEMENT : APERÇU SYNTHÉTIQUE

## FONDATION ROCKEFELLER

### Introduction

La Fondation Rockefeller est une fondation privée établie à New York qui a été créée en 1913 par John D. Rockefeller, propriétaire de Standard Oil, son fils John D. Rockefeller Jr et Frederick Taylor Gates. Elle s'attache depuis lors à promouvoir le bien-être de l'humanité dans le monde.

### Financement

EN 2018



FINANCEMENT  
BILATÉRAL



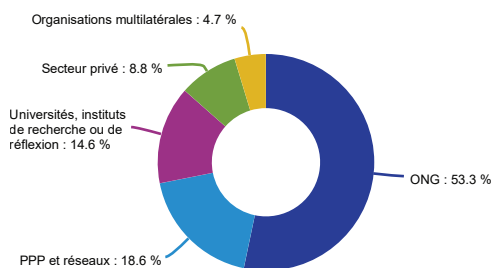
FINANCEMENT  
MULTILATÉRAL ÉSSentielle

**94.4 %** au travers de dons

**5.6 %** au travers d'investissements liés à des programmes

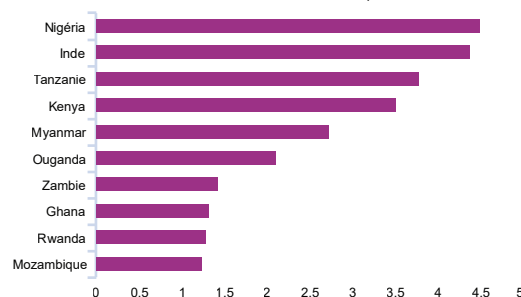
Fondation Rockefeller - APD bilatérale par canal d'acheminement, 2018

Versements bruts, en pourcentage



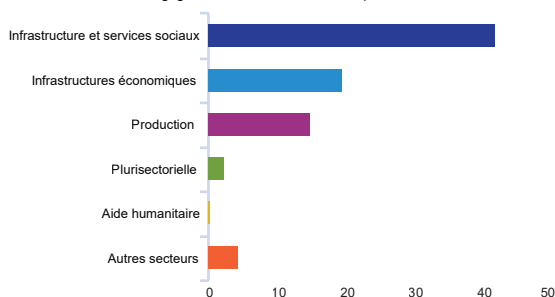
Fondation Rockefeller - Dix principaux bénéficiaires, 2018

Versements bruts, en millions USD, en prix courants



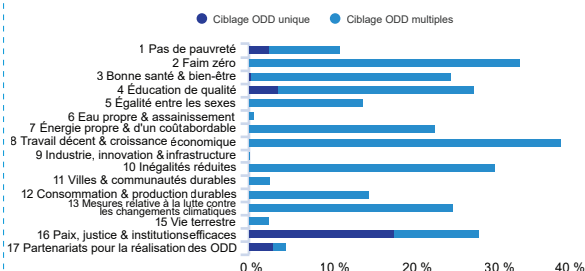
Fondation Rockefeller - APD bilatérale par secteur, 2018

Engagements, en millions USD, en prix courants



Fondation Rockefeller - Ciblage des Objectifs de développement durable, 2018

Versements, en pourcentage



Profil intégral : <https://oe.cd/il/coop-dev-fndrockefeller>

La philanthropie privée pour le développement : <https://oe.cd/donnees-fondations>

\*Financement privé net du développement: 107.1 millions de dollars.

# COOPÉRATION POUR LE DÉVELOPPEMENT : APERÇU SYNTHÉTIQUE

## LOTÉRIES UNITED POSTCODE

### Introduction

Les Loteries United Postcode sont des loteries caritatives publiques administrées par l'entreprise sociale Novamedia. Ces loteries sont financées par la vente de lots : 50 % des recettes brutes sont redistribuées à un large éventail d'organisations. Parmi les sept loteries qui fonctionnent en Allemagne, en Norvège, aux Pays-Bas, au Royaume-Uni et en Suède, les Postcode Lotteries néerlandaise, suédoise, britannique et norvégienne apportent un soutien considérable aux organisations qui œuvrent en faveur du développement.

### Financement

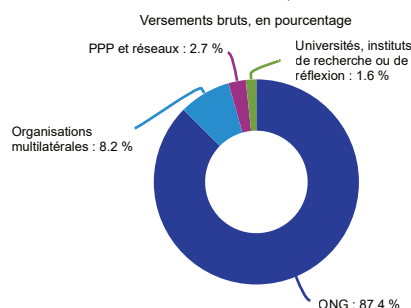
EN 2018



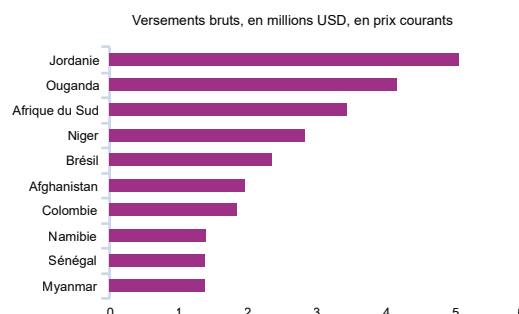
**100 %** au travers de dons

**0 %** au travers d'investissements liés à des programmes

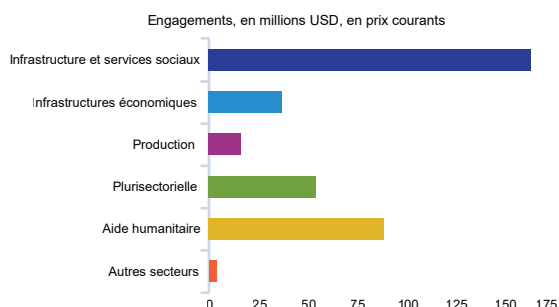
Loteries United Postcode, total - APD bilatérale par canal d'acheminement, 2018



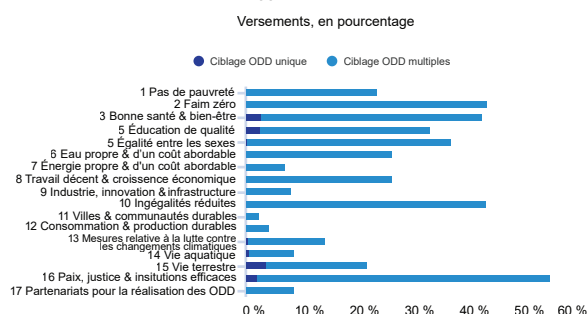
Loteries United Postcode, total - Dix principaux bénéficiaires, 2018



Loteries United Postcode, total - APD bilatérale par secteur, 2018



Loteries United Postcode, total - Ciblage des Objectifs de développement durable, 2018



Profil intégral : <https://oe.cd/il/coop-dev-up/>

La philanthropie privée pour le développement : <https://oe.cd/donnees-fondations>

# COOPÉRATION POUR LE DÉVELOPPEMENT : APERÇU SYNTHÉTIQUE

## WELLCOME TRUST

### Introduction

Le Wellcome Trust est une fondation caritative indépendante créée en 1936 grâce au legs d'un industriel américain du secteur médical et pharmaceutique, Sir Henry Wellcome, et dont le siège se situe au Royaume-Uni. Guidé par la diversité des centres d'intérêt de son fondateur et par sa conviction qu'il est possible d'améliorer la santé grâce à une recherche qui génère, expérimente et explore de nouvelles idées, le Wellcome Trust s'attaque aux grands enjeux de la santé publique, œuvre à l'amélioration de la science et cherche à accroître les connaissances relatives à la science et à la médecine.

### Financement

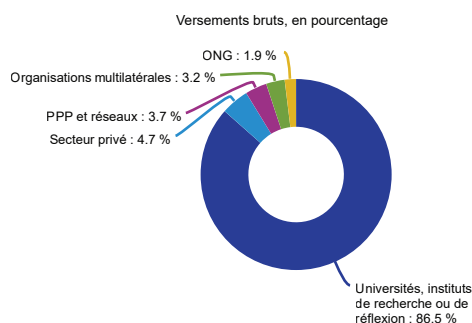
EN 2018



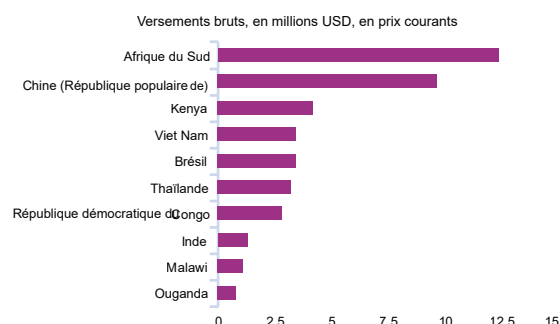
100 % au travers de dons

0 % au travers d'investissements liés à des programmes

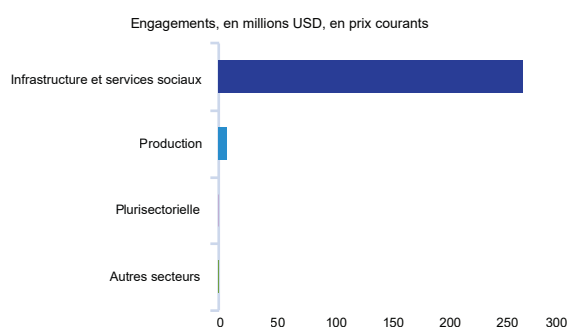
Wellcome Trust - APD bilatérale par canal d'acheminement, 2018



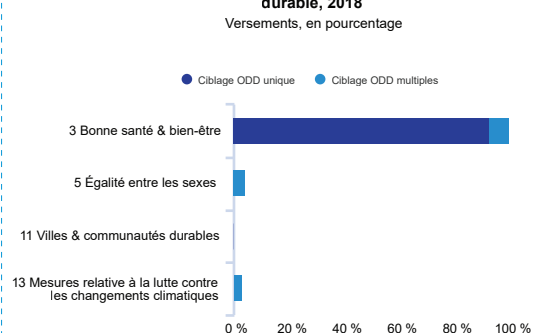
Wellcome Trust - Dix principaux bénéficiaires, 2018



Wellcome Trust - APD bilatérale par secteur, 2018



Wellcome Trust - Ciblage des Objectifs de développement durable, 2018



Profil intégral : <https://oe.cd/il/coop-dev-wellcometrust>

La philanthropie privée pour le développement : <https://oe.cd/donnees-fondations>

# COOPÉRATION POUR LE DÉVELOPPEMENT : APERÇU SYNTHÉTIQUE FONDATION WILLIAM ET FLORA HEWLETT

## Introduction

La Fondation William et Flora Hewlett est une fondation privée créée en 1966 aux États-Unis, dont la stratégie trouve directement son origine dans l'éthique et les valeurs de ses fondateurs, William R. Hewlett et Flora Lamson Hewlett, et leur famille. La fondation octroie des dons à un large éventail d'institutions – instituts de recherche et acteurs multilatéraux ou encore organisations locales œuvrant dans le domaine du développement.

## Financement

EN 2018

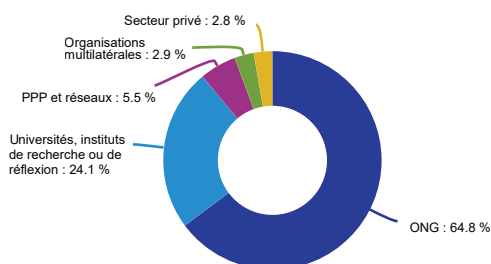


**100 %** au travers de dons

**0 %** au travers d'investissements liés à des programmes

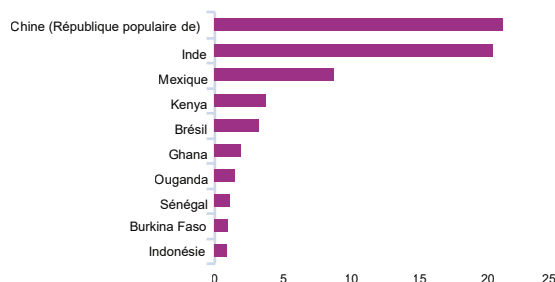
Fondation William et Flora Hewlett - APD bilatérale par canal d'acheminement, 2018

Versements bruts, en pourcentage



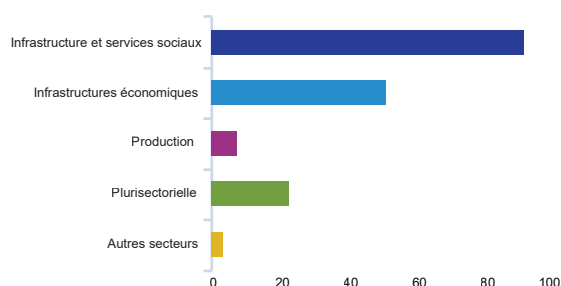
Fondation William et Flora Hewlett - Dix principaux bénéficiaires, 2018

Versements bruts, en millions USD, en prix courants



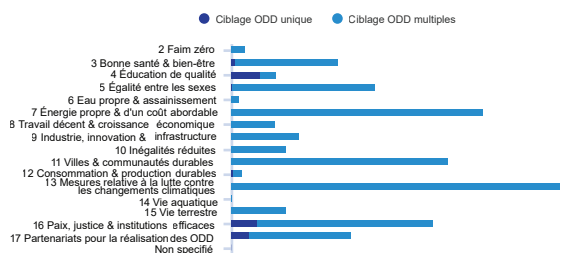
Fondation William et Flora Hewlett - APD bilatérale par secteur, 2018

Engagements, en millions USD, en prix courants



Fondation William et Flora Hewlett - Ciblage des Objectifs de développement durable, 2018

Versements, en pourcentage



Profil intégral : <https://oe.cd/il/coop-dev-fndwfhwlett>

La philanthropie privée pour le développement: <https://oe.cd/donnees-fondations>

**NOTES MÉTHODOLOGIQUES SUR LES PROFILS  
DE COOPÉRATION POUR LE DÉVELOPPEMENT  
EN UN CLIN D'ŒIL 2020**

**Observation générale :** sauf indication contraire, et à l'exception des données sur l'allocation sectorielle de l'aide publique au développement (APD) et sur l'APD à l'appui de l'égalité femmes-hommes et des objectifs environnementaux (dont les chiffres renvoient à des engagements), tous les chiffres figurant dans les profils se réfèrent aux versements bilatéraux bruts. Toutes les données présentées dans les profils sont accessibles au public sur [http://www.oecd.org/fr/cad/financementpourledeveloppementdurable/et effectivecooperation.org](http://www.oecd.org/fr/cad/financementpourledeveloppementdurable/eteffectivecooperation.org).

La présente annexe décrit la méthodologie et les sources utilisées pour : la méthodologie de l'équivalent don d'APD, les instruments de financement (dons et apports hors dons), les dotations allouées aux organisations multilatérales, le degré d'orientation vers les Objectifs de développement durable, l'APD bilatérale par canal d'acheminement, l'APD bilatérale non spécifiée/non ventilée, l'APD aux pays les moins avancés, l'aide bilatérale ventilable, le marqueur relatif à l'égalité femmes-hommes, les marqueurs relatifs à l'environnement, les financements mobilisés auprès du secteur privé, l'APD versée par l'intermédiaire d'organismes publics, et le financement privé à l'appui du développement. Toutes les sources et méthodologies relatives à l'APD, décrites dans les sections suivantes, s'appliquent également au concept de financement privé à l'appui du développement tel qu'il est utilisé dans les profils des fondations philanthropiques.

## MÉTHODOLOGIE DE L'ÉQUIVALENT DON D'APD

En 2014, les membres du CAD de l'OCDE ont décidé de moderniser la notification des prêts concessionnels et d'évaluer l'élément de libéralité en appliquant des taux d'actualisation différenciés selon le groupe de revenu, et en introduisant un système

d'équivalent-don pour le calcul des chiffres de l'APD. Au lieu de comptabiliser les apports effectifs de ressources d'un donneur à un pays destinataire, les membres du CAD sont convenus que le chiffre global de l'APD serait calculé sur la base des équivalents-don des prêts au titre de l'aide, c'est-à-dire la « part offerte » des prêts, exprimée en valeur monétaire. La méthodologie de l'équivalent-don présente l'avantage de permettre une comparaison plus réaliste de l'effort consenti par l'octroi de prêts et de dons, et d'encourager le recours à des dons ou à des prêts hautement concessionnels (à des conditions très libérales), en particulier à destination des pays à faible revenu.

En 2016, les membres du CAD ont également décidé d'appliquer la méthode de l'équivalent-don à des instruments autres que les dons, tels que les titres de participation ou les instruments du secteur privé (ISP) afin de mieux rendre compte de l'effort consenti par les donateurs. Si les membres du CAD se sont accordés sur une méthode de calcul de l'équivalent-don des prêts du secteur public et des prêts aux institutions multilatérales, ils ne sont pas encore parvenus à un accord sur la méthode de calcul de l'équivalent-don d'APD pour les prises de participation, les ISP et les opérations d'allègement de la dette. En attendant qu'un accord soit trouvé, les membres du CAD ont décidé de modalités provisoires de notification pour les ISP, selon lesquelles soit les contributions à des institutions de financement du développement (IFD) et d'autres structures recourant aux ISP peuvent être comptabilisées à leur valeur nominale (approche institutionnelle), soit les prêts et prises de participation directement négociés avec des entités du secteur privé peuvent être comptabilisés sur la base des flux financiers (approche fondée sur les instruments), le produit de toute cession de participations étant plafonné à la valeur de l'investissement initial. En 2019, les membres du CAD poursuivront leurs travaux, avec le soutien



du Secrétariat de l'OCDE, afin de parvenir à un accord, pour rendre la notification des ISP et des opérations d'allègement de la dette conforme à la nouvelle méthode de l'équivalent-don.

Les modifications apportées à la méthodologie du calcul de l'APD prennent effet en 2019 avec la publication des données préliminaires de l'APD pour 2018.

La mise en œuvre de la méthodologie de l'équivalent-don se traduit par une augmentation des niveaux d'APD pour 2018 de 2.5 % pour l'ensemble des pays du CAD pris collectivement, l'impact sur les chiffres de chacun des pays allant de 40.8 % pour le Japon, 14.2 % pour le Portugal et 11.4 % pour l'Espagne à -2.7 % pour la Corée, -2.8 % pour la France, -2.9 % pour la Belgique et -3.5 % pour l'Allemagne. L'application de la méthode de l'équivalent-don pour calculer l'APD aboutit, pour 2019, à des niveaux d'APD de 3.7 % supérieurs pour l'ensemble des pays du CAD, les effets sur les chiffres de certains pays étant significatifs : Japon (+33 %), Portugal (+8 %) et Espagne (+9 %).

Les nouveaux chiffres globaux de l'APD calculée sur la base de « l'équivalent-don » ne sont plus comparables avec les séries rétrospectives fondées sur les « flux financiers ». Selon cette dernière formule en effet, l'apport net de capitaux sur la durée de vie d'un prêt était nul car les remboursements du principal étaient déduits au moment où ils intervenaient ; les paiements d'intérêts n'étaient pas pris en compte. Selon la méthode de l'équivalent-don, tant les remboursements d'intérêts que les remboursements du principal sont pris en compte, mais à leur valeur actualisée.

Par souci de transparence, l'OCDE continuera de publier également les données d'APD calculée sur la base des flux financiers, qui ne correspondent pas toutefois aux chiffres globaux de l'APD, pour mesurer la performance des donateurs en volume ou en pourcentage du revenu national brut (RNB).

## **INSTRUMENTS DE FINANCEMENT (DONS ET INSTRUMENTS AUTRES QUE LES DONS)**

Dans les statistiques du CAD, les instruments de financement classés comme dons comprennent : les dons, les souscriptions en capital, les annulations de dette, les bonifications d'intérêt et autres subventions. Les instruments de financement autres que les dons englobent les prêts, les dons remboursables, les rééchelonnements de dette, les titres d'emprunt (obligations et titres garantis par des actifs), les instruments de financement mezzanine, les prises de participation et les parts dans des organismes de placement collectif.

## **DOTATIONS ALLOUÉES AUX ORGANISATIONS MULTILATÉRALES**

L'expression renvoie à l'ensemble des fonds destinés aux organisations multilatérales ou acheminés par leur intermédiaire. Elle englobe les contributions au budget central d'organisations multilatérales et les ressources préaffectées qui transitent par ces dernières (également désignées comme ressources hors budget central ou financement multilatéral).

Les contributions au budget central d'organisations multilatérales sont des ressources fournies à des organisations multilatérales que leurs organes de direction peuvent sans réserve utiliser aux fins qui leur semblent appropriées, dans les limites imposées par le mandat de chaque organisation.

Les contributions préaffectées sont des ressources acheminées par le canal d'organisations multilatérales sur lesquelles le donneur garde un droit de regard quant aux

décisions concernant l'affectation des fonds. Ces apports peuvent être préaffectés à un pays, un projet, une région, un secteur ou un thème précis et font techniquement partie de l'APD bilatérale.

Pour en savoir plus, voir la note méthodologique sur le suivi de la coopération pour le développement transitant par les institutions internationales dans les statistiques du CAD : <https://www.oecd.org/dac/stats/tracking-flows-through-international-institutions.htm>

## ORIENTATION VERS LES OBJECTIFS DE DÉVELOPPEMENT DURABLE

L'orientation vers les Objectifs de développement durable est un champ notifié sur une base volontaire dans le Système de notification des pays créanciers (SNPC) à compter de 2019 pour les apports de 2018, ce qui explique que la couverture puisse en être incomplète. Jusqu'à 10 objectifs (ou cibles) de développement durable peuvent être notifiés au regard de chaque activité d'aide dans le SNPC. La part de l'aide en lien avec les ODD est égale à la somme de l'ensemble des engagements d'APD bilatérale associés par un marqueur à un ODD spécifique divisée par la somme de l'ensemble des engagements bilatéraux. Le graphique « Degré d'orientation de l'APD vers les Objectifs de développement durable » distingue la part de l'APD bilatérale associée par un marqueur à un ODD donné et la part associée par un marqueur à deux ou trois ODD, ce qui permet de visualiser les recoupements entre ODD. La part de l'APD bilatérale notifiée comme ne contribuant à la réalisation d'aucun ODD est visualisée comme « non marquée ». Étant donné que les activités peuvent être simultanément associées par un marqueur à plus d'un ODD, la somme des parts de tous les ODD est généralement supérieure à 100 %, et les parts relatives à différents ODD ne doivent donc pas être additionnées. Pour

plus d'informations sur la méthodologie, voir : [https://one.oecd.org/document/DCD/DAC/STAT\(2018\)41/REV1/en/pdf](https://one.oecd.org/document/DCD/DAC/STAT(2018)41/REV1/en/pdf).

## APD BILATÉRALE PAR CANAL D'ACHEMINEMENT

Chaque canal d'acheminement garde trace des financements bilatéraux acheminés par l'intermédiaire d'organisations multilatérales, d'ONG, de PPP ou autres canaux. Une distinction est faite entre les partenaires d'exécution publics et privés. Le canal d'acheminement renvoie au premier partenaire dans la mise en œuvre. C'est l'entité à laquelle est confiée la responsabilité de la mise en œuvre des fonds, qui est en principe liée à l'organisme d'exécution par un contrat ou autre accord contraignant, et c'est à lui qu'elle doit rendre compte. Lorsque plusieurs niveaux de mise en œuvre sont concernés (par exemple, lorsque l'organisme qui verse les fonds fait appel à un partenaire d'exécution national qui lui-même s'adresse à un partenaire d'exécution local), c'est le premier niveau d'exécution qui est notifié comme canal d'acheminement. Si les activités sont mises en œuvre par plusieurs entités, c'est le partenaire principal qui est concerné par la notification (par exemple, l'entité qui reçoit la plus forte proportion du financement). Dans le cas de prêts, c'est l'emprunteur (c'est-à-dire la première entité en dehors du pays donneur qui reçoit les fonds) qui est notifié comme canal d'acheminement.

Les canaux d'acheminement sont identifiés par des codes. Les intitulés et les définitions correspondant aux codes-canal figurent dans les directives pour l'établissement des rapports statistiques du CAD (le code attribué aux organisations multilatérales relève de la série des 40000, les universités, instituts de recherche ou centres de réflexion de la série des 50000). La version la plus récente se trouve dans

la liste des codes, onglet « codes-canal », accessible au <http://www.oecd.org/fr/cad/financementpourledeveloppementdurable/normes-financement-developpement/listesdecodesducadetsnpc.htm>.

Par *institutions du secteur public*, on entend les services de l'administration centrale, des États et des collectivités locales (ex. : les municipalités) et les entreprises publiques dans les pays donateurs ou destinataires. Les entreprises publiques renvoient aux entreprises où l'État détient plus de la moitié des actions assorties de droits de vote ou contrôle plus de la moitié des votes des détenteurs d'actions ; ou lorsqu'une législation spécifique permet à l'État de déterminer la politique de l'entreprise ou de nommer les administrateurs.

Par *institutions du secteur privé*, on entend les institutions « à but lucratif », les consultants et les sociétés de conseil qui n'entrent pas dans le champ couvert par la définition d'une institution du secteur public (voir plus haut).

## APD BILATÉRALE NON SPÉCIFIÉE/NON VENTILÉE

Certaines activités peuvent bénéficier à plusieurs pays destinataires. Les projets et programmes régionaux sont à notifier dans la catégorie « régional/multi-pays » la plus spécifique possible (ex. : sud du Sahara), et ne sont pas attribués à un pays destinataire en particulier.

La catégorie « bilatérale, non ventilée » est utilisée lorsqu'une activité bénéficie à plusieurs régions. Elle renvoie également à diverses activités menées dans des pays donateurs (ex. : coûts administratifs non comptabilisés par ailleurs).

## APD AUX PAYS LES MOINS AVANCÉS

L'APD aux pays les moins avancés (PMA) est présentée de différentes manières. Les

apports bilatéraux rendent compte des fonds fournis directement par un pays donneur à un pays destinataire de l'aide.

Cependant, pour calculer l'effort d'APD total fourni par un donneur au regard de l'objectif défini par les Nations Unies pour les PMA, il faut réimputer aux bailleurs de fonds des organisations multilatérales les montants d'aide acheminée par ces organismes, sur la base d'une estimation des montants concernés. Pour en savoir plus sur les apports multilatéraux imputés, voir : <http://www.oecd.org/fr/cad/financementpourledeveloppementdurable/normes-financement-developpement/oecdmethodologyforcalculatingimputedmultilateraloda.htm>.

## AIDE BILATÉRALE VENTILABLE

L'aide bilatérale ventilable est la base de calcul utilisée pour l'ensemble des marqueurs (marqueur relatif à l'égalité femmes-hommes et marqueurs relatifs à l'environnement). Elle couvre l'APD bilatérale, de laquelle relèvent plusieurs types d'aide : A02 (soutien budgétaire sectoriel), B01 (contribution au budget régulier des ONG), B03 (fonds à objet spécifique gérés par une organisation internationale), B04 (financements groupés), C01 (projets), D01 (personnel du pays donneur), D02 (autres formes d'assistance technique) et E01 (bourses dans le pays donneur).

## MARQUEUR RELATIF À L'ÉGALITÉ FEMMES-HOMMES

Le marqueur de l'aide à l'appui de l'égalité femmes-hommes est un outil statistique permettant de mesurer les efforts d'aide axés sur l'égalité des sexes et l'autonomisation des femmes. Les activités sont classées selon que l'égalité femmes-hommes en constitue l'objectif principal (primaire) ou un objectif significatif, c'est-à-dire important mais secondaire, ou qu'elle n'a pas été retenue

comme objectif (activités « non orientées »). Dans les profils des membres du CAD, la base de calcul renvoie à l'aide bilatérale, ventilable et **passée au crible du marqueur**.

Source : OCDE (2019), « Projets d'aide visant l'égalité des sexes et l'autonomisation des femmes (CRS) », Statistiques de l'OCDE sur le développement international (base de données), [https://stats.oecd.org/Index.aspx?DataSetCode=DV\\_DCD\\_GENDER&lang=fr](https://stats.oecd.org/Index.aspx?DataSetCode=DV_DCD_GENDER&lang=fr).

## MARQUEURS RELATIFS À L'ENVIRONNEMENT

Le graphique « Efforts axés sur les objectifs climatiques et environnementaux par secteur » présenté dans chaque profil de fournisseur élimine les chevauchements entre les marqueurs Rio et les marqueurs relatifs à l'environnement : l'aide liée au climat y est représentée comme une sous-catégorie de l'aide totale en faveur de l'environnement ; l'aide relative à la biodiversité et l'aide au titre de la lutte contre la désertification sont aussi incluses (soit par chevauchement de l'aide liée au climat, soit au titre des apports complémentaires – autres apports – d'aide en faveur de l'environnement), mais elles ne sont pas indiquées séparément afin de préserver la lisibilité du graphique. Une activité peut avoir plusieurs objectifs stratégiques à la fois. La raison en est que les objectifs des trois conventions de Rio (de portée mondiale) et les objectifs environnementaux locaux se renforcent mutuellement. Une même activité peut être signalée comme portant, par exemple, sur l'atténuation du changement climatique et la biodiversité, ou sur la biodiversité et la lutte contre la désertification.

L'aide en lien avec le climat recouvre à la fois l'aide à l'appui de l'atténuation du changement climatique et l'aide en faveur de l'adaptation au changement climatique. Dans les profils des membres du CAD, la base de calcul est l'APD bilatérale ventilable. Pour

plus de précisions, voir : <http://www.oecd.org/fr/cad/environnement-developpement/conventionsrio.htm>.

Source : OCDE (2019), « Activités d'aide visant les objectifs environnementaux mondiaux », Statistiques de l'OCDE sur le développement international (base de données), <https://stats.oecd.org/Index.aspx?DataSetCode=RIOMARKERS>.

## FINANCEMENTS MOBILISÉS AUPRÈS DU SECTEUR PRIVÉ

Dans les statistiques du CAD de l'OCDE, on entend par mobilisation la stimulation, par des mécanismes/interventions spécifiques de financement, d'apports de ressources additionnelles à l'appui du développement. Les méthodologies relatives à la notification des apports mobilisés sont définies instrument par instrument (voir l'Annexe 6 du document DCD/DAC/STAT(2018)9/ADD1/FINAL), mais elles se conforment globalement aux principes de causalité entre les financements privés mobilisés en vue d'un projet spécifique et une intervention du secteur public, et d'une attribution au pro rata de façon à éviter le double comptage dans les cas où plus d'un fournisseur public intervient dans le cadre d'un projet mobilisant des financements privés. Les apports mobilisés auprès du secteur privé couvrent l'ensemble des financements privés mobilisés à la faveur d'interventions publiques de financement du développement indépendamment de l'origine des fonds privés (pays fournisseur, pays destinataire, pays tiers). L'objet de la collecte de données par le CAD de l'OCDE sur les financements mobilisés auprès du secteur privé est double : i) améliorer les données relatives au volume des ressources mises à la disposition des pays en développement (perspective « pays destinataire ») ; et ii) valoriser l'utilisation par le secteur public de mécanismes ayant un effet mobilisateur (perspective « fournisseur »). Les données sont obtenues dans le cadre de

l'exercice de notification auprès du SNPC pour les instruments de financement suivant : prêts consortiaux, garanties, parts dans des organismes de placement collectif, investissement direct dans des entreprises / structures ad hoc de financement de projets, et lignes de crédit. Des travaux sont en cours pour élargir le champ de cette mesure afin d'y inclure également les accords de cofinancement, y compris sous la forme d'assistance technique.

## **APD VERSÉE PAR L'INTERMÉDIAIRE D'ORGANISMES PUBLICS**

L'organisme d'exécution est l'entité publique (organisme ou service relevant de l'administration centrale, de l'administration d'États ou d'administrations locales) qui finance l'activité sur ses propres ressources budgétaires. C'est le titulaire du budget, qui contrôle l'activité pour son propre compte.

## **FINANCEMENT PRIVÉ DU DÉVELOPPEMENT**

Le financement privé du développement (FPD) comprend les transactions transfrontalières effectuées par le secteur privé et qui ont pour objectif principal la promotion du développement économique et de la prospérité des pays et territoires figurant dans la Liste des bénéficiaires de l'APD établie par le CAD, et qui proviennent de fondations ou d'autres ressources propres d'organisations privées, notamment de dotations, donations d'entreprises ou de particuliers (y compris de particuliers très fortunés et autres financements participatifs), héritages, legs, ainsi que de revenus provenant de redevances, d'investissements (y compris titres d'État), de dividendes, de loteries ou d'autres sources comparables. Pour en savoir plus, voir <http://www.oecd.org/fr/developpement/financementpourledeveloppementdurable/normes-financement-developpement/au-dela-apd-philanthropie-privee.htm>.



Extrait de :

## Development Co-operation Report 2020

### Learning from Crises, Building Resilience

Accéder à cette publication :

<https://doi.org/10.1787/f6d42aa5-en>

#### Merci de citer ce chapitre comme suit :

OCDE (2021), « Profils de coopération au développement en un coup d'oeil », dans *Development Co-operation Report 2020 : Learning from Crises, Building Resilience*, Éditions OCDE, Paris.

DOI: <https://doi.org/10.1787/58f4fb04-fr>

Cet ouvrage est publié sous la responsabilité du Secrétaire général de l'OCDE. Les opinions et les arguments exprimés ici ne reflètent pas nécessairement les vues officielles des pays membres de l'OCDE.

Ce document, ainsi que les données et cartes qu'il peut comprendre, sont sans préjudice du statut de tout territoire, de la souveraineté s'exerçant sur ce dernier, du tracé des frontières et limites internationales, et du nom de tout territoire, ville ou région. Des extraits de publications sont susceptibles de faire l'objet d'avertissements supplémentaires, qui sont inclus dans la version complète de la publication, disponible sous le lien fourni à cet effet.

L'utilisation de ce contenu, qu'il soit numérique ou imprimé, est régie par les conditions d'utilisation suivantes :

<http://www.oecd.org/fr/conditionsdutilisation>.